

TS

SPORT E



**DOPO IL KO
IN CHAMPIONS
CON IL BARÇA,
DOMENICA
L'INTER VA
A FIRENZE
DETERMINATA
A VINCERE**


**Conte e i suoi
ritrovano il loro
"habitat" preferito,
il campionato, per
mettersi alle spalle
la delusione europea.
Fiorentina in crisi
e, dunque, battibile**

SEGNO «2»

QUOTA 2,10

SERIE ANTONIO

**OCCHIO AL CALENDARIO DI "TS" NELLE FESTE DI NATALE!
ECCEZIONALMENTE SAREMO IN EDICOLA LUNEDÌ 23 DICEMBRE
E LUNEDÌ 30 DICEMBRE, AGGIORNATISSIMI SU PREMIER E SERIE B!
TUTTE LE ALTRE USCITE SARANNO "REGOLARI", IL MARTEDÌ E IL VENERDÌ**



TS APP, LA REALTÀ AUMENTATA

**DAL
MUOVI UN
DITO**



**INQUADRA
IL QR CODE
E SCARICA
LA NOSTRA APP**

DAL GIORNALE AL QR CODE

SOMMARIO

- Il parere degli esperti** 4
Serie A / Premier League
- Il parere degli esperti** 5
Liga / Serie A / Bundesliga
- Il parere degli esperti** 6
Serie B / Premier League
- Serie A** 7
Zoom
- Serie A** 8
Mini match 16ª giornata
- Serie B** 10
Zoom
- Inghilterra Premier League** 11
Zoom
- Spagna Liga** 12
Zoom
- TS SPORT Inserto centrale Campionati & Classifiche** 13
I tornei d'Europa e del resto del Mondo
- Maracanã** 50
Strategie di "statistica pura"
- Statistiche campionati** 52
I minuti dei gol
- Germania Bundesliga** 53
Zoom
- Francia A, Olanda A, Serie C** 54
Zoom
- Raddoppiamo** 55
I consigli per una resa del 100%
- Sistemi** 55
Giochiamo a correzione d'errore
- Bet Machine** 56
La macchina delle scommesse vincenti
- Scommesse del giorno** 57
Le proposte di gioco per la settimana
- Gioca e Vinci** 58
La sfida tra gli esperti
- Sistemi a correzione** 59
Le nuove proposte della redazione
- Totocalcio** 60
Statistiche
- Palinsesto TV** 61
Giochiamo in diretta
- Il Palinsesto** 62
Tutti gli eventi del weekend



I PARERI DEGLI ESPERTI

Domenica sera l'appuntamento con la copertina

 **PREMIER LEAGUE**
MANCHESTER U. - EVERTON

Una squadra che sembra essersi messa alle spalle la crisi contro una che ha ritrovato la vittoria dopo un periodo buio. La partita di domenica pomeriggio (ore 15) tra il Manchester United e l'Everton si prospetta dunque molto interessante. I "Red Devils" padroni di casa sono imbattuti da ben 5 partite (l'ultima sconfitta è datata 6 novembre: 0-1 sul campo del Bournemouth) e, soprattutto, hanno vinto le ultime due, importantissime.

A PAGINA 4

 **LIGA**
ATHLETIC BILBAO - EIBAR

Derby in vista nel 17° turno della Liga spagnola. E se la cabala vuol dire qualcosa, questa non è "roba" di poco conto per l'Athletic Bilbao. Sarà infatti il 4° derby della stagione e nei precedenti tre il conjunto di Gaizka Garitano ha sempre vinto. Il 30 agosto è stata la Real Sociedad a cadere alla Cattedrale per mano di Williams e Raúl García; il successivo 22 settembre è stato l'Alavés a inchinarsi ancora a Raúl García e a Muniain; infine...

A PAGINA 5

 **BUNDESLIGA**
MAINZ 05 - B. DORTMUND

Quella attuale può ancora essere la stagione del Borussia Dortmund. In un'annata in cui i tradizionali (e quasi imbattibili) rivali del Bayern finiscono a ben 7 lunghezze dal Gladbach capolista, esonerando persino il tecnico Niko Kovac, i gialloneri avevano il diritto/dovere di ergersi a protagonisti del torneo, ma sin qui lo hanno fatto solo a sprazzi e senza continuità, raramente mettendo insieme 2 vittorie di fila (è avvenuto...)

A PAGINA 5

 **PREMIER LEAGUE**
WOLVES - TOTTENHAM

Partimo da un presupposto: il Tottenham non è assolutamente lo stesso rispetto a quello allenato da Pochettino. Mourinho ha compiuto fin'ora un vero miracolo. Da quando è arrivato, solo vittorie tra campionato e Champions, eccezion fatta per la sconfitta di Manchester. Un 2-1 per i Red Devils dove, però, gli Spurs sono usciti a testa alta, meritando forse qualcosa in più di quanto raccolto. Fatta questa premessa...

A PAGINA 6

 **SERIE A**
FIORENTINA - INTER

La Champions è andata, ora l'Inter si può concentrare solo sul campionato. È il "mantra" che viene ripetuto da martedì sera, cercando di trovare il "lato buono" - se così si può dire - dell'eliminazione dei nerazzurri susseguente al ko interno con il Barcellona. La delusione c'è stata, inutile negarlo, ma adesso la capolista della serie A dovrà cercare di tramutarla in "energia positiva" per continuare a lottare per lo scudetto, e...

A PAGINA 4

 **SERIE A**
MILAN - SASSUOLO

Un occhio, nostalgico, al passato ma lo sguardo inevitabilmente rivolto verso il futuro. Nel giorno della festa per i 120 anni di storia del club rossonero, la squadra di Pioli torna in campo con l'intenzione di dare continuità al buon momento fatto registrare nell'ultimo periodo. I rossoneri sono in crescita: 7 punti nelle ultime 3 giornate. Doppia vittoria esterna con Parma e Bologna e decisi passi in avanti sul piano del gioco...

A PAGINA 5

 **SERIE B**
LIVORNO - BENEVENTO

Niente da fare per Roberto Breda: il KO in casa dello Spezia (il terzo nelle ultime 4 gare di serie B) è costato la panchina, che va a Paolo Tramezzani (che ha beneficiato dei rifiuti di Pillon e Castori). Esordio difficilissimo per il neotecnico che, se pur davanti ai suoi nuovi tifosi, se la dovrà vedere con la corazzata Benevento (capolista con larghissimo margine su tutte le altre). Se il Livorno ha perso, l'indici di Inzaghi nell'ultimo turno...

A PAGINA 6

Risso (FIT): «La tassa sulle vincite sopra i 25 euro è come una lapide sul gioco pubblico»

«In questi giorni si rincorrono voci secondo le quali il Governo, per trovare le coperture necessarie a completare la Legge di Stabilità, avrebbe deciso di tassare tutte le vincite sopra i 25 euro. Se il provvedimento fosse confermato, dovremmo probabilmente ricordare questa legge di Bilancio come la legge che ha condannato a morte il gioco pubblico in Italia». È lapidario, Giovanni Risso, Presidente Nazionale della Federazione Italiana Tabaccai che, nel commentare le nuove coperture previste dalla Manovra aggiunge: «Se per trovare alcune centinaia di milioni di euro di copertura si affossano prodotti che valgono 15 miliardi e, con essi, i concessionari e la rete di vendita, è evidente che sulla comprensione del gioco e del settore non siamo nemmeno all'anno zero». «Per far cassa si è disposti a sacrificare le circa 200.000 famiglie che onestamente operano in un settore legale. Non solo - sottolinea Risso - Si aumenta la tassazione sulle slot a livelli insostenibili eppure non si considera che fino a quando non saranno sostituite tutte le schede delle macchine per aggiornare il payout, saranno i punti vendita a doversi sobbarcare le maggiori imposte. Adesso basta. I continui attacchi al gioco legale, la crescita del contrabbando, l'aumento dei costi e della pressione fiscale ed il conseguente calo di redditività hanno ridotto i tabaccai allo stremo. Stanchi di dover finanziare qualsiasi manovra economica - conclude il Presidente Nazionale FIT - siamo pronti a qualsiasi iniziativa per difendere le nostre imprese, i nostri prodotti e i nostri clienti».

TS TOTOGUIDA SPORT SCOMMESSE
Aut. Trib. Roma n°137 del 24/07/2015
Stampato e pubblicato in Roma

PROPRIETARIO
TORO EDIZIONI Srl Uni.

EDITORE
PROSPORT Srl
via Aurelia 424 - 00165 Roma

DIRETTORE RESPONSABILE
Valerio Vecchi

REDAZIONE
redazione@prosporedizioni.it
fax 06.82.00.25.15

PUBBLICITÀ NAZIONALE
PROSPORT Srl
pubblicita@prosporedizioni.it

© 2016 copyright
PROSPORT Srl
Tutti i diritti sono riservati.
Nessuna parte di questo giornale può essere riprodotta con mezzi grafici, meccanici, elettronici o digitali.
Ogni violazione sarà perseguita a norma di legge.

www.totoguidascommesse.it



Tutte le classifiche, le statistiche, i ruolini di marcia, le notizie sui campionati di calcio di tutta Europa e del resto del Mondo nell'inserto CAMPIONATI & CLASSIFICHE al centro del giornale

FOTO
Getty Images International

DISTRIBUTORE ESCLUSIVO
PRESS-DI
Distribuzione Stampa e Multimedia Srl
via B. Savoia 12 - 20122 Milano

I contenuti del **TS TOTOGUIDA SPORT SCOMMESSE** sono di carattere puramente informativo: i consigli di gioco non costituiscono in nessun modo un invito o un incitamento a scommettere.

STAMPA
Litosud Srl
via Aldo Moro 2
20060 Pessano con Bornago (MI)
via Carlo Pesenti 130
00156 Roma

Occhi puntati su... ITALIA, INGHILTERRA

SERIE A

DOMENICA 15 DICEMBRE - ORE 20:45

FIorentina - Inter

di Fabio Santi

RABBIA INTER CONTRO UNA FIORENTINA IN CRISI BELLA LA QUOTA DEL «2»

La Champions è andata, ora l'Inter si può concentrare solo sul campionato.

È il "mantra" che viene ripetuto da martedì sera, cercando di trovare il "lato buono" - se così si può dire - dell'eliminazione dei nerazzurri susseguente al ko interno con il Barcellona. La delusione c'è stata, inutile negarlo, ma adesso la capolista della serie A dovrà cercare di tramutarla in "energia positiva" per continuare a lottare per lo scudetto, e le dichiarazioni di Conte nel post partita andavano proprio in questa direzione. Il navigato tecnico dei milanesi è stato abile nell'elogiare l'impegno comunque profuso dai suoi ragazzi e nel sottolineare l'oggettiva difficoltà di "gestire" tanti impegni, quando si è alle prese - come in questo periodo - con i problemi fisici di non pochi giocatori, soprattutto nel settore di centrocampo. E non c'è dubbio che al-



ROMELU LUKAKU
ATTACCANTE INTER

Nella foto qui a sinistra, il belga saluta e ringrazia, con la faccia triste, il pubblico di San Siro dopo la sconfitta contro il Barcellona di martedì. Serata nella quale ha messo a segno un bel gol, ma in cui se ne è anche mangiati altri a tu per tu con il portiere avversario. A Firenze potrà rifarsi: lui - comunque - in «A» ha già segnato 10 volte.

la lunga, con la rosa attuale, sarebbe stato molto difficile essere competitivi ai massimi livelli su entrambi i fronti. Domenica, la prima opportunità di dimostrare che l'Inter è viva e, in campionato, non ha nessuna intenzione di mollare. La partita sarà in casa della Fiorentina, che non vince dal 2-1 sul campo del Sassuolo del 30 ottobre (e in casa dal giorno 6 dello stesso mese: 1-0 all'Udinese) e che viene

da 4 sconfitte consecutive. Insomma, un'avversaria dal buon potenziale, ma in crisi profonda. Che ha i suoi uomini migliori non al top (Chiesa appena rientrato, Ribery fuori da 2 settimane e ancora in dubbio) e l'allenatore Montella in bilico (confermato, ma a rischio esonero). Un'Inter "normale", per noi, a Firenze vince: il «2» è ben pagato.

VEDI ANCHE A PAGINA 7

PREMIER LEAGUE

DOMENICA 15 DICEMBRE - ORE 15:00

Manchester U. - Everton

di Oscar Benitez

"RED DEVILS" IN FIDUCIA E IN CERCA DEL TERZO SUCCESSO CONSECUTIVO

Una squadra che sembra essersi messa alle spalle la crisi contro una che

ha ritrovato la vittoria dopo un periodo buio. La partita di domenica pomeriggio (ore 15) tra il Manchester United e l'Everton si prospetta dunque molto interessante. I "Red Devils" padroni di casa sono imbattuti da ben 5 partite (l'ultima sconfitta è datata 6 novembre: 0-1 sul campo del Bournemouth) e, soprattutto, hanno vinto le ultime due, importantissime. Nel turno infrasettimanale, il 4 dicembre, si sono imposti per 2-1 a Old Trafford sul Tottenham di Mourinho (che fino a quel momento aveva sempre vinto) e poi, sabato scorso, si sono ripetuti con lo stesso punteggio nel derby contro il Manchester City, che giocava nel proprio stadio ed era tra l'altro dato strafavorito. Con questi 6 punti si sono decisamente rialzate le quotazioni del tecnico



MARCUS RASHFORD
ATTACCANTE MANCHESTER UTD

In questo Manchester United "di transizione" e senza un vero leader in campo, il ventiduenne gioiello di casa (è nato proprio a Manchester) si sta caricando la squadra sulle spalle come se fosse un veterano. Doppietta al Tottenham e 1 gol nel derby: non siamo ancora a metà stagione e ha già eguagliato il suo record di reti (10).

Solskjaer, fino a un paio di settimane fa sull'orlo dell'esonero. Il provvedimento in questione è stato invece preso dall'Everton nei confronti di Marco Silva, all'indomani del derby perso malamente (2-5) contro il Liverpool nella già citata giornata infrasettimanale dei primi di dicembre. In effetti, la mossa ha prodotto, almeno a breve termine, l'effetto sperato, perché con il "traflettatore" Duncan Ferguson

in panchina è arrivato il bel successo interno (3-1) sul Chelsea di sabato scorso. A Old Trafford è però il Man Utd a partire favorito: non solo per il fattore campo, ma per la sua superiore qualità complessiva, testimoniata dalla differenza di 7 punti (e 9 posizioni) in classifica. Il segno «1» che arriva fino a 1,80 è una buona opportunità.

VEDI ANCHE A PAGINA 11

LA COPERTINA

2

CSNAI	Matchpoint	Planetwin	GoldBet	EUROBET	betaland	PLANETWIN	bet365	bwin
2,10	2,10	2,10	2,10	2,10	2,10	2,09	2,05	2,10

PRONOSTICO

LE QUOTE

LA QUOTA DA PROVARE

1

CSNAI	Matchpoint	Planetwin	GoldBet	EUROBET	betaland	PLANETWIN	bet365	bwin
1,80	1,77	1,77	1,78	1,78	1,80	1,80	1,75	1,72

PRONOSTICO

LE QUOTE

Scommesse
in PILLOLE

LORIENT - AUXERRE VENERDÌ 13/12 (ORE 20:00)

Apriamo in Francia la terzina di pillole. Nella Ligue 2 il Lorient è primo in classifica con 36 punti dopo 17 partite grazie anche ai quattro successi ottenuti nelle ultime quattro giornate. Il vantaggio rispetto alle inseguitrici resta minimo e la capolista non può certo permettersi di rallentare. Wissa e compagni non dovrebbero avere troppi problemi in casa contro l'Auxerre, squadra che ha quasi la metà dei punti in classifica. Ottima fis-



SEGNO
1
QUOTA
1,65

Scommesse
in PILLOLE

WYCOMBE - BURTON SABATO 14/12 (ORE 16:00)

Con un bottino di ben 40 punti, dopo 19 giornate il Wycombe è saldamente in testa alla League One inglese. La serie di vittorie è stata interrotta con l'ultimo pareggio, che è comunque da considerare un risultato positivo visto che il punto è arrivato in casa dell'Ipswich Town secondo in classifica. Il mitico Akinfenwa e compagni nella prossima giornata sfidano in casa il Burton squadra non certo all'altezza del Wycombe. Segno «1» alto a 2,35.



SEGNO
1
QUOTA
2,35

Scommesse
in PILLOLE

MIDTJYLLAND - AARHUS DOMENICA 15/12 (ORE 18:00)

Chiudiamo la terzina di pillole con un altro segno «1» e giocando ancora a favore di una squadra che è al comando del proprio campionato. Passiamo quindi in Danimarca, dove il Midtjylland in vista dell'inverno ha messo da parte un vantaggio di ben 7 punti rispetto al Copenhagen. La squadra sta dominando e dovrebbe imporsi anche in casa contro l'Aarhus, che è terzo ma con un ritardo di ben 17 punti rispetto alla capolista. Ricco l'«1» a 1,60.



SEGNO
1
QUOTA
1,60

Occhi puntati su... **SPAGNA, ITALIA, GERMANIA**

LIGA SABATO 14 DICEMBRE - ORE 18:30

ATHLETIC BILBAO - EIBAR
di Niccolò Ducato

PER L'ATHLETIC BILBAO C'È ARIA DI DERBY E PROFUMO DI VITTORIA

Derby in vista nel 17° turno della Liga spagnola. E se la cabala vuol dire qualcosa, questa non è "roba" di poco conto per l'Athletic Bilbao. Sarà infatti il 4° derby della stagione e nei precedenti tre il **conjunto di Gaizka Garitano ha sempre vinto**. Il 30 agosto è stata la Real Sociedad a cadere alla Cattedrale per mano di Williams e Raúl García; il successivo 22 settembre è stato l'Alavés a inchinarsi ancora a Raúl García e a Muniain; infine, il 24 novembre è arrivato anche il successo sull'Osasuna con i gol di Williams e Kodro intermezzati dal momentaneo pari di Avila. Un ruolino perfetto per i bilbaínos, quindi, **che fa da contraltare a quello mediocre dell'Eibar** che contro gli stessi avversari ha ottenuto un laconico 0-0 con l'Osasuna, perdendo poi con Alavés (2-1 a Ipurua) e Real Sociedad (1-4 all'Anoeta). Il capitolo "confronti tra squadre euskaldunes" si chiude con il ricordo di Athletic-Eibar della pas-



RAÚL GARCÍA
CENTROCAMPISTA ATHL. BILBAO

Squalificato con il Betis, il navarro dovrebbe tornare contro l'Eibar per raggiungere una "marca" storica, ovvero eguagliare il mitico portiere José Ángel Iribar nel numero di presenze nella Liga, 466, con Osasuna, Atl. Madrid e Athletic. Raúl è il bomber stagionale con 5 reti e decise il derby con l'Eibar l'anno scorso con un gol dopo 40 secondi.

sata stagione, quando un gol dopo 40 secondi (il più veloce nella storia del nuovo San Mamés) di García regalò i tre punti ai rojiblancos. Dalla storia all'attualità. L'undici di Garitano è reduce dal ko 2-3 di Siviglia con il Betis ma può vantare un ruolino casalingo di 6 centri in 8 match e soprattutto in classifica è **6° con 26 punti**, gli stessi dell'Atlético del Cholo Simeone, uno in meno dei rivali della Real Sociedad che stazionano in zona Champions. Se la pas-

sa molto peggio l'Eibar, reduce da **4 sconfitte di fila** e precipitato a due punti dal terzultimo posto con la 2ª peggior difesa (28 gol subiti, solo l'Espanyol con 30 ne ha incassati di più). In più Mendilibar dovrà rinunciare al cannoniere (con 4 reti) e assist man **Orellana** e a **Pape Diop** squalificati. La sintesi di passato e presente, dunque, dice Athletic e noi puntiamo sull'«1».

VEDI ANCHE A PAGINA **12**

LA QUOTA REGALATA

1	CSNAI	Matchpoint	betinter	GoldBet	EUROBET	betaland	PLANETWIN	bet365	bwin
PRONOSTICO	1,70	1,70	1,70	1,70	1,70	1,70	1,69	1,66	1,70
	LE QUOTE								

SERIE A DOMENICA 15 DICEMBRE - ORE 15:00

MILAN - SASSUOLO
di Federico Mosca

LA RINCORSA ALL'EUROPA NEL GIORNO DELLA FESTA: COMBO «1X+GOAL» A 1,90

Un occhio, nostalgico, al passato ma lo sguardo inevitabilmente rivolto verso il futuro. Nel giorno della festa per i 120 anni di storia del club rossonero, la squadra di Pioli torna in campo con l'intenzione di dare continuità al buon momento fatto registrare nell'ultimo periodo. I **rossoneri sono in crescita: 7 punti nelle ultime 3 giornate**. Doppia vittoria esterna con Parma e Bologna e decisi passi in avanti sul piano del gioco. La zona Europa resta distante e quindi non sono ammessi passi falsi: **8 punti di ritardo dal sesto posto**, uno in meno del Napoli altra grande esclusa delle zone alte e 5 sopra il Sassuolo prossimo avversario dei rossoneri. Il rientro tra i titolari di Bonaventura ha aggiunto imprevedibilità alla fase d'attacco e la crescita sugli esterni di Theo e Conti permette varie soluzioni al tecnico. Forse l'unica nota do-



ROBERTO DE ZERBI
ALLENATORE SASSUOLO

"Il Sassuolo gioca a viso aperto contro tutte, De Zerbi è uno degli allenatori più coraggiosi della Serie A". L'investitura arriva da un mito rossonero come Sacchi che certifica la crescita del tecnico neroverde cresciuto nelle giovanili rossonere senza aver mai esordito con il Milan. Sarà una sfida tra doppi ex, anche Pioli è stato sulla panca del Sassuolo.

lente resta il **reparto difensivo che continua a concedere troppo**. 19 gol subiti in 15 partite e domenica arriva il **Sassuolo che è la squadra da «Goal» per eccellenza**. Sono **7 consecutivi** (compresa la sconfitta di Coppa Italia contro il Perugia) per la squadra di De Zerbi. Le ultime due, tanto per far capire che tipo di squadra sia quella neroverde, sono il doppio 2-2 contro Cagliari e Juventus. Per

trovare l'ultima sfida chiusa senza segnare bisogna andare al 25 settembre (Parma-Sassuolo 1-0). **Tanto attacco e poca difesa**: tornato Berardi le soluzioni in avanti non mancano al tecnico. Noi, però, crediamo che il Milan non uscirà sconfitto ma con il rischio di concedere gol. Per questo **consigliamo la combo «1X+Goal»!**

VEDI ANCHE A PAGINA **7**

LA COMBO

1X+GOAL	CSNAI	Matchpoint	betinter	GoldBet	EUROBET	betaland	PLANETWIN	bet365	bwin
PRONOSTICO	1,90	1,85	1,90	1,86	1,90	1,86	1,89	-	1,85
	LE QUOTE								

BUNDESLIGA SABATO 14 DICEMBRE - ORE 15:30

MAINZ 05 - B. DORTMUND
di Cesare Valsania

GIALLONERI GALVANIZZATI DAL PASSAGGIO DEL TURNO IN CHAMPIONS: «2» FISSO


Quella attuale può ancora essere la stagione del **Borussia Dortmund**. In un'annata in cui i tradizionali (e quasi imbattibili) rivali del Bayern finiscono a ben 7 lunghezze dal Gladbach capolista, esonerando persino il tecnico Niko Kovac, i gialloneri avevano il diritto/dovere di

ergersi a protagonisti del torneo, ma sin qui lo hanno fatto solo a sprazzi e senza continuità, **raramente mettendo insieme 2 vittorie di fila** (è avvenuto infatti soltanto a inizio stagione e nelle ultime 2 settimane...). Eppure Reus e compagni hanno per ora solo 2 sconfitte, come il Lipsia che occu-

pa il 2° posto con 4 punti in più: a fare la differenza sono sinora i **pareggi**, tanti - troppi - per una squadra come il Borussia, a partire da quello casalingo (davvero sanguinoso) contro il Paderborn del 22 novembre scorso (3-3 dopo essere stati sotto di 3 gol all'intervallo). Ecco perché nella trasferta di

Mainz la squadra di Lucien Favre, galvanizzata anche dalla qualificazione agli ottavi di Champions a spese dell'Inter, non può accontentarsi di un altro segno «X», e **deve puntare ai 3 punti, d'altronde arrivati in 3 delle ultime 4 trasferte disputate alla Opel Arena** (2-1 lo scorso anno, ad esempio, con gol di Paco Alcácer e Lukasz Piszczek). Lo "05", dal canto suo, **in 6 gare casalinghe ha già incassato 10 gol**, e al cospetto di Marco Reus e Jadon Sancho rischia grosso: **«2» fisso**.

VEDI ANCHE A PAGINA **53**



AXEL WITSEL
CENTROCAMPISTA B. DORTMUND

Il suo infortunio ha quasi dell'incredibile: è caduto in casa, lo scorso weekend dopo il vittorioso match di campionato contro il Fortuna Düsseldorf (5-0), sbattendo pesantemente il viso e procurandosi una grave frattura facciale che ha costretto i medici ad operarlo con urgenza e a ricoverarlo poi in terapia intensiva. Per il centrocampista belga il 2019 e il girone di andata sono finiti in anticipo: tornerà a disposizione di Favre solo con il nuovo anno e dopo la pausa invernale.

LA FISSA BEN PAGATA

2	CSNAI	Matchpoint	betinter	GoldBet	EUROBET	betaland	PLANETWIN	bet365	bwin
PRONOSTICO	1,60	1,62	1,62	1,60	1,62	1,65	1,62	1,60	1,62
	LE QUOTE								

Occhi puntati su... INGHILTERRA, ITALIA

PREMIER LEAGUE

DOMENICA 15 DICEMBRE - ORE 15:00



WOLVES - TOTTENHAM

di Gabri Puma

I WOLVES SONO IN FORMA, MA FIDUCIA AGLI SPURS: COMBO: «X2+OVER 1,5»

Partimo da un presupposto: il Tottenham non è assolutamente lo stesso rispetto a quello allenato da Pochettino. **Mourinho ha compiuto fin'ora un vero miracolo. Da quando è arrivato, solo vittorie tra campionato e Champions**, eccezion fatta per la sconfitta di Manchester. Un 2-1 per i Red Devils dove, però, gli Spurs sono usciti a testa alta, meritando forse qualcosa in più di quanto raccolto. Fatta questa premessa, dobbiamo anche dire che **il Wolverhampton è una squadra da non sottovalutare**, anzi. Il sesto posto - con un solo punto in più del Tottenham - è tutto meritato. Soprattutto se teniamo in considerazione il tragico inizio di stagione con 4 punti in 6 partite. Di fatto, la stagione dei Wolves è cominciata alla settima e scalare così rapidamente la classifica fino al sesto posto, in 9 giornate di cam-



DELE ALLI CENTROCAMPISTA TOTTENHAM

Sicuramente uno dei giocatori simbolo del Tottenham (insieme ad Harry Kane), veste la maglia degli Spurs da 5 stagioni. Ha iniziato la carriera da professionista con il MK Dons, in terza divisione, la squadra della sua città natale. Paragonato a Gerard per caratteristiche tecniche, anche lui è un centrocampista col vizio del gol.

pionato, non è da tutti. **Tutti i bookmaker danno favorito il Tottenham ma con una quota comunque alta** - di poco superiore al raddoppio - che ci lascia perplessi. Ma c'è sempre una soluzione a portata di mano: proviamo la combo «X2+Over1,5». Perché, nonostante la splendida cavalcata, **il Tottenham è più forte del Wolverhampton**. La rosa parla chiaro e la rigenerazione di alcuni giocatori - Dele

Alli su tutti - è piuttosto evidente. Siamo convinti che Mourinho non perderà neanche questa e **ci aspettiamo almeno un paio di gol in 90 minuti più recupero. La quota dell'«X2+Over1,5» paga 1,75 volte la nostra posta**. Non male per niente. Siamo certi che lo Special One ci farà un gran bel regalo. D'altronde è quasi Natale.

VEDI ANCHE A PAGINA 11

SERIE B

SABATO 14 DICEMBRE - ORE 18:00



LIVORNO - BENEVENTO

di Dex

TRAMEZZANI AL POSTO DI BREDA, MA GLI OSPITI NON FANNO SCONTI

Niente da fare per Roberto Breda: il KO in casa dello Spezia (il terzo nelle ultime 4 gare di serie B) è costato la panchina, che va a **Paolo Tramezzani** (che ha beneficiato dei rifiuti di Pillon e Castori). **Esordio difficilissimo per il neotecnico** che, se pur davanti ai suoi nuovi tifosi, se la dovrà vedere con la corazzata **Benevento** (capolista con larghissimo margine su tutte le altre). Se il Livorno ha perso, l'undici di Inzaghi nell'ultimo turno ha invece rifilato una terribile manita al Trapani (tripletta di **Nicolas Viola**), facendo capire alle inseguitrici che il primo posto è praticamente opzionato. Il «2» secco dei campani è bancato ben oltre il raddoppio, certo anche in considerazione del fatto che il cambio allenatore dovrebbe (uso del condizionale obbligatorio) dare una scossa ai padroni di casa, tuttavia la formazione ospite è



NICOLAS VIOLA CENTROCAMPISTA BENEVENTO

Giornata da incominciare per Nicolas Viola, intendiamo quella disputata contro il Trapani nell'ultimo turno: tripletta e pallone a casa. Alla sua quarta stagione con la maglia dei campani, è già a quota 5 (come in tutta la sua passata stagione) e ha tutto il tempo per migliorare il proprio score. A lui la palla insomma.

davvero in un momento straordinario e sembra in continua crescita, sul piano dei risultati e su quello del gioco. E allora, non volendo rischiare un «2» che comunque ci fa gola, proponiamo una bella combo (quota in media a 1,75): **«X2+Over 1,5»**. Del resto l'ultima battuta d'arresto del Benevento risale al 26 ottobre 2019 (per mano del Pescara), poi, da allora, sono arrivati **5 successi e un pareggio in 6 gior-**

nate, con il corredo costante dell'«Over 1,5». Ci sembra insomma una buona combinazione, tra l'altro non pagata male. Il Livorno in casa ne ha vinte 3 e perse 4, la casella pareggi di conseguenza dice ancora 0. Se sarà pari con almeno 2 reti (cosa probabile come visto più su) andremmo in cassa a riscuotere: lo auspichiamo e ci crediamo.

VEDI ANCHE A PAGINA 10

LA COMBO

X2+ OVER 1,5	CSNAI	Matchpoint	bet365	GoldBet	EUROBET	betaland	PLANETWIN	bet365	bwin
PRONOSTICO	1,73	1,65	1,70	1,77	1,70	1,65	1,71	1,70	1,72
	LE QUOTE								

LA COMBO

X2+ OVER 1,5	CSNAI	Matchpoint	bet365	GoldBet	EUROBET	betaland	PLANETWIN	bet365	bwin
PRONOSTICO	1,77	1,65	1,75	1,82	1,75	1,75	1,77	1,76	1,79
	LE QUOTE								

Scommesse
in PILLOLE

STANDARD LIEGI - ANDERLECHT DOMENICA 15/12 (ORE 14:30)

Aprimi questa tris di pillole con la Pro League Belga, perché domenica pomeriggio si gioca Standard Liegi-Anderlecht. Quest'anno gli ospiti sono davvero in difficoltà. Non riescono a riprendersi e sembrano ormai destinati ad un campionato anonimo. Al contrario, i padroni di casa, tra le mura amiche vanno davvero forte. Nesuno come loro con 7 vittorie ed un solo pareggio. Puntiamo tutto sull'ottavo successo casalingo. La quota di 1,90 è ottima.



SEGNO

1


QUOTA

1,90

Scommesse
in PILLOLE

LUCERNA - BASILEA DOMENICA 15/12 (ORE 16:00)

Turno numero 18 per la Super League svizzera, ultimo prima della sosta (si tornerà in campo a fine gennaio 2020). Il Basilea è in lotta per il titolo con lo Young Boys, essendo 2° a un punto dai campioni in carica. I ragazzi di Koller visitano il Lucerna che è impegnato nella lotta per non retrocedere e che è attualmente terzultimo con 15 punti. I padroni di casa sono in crisi nera avendo perso le ultime 6 partite di fila. Un'occasione d'oro per il Basilea con il «2» a 1,75.



SEGNO

2


QUOTA

1,75

Scommesse
in PILLOLE

AL-HILAL - ESPERANCE TUNISI SABATO 14/12 (ORE 15:00)

Con la vittoria ai supplementari dei qatarioti dell'Al-Sadd sull'Hienghène Sport della Nuova Caledonia, è iniziato il Mondiale per club 2019. L'Al-Sadd se la vedrà ora con i messicani di Monterrey nei quarti (chi vince sfida il Liverpool in semifinale); l'altro match dei quarti sarà quello tra i tunisini dell'Espérance, vincitori della Champions africana, e i sauditi dell'Al-Hilal, trionfatori in quella asiatica (a chi passa tocca il Flamengo): «Under» in pole.



SEGNO

UND. 2,5

QUOTA

1,75



ITALIA - Serie A

Problemi in difesa per la Roma: rischiamo il «Goal» della Spal

Il programma della 16ª giornata si apre sabato alle 15 con il match di bassa classifica tra Brescia e Lecce. Curiosità, alle 18, per il **debutto** sulla panchina del Napoli, nel match casalingo contro il Parma, di **Rino Gattuso**. In serata (20,45) il **derby** della Lanterna, con Genoa e Sampdoria preoccupate dalla classifica e dalle **assenze**. Tra i rossoblu mancheranno gli squalificati Agudelo e Pandev, oltre a Zapata e Kuoamé, che staranno fuori a lungo. Nelle file dei blucerchiati potrebbe recuperare Depaoli, nulla da fare invece per gli altri infortunati. Domenica alle 12,30 Verona-Torino e poi, alle 15, Bologna-Atalanta, Milan-Sassuolo e Juventus-Udinese. Con quest'ultima partita **apriamo la nostra terzina**, puntando sul probabilissimo successo dei bianconeri padroni di casa, reduci dal primo ko stagionale per mano della Lazio. Alle 18 Roma-Spal, con i giallorossi strafavoriti. Fonseca, però, in difesa non avrà

lo squalificato **Mancini** e neanche l'infortunato **Smalling**: rischiamo il «Goal» di Petagna (nella foto a sinistra) e compagni. Chiudiamo la terzina con il segno «2» di **Fiorentina-Inter** delle 20,45. Stesso orario, lunedì, per Cagliari-Lazio.



La Redazione consiglia...

JUVENTUS - UDINESE	SEGNO 1	QUOTA 1,25
ROMA - SPAL	GOAL	2,00
FIORENTINA - INTER	2	2,10

Meglio evitare di giocare su...
BRESCIA - LECCE

INDISPONIBILI E SQUALIFICATI

Genoa: gli squalificati Agudelo e Pandev out nel derby con la Samp

Squadra	Giocatori
Atalanta	Illic (?), Zapata <i>Nessuno squalificato</i>
Bologna	Dijks, Krejci (?), Soriano (?) <i>Nessuno squalificato</i>
Brescia	Dessena, Donnarumma (?) <i>Squalificato: Cistana</i>
Cagliari	Birsa, Castro (?), Ceppitelli (?), Cragno, Pavoletti <i>Squalificati: Olsen, Rog</i>
Fiorentina	Ribery (?) <i>Nessuno squalificato</i>
Genoa	Kouamé, Pajac (?), Zapata <i>Squalificati: Agudelo, Pandev</i>
Inter	Barella, Gaigardini (?), Sanchez, Sensi <i>Nessuno squalificato</i>
Juventus	Bentancur (?), Chiellini, Douglas Costa, Khedira <i>Squalificati: Cuadrado, Pjanic</i>
Lazio	Lukaku (?), Patric (?) <i>Nessuno squalificato</i>
Lecce	Mancosu (?), Meccariello (?) <i>Squalificati: Lucioni, Petriccione</i>
Milan	Duarte <i>Nessuno squalificato</i>
Napoli	Ghoulam (?), Malcuit <i>Squalificato: Maksimovic</i>
Parma	Inglese, Karamoh, Kucka <i>Nessuno squalificato</i>
Roma	Cristante, Pastore, Santon, Smalling, Zappacosta <i>Squalificato: Mancini</i>
Sampdoria	Barreto, Bereszynski, Bertolacci, Bonazzoli, Depaoli (?) <i>Nessuno squalificato</i>
Sassuolo	Chiriches, Consigli (?), Defrel, Marlon (?) <i>Nessuno squalificato</i>
Spal	D'Alessandro, Di Francesco, Fares, Reca (?), Sala (?), Strefezza (?) <i>Squalificato: Kurtic</i>
Torino	Belotti (?), De Silvestri, Iago Falque, Lyanco, Parigini (?) <i>Nessuno squalificato</i>
Udinese	Jajalo, Samir, Sema (?) <i>Nessuno squalificato</i>
Verona	Badu, Bessa, Bocchetti (?), Pessina (?), Salcedo <i>Squalificato: Dawidowicz</i>

Giornata n.16

Brescia VS Lecce

PTS	POS	TREND	F	ATTACCO	F	TREND	POS	PTS
10	19	PPPPV	5	12	15	PNVNP	15	15

Giornata n.16

Juventus VS Udinese

PTS	POS	TREND	F	ATTACCO	F	TREND	POS	PTS
36	2	VVVNP	15	5	8	NPPVN	16	15

Giornata n.16

Napoli VS Parma

PTS	POS	TREND	F	ATTACCO	F	TREND	POS	PTS
21	7	NNNPN	9	9	6	VNPPV	8	21

Giornata n.16

Milan VS Sassuolo

PTS	POS	TREND	F	ATTACCO	F	TREND	POS	PTS
20	10	PPNPP	7	8	10	VNPPN	14	15

Giornata n.16

Genoa VS Sampdoria

PTS	POS	TREND	F	ATTACCO	F	TREND	POS	PTS
11	18	NNPVP	8	7	10	NVPPP	17	12

Giornata n.16

Roma VS Spal

PTS	POS	TREND	F	ATTACCO	F	TREND	POS	PTS
29	5	PVVVN	15	1	10	NNPPV	20	9

Giornata n.16

Verona VS Torino

PTS	POS	TREND	F	ATTACCO	F	TREND	POS	PTS
18	11	VPPVP	7	10	7	PVPPV	9	20

Giornata n.16

Fiorentina VS Inter

PTS	POS	TREND	F	ATTACCO	F	TREND	POS	PTS
16	13	PPPPV	8	18	9	VVVVN	1	38

Giornata n.16

Bologna VS Atalanta

PTS	POS	TREND	F	ATTACCO	F	TREND	POS	PTS
16	12	PNVPP	11	19	12	NPPVV	6	28

Giornata n.16

Cagliari VS Lazio

PTS	POS	TREND	F	ATTACCO	F	TREND	POS	PTS
29	4	VVVVN	19	12	12	VVVVV	3	33

SERIE A - 16^a giornata

Testi e statistiche a cura di FOOTBALL DATA

Sabato 14 dicembre, ore 15:00

Brescia - "Mario Rigamonti"



**BRESCIA
LECCE**



Una vittoria a testa tra i due tecnici Corini e Liverani

Sono 20 i precedenti ufficiali al "Rigamonti" tra le due squadre: 8 i successi per i padroni di casa (ultimo 2-1 nella serie B 2018/19), 8 i pareggi (ultimo 2-2 nella serie A 2010/11), 4 le vittorie salentine (ultima 1-0 nella serie A 2004/05).

L'ultima sfida in serie A è datata 27 febbraio 2011, 2-2. Di fronte la squadra che perde di più in serie A 2019/20, 10 volte su 15 il Brescia (come la Spal) e la regina dei pareggi (Lecce a quota 6, come il Napoli).

Così nei confronti diretti in casa del BRESCIA

Vittorie BRESCIA	8
PAREGGI	8
Vittorie LECCE	4

Così tra i due allenatori

Vittorie CORINI	1
PAREGGI	0
Vittorie LIVERANI	1



Le QUOTE								
1	X	2	1PT	XPT	2PT			
2,05	3,80	3,40	2,55	2,25	3,70			
1 CON H	X CON H	2 CON H	1X	X2	12			
3,60	3,50	1,77	1,33	1,79	1,27			
U 1,5	O 1,5	U 2,5	O 2,5	U 3,5	O 3,5			
4,00	1,20	2,10	1,67	1,42	2,60			
GOAL	NO GOAL	SEGNA 1 SI	SEGNA 1 NO	SEGNA 2 SI	SEGNA 2 NO			
1,60	2,25	1,14	4,50	1,29	3,15			
1/1	1/X	1/2	X/1	X/X	X/2	2/1	2/X	2/2
3,15	15,00	33,00	5,50	6,00	8,00	25,00	15,00	5,50

Sabato 14 dicembre, ore 18:00

Napoli - "San Paolo"



**NAPOLI
PARMA**



L'ultimo pareggio al San Paolo risale al dicembre del 2000

Sono 22 i precedenti ufficiali tra le due squadre al San Paolo con bilancio di 12 vittorie del Napoli (ultima 3-0, nella serie A 2018/19), 6 pareggi (ultimo 2-2, nella serie A 2000/01) e 4 successi del Parma (ultimo 1-0, nella serie A 2013/14). Le due squadre non pareggiano a Fuorigrotta dal 23 dicembre 2000 quando, in serie A, chiusero sul 2-2. Nelle successive 9 sfide, il bilancio è stato di 6 successi partenopei e 3 emiliani.

Così nei confronti diretti in casa del NAPOLI

Vittorie NAPOLI	12
PAREGGI	6
Vittorie PARMA	4

Così tra i due allenatori

Vittorie GATTUSO	1
PAREGGI	1
Vittorie D'AVERSA	0



Le QUOTE								
1	X	2	1PT	XPT	2PT			
1,33	5,25	9,00	1,75	2,60	7,00			
1 CON H	X CON H	2 CON H	1X	X2	12			
1,80	3,60	3,30	1,06	3,31	1,15			
U 1,5	O 1,5	U 2,5	O 2,5	U 3,5	O 3,5			
4,75	1,14	2,40	1,52	1,55	2,30			
GOAL	NO GOAL	SEGNA 1 SI	SEGNA 1 NO	SEGNA 2 SI	SEGNA 2 NO			
1,80	1,95	1,02	8,50	1,67	2,00			
1/1	1/X	1/2	X/1	X/X	X/2	2/1	2/X	2/2
1,85	21,00	60,00	4,25	7,50	19,00	23,00	21,00	15,00

Sabato 14 dicembre, ore 20:45

Genova - "Luigi Ferraris"



**GENOA
SAMPDORIA**



Genoa a secco di vittorie negli ultimi 7 derby in casa

I precedenti ufficiali tra le due squadre in casa del Genoa sono 51 con bilancio di 12 affermazioni rossoblù (ultima 2-1, nella serie A 2010/11), 19 pareggi (ultimo 1-1, nella serie A 2018/19) e 20 successi blucerchiati (ultimo 2-0, nella serie A 2017/18). Genoa senza successi nella stracittadina in casa da 7 match, con 2 pareggi e 5 vittorie blucerchiate. Genoa squadra che vince meno partite nella A 2019/20 (2 in 15 turni, come la Spal).

Così nei confronti diretti in casa del GENOA

Vittorie GENOA	12
PAREGGI	19
Vittorie SAMPDORIA	20

Così tra i due allenatori

Non ci sono precedenti tra gli attuali tecnici THIAGO MOTTA e CLAUDIO RANIERI



Le QUOTE								
1	X	2	1PT	XPT	2PT			
2,80	3,20	2,60	3,30	2,05	3,15			
1 CON H	X CON H	2 CON H	1X	X2	12			
1,50	3,75	5,00	1,49	1,43	1,34			
U 1,5	O 1,5	U 2,5	O 2,5	U 3,5	O 3,5			
3,25	1,29	1,75	2,00	1,26	3,40			
GOAL	NO GOAL	SEGNA 1 SI	SEGNA 1 NO	SEGNA 2 SI	SEGNA 2 NO			
1,80	1,95	1,30	3,10	1,26	3,30			
1/1	1/X	1/2	X/1	X/X	X/2	2/1	2/X	2/2
4,50	15,00	30,00	6,75	4,50	6,25	33,00	15,00	4,20

Domenica 15 dicembre, ore 12:30

Verona - "Marcantonio Bentegodi"



**VERONA
TORINO**



Il bilancio è quasi in equilibrio tra le due al Bentegodi

Sono 38 i precedenti ufficiali tra le due squadre al "Bentegodi" con bilancio di 13 successi del Verona (ultimo 2-1, nella serie A 2017/18), 11 pareggi (ultimo 2-2, nella serie A 2015/16) e 14 vittorie del Torino (ultima 3-1, nella serie A 2014/15).

Torino fragile prima della pausa: 7 le reti subite dai granata dal 31' al 45' inclusi recuperi, record nella A 2019/20 dopo 15 turni, come Genoa ed Udinese.

Così nei confronti diretti in casa del VERONA

Vittorie VERONA	13
PAREGGI	11
Vittorie TORINO	14

Così tra i due allenatori

Vittorie JURIC	0
PAREGGI	0
Vittorie MAZZARRI	1



Le QUOTE								
1	X	2	1PT	XPT	2PT			
2,80	3,10	2,70	3,40	2,00	3,30			
1 CON H	X CON H	2 CON H	1X	X2	12			
1,47	3,80	5,25	1,47	1,44	1,37			
U 1,5	O 1,5	U 2,5	O 2,5	U 3,5	O 3,5			
3,00	1,33	1,65	2,15	1,21	3,80			
GOAL	NO GOAL	SEGNA 1 SI	SEGNA 1 NO	SEGNA 2 SI	SEGNA 2 NO			
1,85	1,90	1,30	3,00	1,30	3,00			
1/1	1/X	1/2	X/1	X/X	X/2	2/1	2/X	2/2
4,50	15,00	33,00	6,50	4,25	6,25	33,00	15,00	4,25

Domenica 15 dicembre, ore 15:00

Bologna - "Renato Dall'Ara"



**BOLOGNA
ATALANTA**



Mihajlovic avanti nei precedenti contro Gasperini

Sono 58 i precedenti ufficiali tra le due squadre in Emilia con bilancio di 34 successi del Bologna (ultimo 3-0, nella serie A 2015/16), 14 pareggi (ultimo 2-2, nella serie A 2009/10) e 10 affermazioni dell'Atalanta (ultima 2-1, nella serie A 2018/19). Bologna squadra con più ammonizioni nella A 2019/20 in 15 turni: 49 quelle subite. Atalanta attaccorecord della serie A 2019/20 con 37 reti segnate.

Così nei confronti diretti in casa del BOLOGNA

Vittorie BOLOGNA	34
PAREGGI	14
Vittorie ATALANTA	10

Così tra i due allenatori

Vittorie MIHAJLOVIC	5
PAREGGI	5
Vittorie GASPERINI	4



Le QUOTE								
1	X	2	1PT	XPT	2PT			
3,65	3,80	1,95	3,75	2,30	2,50			
1 CON H	X CON H	2 CON H	1X	X2	12			
1,85	3,50	3,30	1,86	1,28	1,27			
U 1,5	O 1,5	U 2,5	O 2,5	U 3,5	O 3,5			
4,50	1,16	2,30	1,57	1,50	2,35			
GOAL	NO GOAL	SEGNA 1 SI	SEGNA 1 NO	SEGNA 2 SI	SEGNA 2 NO			
1,48	2,52	1,26	3,30	1,10	5,25			
1/1	1/X	1/2	X/1	X/X	X/2	2/1	2/X	2/2
5,75	15,00	24,00	9,00	6,00	5,25	33,00	15,00	2,90

Domenica 15 dicembre, ore 15:00

Torino - "Allianz Stadium"



**JUVENTUS
UDINESE**



Nessuna «X» nelle ultime 19 sfide a Torino tra bianconeri

Sono 47 i precedenti ufficiali tra le due squadre a Torino, con bilancio di 35 vittorie della Juventus (ultima 4-1, nella serie A 2018/19), 5 pareggi (ultimo 1-1, negli spareggi per l'accesso alla coppa Uefa 1998/99) e 7 successi dell'Udinese (ultimo 1-0, nella serie A 2015/16). Pareggio bandito, dunque, nelle ultime 19 sfide a Torino, in cui si sono registrate 15 vittorie juventine e 4 friulane.

Così nei confronti diretti in casa della JUVENTUS

Vittorie JUVENTUS	35
PAREGGI	5
Vittorie UDINESE	7

Così tra i due allenatori

Non ci sono precedenti tra gli attuali tecnici MAURIZIO SARRI e LUCA GOTTI



Le QUOTE								
1	X	2	1PT	XPT	2PT			
1,25	5,75	14,00	1,62	2,60	9,00			
1 CON H	X CON H	2 CON H	1X	X2	12			
1,62	3,75	4,00	1,02	4,07	1,14			
U 1,5	O 1,5	U 2,5	O 2,5	U 3,5	O 3,5			
4,25	1,18	2,15	1,65	1,42	2,60			
GOAL	NO GOAL	SEGNA 1 SI	SEGNA 1 NO	SEGNA 2 SI	SEGNA 2 NO			
2,30	1,57	1,02	8,50	2,10	1,60			
1/1	1/X	1/2	X/1	X/X	X/2	2/1	2/X	2/2
1,70	26,00	75,00	4,00	7,50	26,00	28,00	26,00	23,00

SERIE A - 16ª giornata

Testi e statistiche a cura di FOOTBALL DATA

Domenica 15 dicembre, ore 15:00
Milano - "Giuseppe Meazza"



MILAN
SASSUOLO



Rossoneri sempre in gol a San Siro contro il Sassuolo

Sono 7 i precedenti ufficiali a Milano: in bilancio 5 successi milanesi (l'ultimo per 1-0, nella serie A 2018/19), 1 pareggio (1-1, nella serie A 2017/18) ed 1 vittoria emiliana (2-1, nella serie A 2014/15). Rossoneri sempre a segno nei 7 precedenti, 13 le reti per il Milan. Sassuolo una delle 2 compagini della serie A 2019/20 senza rigori a favore (come l'Udinese) e senza espulsioni subite (come il Parma).



Così nei confronti diretti in casa del MILAN

Vittorie MILAN	5
PAREGGI	1
Vittorie SASSUOLO	1

Così tra i due allenatori

Vittorie PIOLI	1
PAREGGI	1
Vittorie DE ZERBI	0

Le QUOTE								
1	X	2	1PT	XPT	2PT			
1,60	4,00	5,75	2,10	2,30	5,25			
1 CON H	X CON H	2 CON H	1X	X2	12			
2,45	3,40	2,35	1,14	2,35	1,25			
U 1,5	O 1,5	U 2,5	O 2,5	U 3,5	O 3,5			
4,25	1,18	2,20	1,62	1,48	2,45			
GOAL	NO GOAL	SEGNA 1 SI	SEGNA 1 NO	SEGNA 2 SI	SEGNA 2 NO			
1,68	2,10	1,07	6,50	1,44	2,50			
1/1	1/X	1/2	X/1	X/X	X/2	2/1	2/X	2/2
2,35	17,00	45,00	4,50	5,75	13,00	24,00	17,00	9,00

Domenica 15 dicembre, ore 18:00
Roma - Stadio "Olimpico"



ROMA
SPAL



Ottimo bilancio per la Roma in casa contro i ferraresi

Sono 18 i precedenti ufficiali tra le due squadre a Roma, e finora il bilancio è di 10 successi giallorossi (3-1, nella serie A 2017/18), 6 pareggi (l'ultimo 1-1, nella serie A 1967/68) e 2 vittorie degli emiliani (sempre per 2-0, l'ultima nella serie A 2018/19). Roma scatenata nei 15'iniziali di ciascun tempo: 3 le reti giallorosse dal 1' al 15' (come Lazio e Napoli) e 9 dal 46' al 60' (primatista in solitario).



Così nei confronti diretti in casa della ROMA

Vittorie ROMA	10
PAREGGI	6
Vittorie SPAL	2

Così tra i due allenatori

Non ci sono precedenti tra gli attuali tecnici PAULO FONSECA e LEONARDO SEMPLICI

Le QUOTE								
1	X	2	1PT	XPT	2PT			
1,30	5,25	11,00	1,70	2,60	8,00			
1 CON H	X CON H	2 CON H	1X	X2	12			
1,72	3,75	3,50	1,04	3,55	1,16			
U 1,5	O 1,5	U 2,5	O 2,5	U 3,5	O 3,5			
4,50	1,15	2,30	1,57	1,50	2,40			
GOAL	NO GOAL	SEGNA 1 SI	SEGNA 1 NO	SEGNA 2 SI	SEGNA 2 NO			
2,01	1,75	1,02	8,50	1,83	1,83			
1/1	1/X	1/2	X/1	X/X	X/2	2/1	2/X	2/2
1,80	23,00	66,00	4,20	7,50	22,00	25,00	23,00	18,00

Domenica 15 dicembre, ore 20:45
Firenze - "Artemio Franchi"



FIorentINA
INTER



Montella: solo una vittoria in 8 match contro Conte

Sono 87 i precedenti ufficiali tra le due squadre in Toscana con bilancio di 32 successi della Fiorentina (ultimo 5-4, nella serie A 2016/17), 36 pareggi (ultimo 3-3, nella serie A 2018/19) e 19 vittorie dell'Inter (ultima 2-1, nella serie A 2013/14). Nelle ultime 7 sfide a Firenze ben 31 i gol segnati, di cui 19 per i viola, 12 per i nerazzurri. Fiorentina in flessione: i viola hanno vinto una sola volta nelle ultime 8 giornate.



Così nei confronti diretti in casa della FIORENTINA

Vittorie FIORENTINA	32
PAREGGI	36
Vittorie INTER	19

Così tra i due allenatori

Vittorie MONTELLA	1
PAREGGI	3
Vittorie CONTE	4

Le QUOTE								
1	X	2	1PT	XPT	2PT			
3,30	3,50	2,15	3,70	2,20	2,70			
1 CON H	X CON H	2 CON H	1X	X2	12			
1,70	3,50	3,80	1,69	1,33	1,30			
U 1,5	O 1,5	U 2,5	O 2,5	U 3,5	O 3,5			
3,80	1,22	2,00	1,75	1,38	2,80			
GOAL	NO GOAL	SEGNA 1 SI	SEGNA 1 NO	SEGNA 2 SI	SEGNA 2 NO			
1,60	2,25	1,30	3,10	1,17	4,25			
1/1	1/X	1/2	X/1	X/X	X/2	2/1	2/X	2/2
5,25	15,00	27,00	8,00	5,25	5,50	33,00	15,00	3,30

Lunedì 16 dicembre, ore 20:45
Cagliari - "Sardegna Arena"



CAGLIARI
LAZIO



Pessimo score per Maran contro Inzaghi

I precedenti ufficiali tra le due squadre in casa rossoblu sono 38 con bilancio di 14 successi del Cagliari (ultimo 1-0, nella serie A 2012/13), 11 pareggi (ultimo 2-2, nella serie A 2017/18) e 13 vittorie della Lazio (ultima 2-1, nella serie A 2018/19). Cagliari in serie positiva da 13 giornate di campionato: 8 vittorie e 5 pareggi. La Lazio, accanto a Napoli e Roma, è una delle 3 compagini della serie A 2019/20 che segna di più nei 15'iniziali di gara.



Così nei confronti diretti in casa del CAGLIARI

Vittorie CAGLIARI	14
PAREGGI	11
Vittorie LAZIO	13

Così tra i due allenatori

Vittorie MARAN	1
PAREGGI	1
Vittorie S. INZAGHI	4

Le QUOTE								
1	X	2	1PT	XPT	2PT			
3,90	4,00	1,85	4,00	2,35	2,35			
1 CON H	X CON H	2 CON H	1X	X2	12			
1,95	3,40	3,10	1,97	1,26	1,25			
U 1,5	O 1,5	U 2,5	O 2,5	U 3,5	O 3,5			
4,25	1,17	2,30	1,57	1,50	2,35			
GOAL	NO GOAL	SEGNA 1 SI	SEGNA 1 NO	SEGNA 2 SI	SEGNA 2 NO			
1,52	2,40	1,30	3,10	1,10	5,50			
1/1	1/X	1/2	X/1	X/X	X/2	2/1	2/X	2/2
6,25	15,00	23,00	9,00	6,25	5,25	33,00	15,00	2,75



IL TREND DEI DIRETTORI DI GARA DI SERIE A

Arbitro e sezione	Presenze	V Casa	Pareggi	V Fuori	RIG	ESP
ABBATTISTA (Molfetta)	11	3	1	7	3	0
ABISSO (Palermo)	48	27	8	13	19	10
AURELIANO (Bologna)	9	4	2	3	2	4
CALVARESE (Teramo)	128	66	31	31	35	35
CHIFFI (Padova)	31	10	9	12	7	10
DI BELLO (Brindisi)	96	46	23	27	31	32
DOVERI (Roma 1)	151	67	44	40	53	39
FABBRI (Ravenna)	75	37	17	21	23	11
GIACOMELLI (Trieste)	126	64	32	30	42	26
GIUA (Olbia)	10	7	2	1	3	4
GUIDA (Torre Annunziata)	144	62	42	40	46	38
IRRATI (Pistoia)	109	51	31	27	31	31
LA PENNA (Roma)	30	15	7	8	6	5
MANGANIello (Pinerolo)	44	21	9	14	15	12

Arbitro e sezione	Presenze	V Casa	Pareggi	V Fuori	RIG	ESP
MARESCA (Napoli)	60	29	17	14	21	28
MARIANI (Aprilia)	77	40	13	24	30	33
MARINELLI (Tivoli)	5	4	0	1	1	0
MASSA (Imperia)	130	50	41	39	49	23
ORSATO (Schio)	219	92	68	59	51	55
PAIRETTO (Nichelino)	59	29	11	19	24	20
PASQUA (Tivoli)	48	20	13	15	8	7
PICCINI (Forlì)	12	8	1	3	5	0
PRONTERA (Bologna)	1	1	0	0	0	0
ROCCHI (Firenze)	254	105	62	87	124	119
ROS (Pordenone)	3	0	2	1	0	0
SACCHI (Macerata)	7	3	2	2	2	1
VALERI (Roma 2)	184	73	56	55	73	66
VOLPI (Arezzo)	3	0	2	1	0	0

ITALIA - Serie B

Frosinone a caccia di conferme: «1» «Over 2,5» tra l'Ascoli e il Cittadella

La Redazione consiglia...

LIVORNO - BENEVENTO	X2+OVER 1,5	1,75
FROSINONE - PESCARA	1	1,75
ASCOLI - CITTADELLA	OVER 2,5	1,90

Meglio evitare di giocare su...
TRAPANI - PISA

A questo punto del campionato cadetto sembra ormai chiaro che il Benevento stia facendo corsa a sé: 9 punti di vantaggio sulle inseguitrici e primo posto già (quasi) opzionato; ne abbiamo parlato diffusamente nella rubrica a pagina 6, e ci limitiamo a ribadire qui, aprendo così la nostra multipla, la combo «X2+Over 1,5» che paga in media 1,75 volte la posta: il Livorno è ultimo e ha appena cambiato l'allenatore. Proseguiamo con l'«1» del Frosinone sul Pescara. I padroni di casa allenati da Nesta sono in grande crescita e sono entrati di pre-



potenza nella zona playoff dimostrando di potersela giocare fino alla fine. Lo stesso non si può dire degli ospiti che negli ultimi 3 turni hanno balbettato pareggiando due volte (in casa) e perdendo nettamente in trasferta per mano del Perugia. Glissiamo su Trapani-Pisa e chiudiamo con l'«Over 2,5» fra l'Ascoli e il Cittadella (quota molto conveniente). Ascoli affezionato al segno, Cittadella reduce dal 4-3 ai danni della Salernitana.

INDISPONIBILI E SQUALIFICATI

Stangata per Dragomir: 3 giornate di squalifica Chievo senza Garritano

Squadra	Giocatori
Ascoli	Pucino, Piccinocchi, Da Cruz, Andreoni, Rosseti <i>Nessuno squalificato</i>
Benevento	<i>Squalificati:</i> Hetemaj
Chievo	Cavar, Cesar <i>Squalificati:</i> Garritano
Cittadella	Vrioni, De Marchi <i>Nessuno squalificato</i>
Cosenza	Lazaar (?), Kone, Kanoute, Carretta <i>Nessuno squalificato</i>
Cremonese	Deli, Kingsley, Reda, Terranova <i>Squalificati:</i> Mogos (2 turni)
Crotone	Ruggiero, Lopez, Zanellato, Benali <i>Nessuno squalificato</i>
Empoli	Moreo, Gazzola, Romagnoli, Polvani, Antonelli <i>Nessuno squalificato</i>
Frosinone	Rohden <i>Nessuno squalificato</i>
Juve Stabia	Mastalli, Buchel, Troest <i>Nessuno squalificato</i>
Livorno	Brignola, Stoian <i>Nessuno squalificato</i>
Perugia	Angella, Kouan, Gyomber <i>Squalificati:</i> Dragomir (3 turni)
Pescara	Tumminello, Melegoni (?), Balzano, Fiorillo, Chochev, Palmiero, Marfini, Di Grazia <i>Nessuno squalificato</i>
Pisa	Varnier, Meroni, Marconi <i>Nessuno squalificato</i>
Pordenone	<i>Nessuno squalificato</i>
Salernitana	Heurtaux, Morrone (?), Mantovani, Cerci (?) <i>Squalificati:</i> Maistro
Spezia	Galabinov, Mora, Ricci, Bastoni, Acampora <i>Nessuno squalificato</i>
Trapani	Martina, Biabiany, Jakimovski (?), Golfo (?), Silva, Scaglia, Aloj <i>Nessuno squalificato</i>
V. Entella	Crimi, Adorjan <i>Squalificati:</i> De Luca, Eramo
Venezia	Felicioli, Caligara, Marino <i>Nessuno squalificato</i>

Giornata n.16

Chievo VS Juve Stabia

PTS	POS	TREND	F	ATTACCO	F	TREND	POS	PTS
24	4	NPNPV	11	4	11	18	14	

TRN	SQ. OSPITE	RIS	SGN	U 0	G nG	TRN	SQ. DI CASA	RIS	SGN	U 0	G nG
4	PISA	2:2	X	O	G	3	PERUGIA	0:0	X	U	N
6	PORDENONE	1:1	X	O	G	5	CROTONE	2:0	1	U	N
8	ASCOLI	2:0	1	U	N	7	TRAPANI	1:2	2	O	G
10	CROTONE	2:1	1	O	G	9	SPEZIA	2:0	1	U	N
13	V. ENTELLA	2:1	1	O	G	11	LIVORNO	2:1	1	O	G
15	CREMONESE	1:0	1	U	N	14	V. ENTELLA	2:0	1	U	N
16	JUVE STABIA					16	CHIEVO				
18	BENEVENTO					18	CREMONESE				

Giornata n.16

Livorno VS Benevento

PTS	POS	TREND	F	ATTACCO	F	TREND	POS	PTS
11	20	VPPNP	11	7	12	1	34	

TRN	SQ. OSPITE	RIS	SGN	U 0	G nG	TRN	SQ. DI CASA	RIS	SGN	U 0	G nG
4	PORDENONE	2:1	1	O	G	3	SALERNITANA	0:2	2	U	N
6	SALERNITANA	2:3	2	O	G	5	PORDENONE	1:1	X	U	G
7	CHIEVO	3:4	2	O	G	7	SPEZIA	0:1	2	U	N
9	PISA	1:0	1	U	N	9	PESCARA	4:0	1	O	N
11	JUVE STABIA	2:1	1	O	G	12	JUVE STABIA	1:1	X	U	G
13	TRAPANI	1:2	2	O	G	14	VENEZIA	0:2	2	U	N
16	BENEVENTO					16	LIVORNO				
18	PESCARA					18	CHIEVO				

Giornata n.16

Venezia VS Spezia

PTS	POS	TREND	F	ATTACCO	F	TREND	POS	PTS
18	15	NVNP	5	9	10	13	19	

TRN	SQ. OSPITE	RIS	SGN	U 0	G nG	TRN	SQ. DI CASA	RIS	SGN	U 0	G nG
3	CHIEVO	0:2	2	U	N	3	PORDENONE	1:0	1	U	N
6	PISA	1:1	X	O	G	5	ASCOLI	3:0	1	O	N
8	SALERNITANA	1:0	1	U	N	8	PESCARA	1:2	2	O	G
10	PORDENONE	1:2	2	O	G	10	EMPOLI	1:1	X	U	G
12	LIVORNO	1:0	1	U	N	12	PISA	3:2	1	O	G
14	BENEVENTO	0:2	2	U	N	14	COSENZA	1:1	X	U	G
16	SPEZIA					16	VENEZIA				
18	CITTADELLA					18	V. ENTELLA				

Giornata n.16

Cosenza VS Pordenone

PTS	POS	TREND	F	ATTACCO	F	TREND	POS	PTS
14	17	VNPN	7	9	15	2	25	

TRN	SQ. OSPITE	RIS	SGN	U 0	G nG	TRN	SQ. DI CASA	RIS	SGN	U 0	G nG
3	PESCARA	1:2	2	O	G	4	LIVORNO	2:1	1	O	G
5	LIVORNO	1:1	X	U	G	6	CHIEVO	1:1	X	U	G
7	VENEZIA	1:1	X	U	G	8	JUVE STABIA	4:2	1	O	G
9	CHIEVO	1:1	X	U	G	10	VENEZIA	1:2	2	O	G
11	CREMONESE	2:0	1	U	N	12	V. ENTELLA	1:1	X	U	G
14	SPEZIA	1:1	X	U	G	14	PISA	2:0	1	U	N
16	PORDENONE					16	COSENZA				
18	EMPOLI					18	SALERNITANA				

Giornata n.16

Virtus Entella VS Empoli

PTS	POS	TREND	F	ATTACCO	F	TREND	POS	PTS
22	8	PNPVP	7	6	13	11	21	

TRN	SQ. OSPITE	RIS	SGN	U 0	G nG	TRN	SQ. DI CASA	RIS	SGN	U 0	G nG
3	FROSINONE	1:0	1	U	N	3	CROTONE	0:0	X	U	N
5	VENEZIA	0:2	2	U	N	5	PISA	2:3	2	O	G
8	TRAPANI	1:1	X	O	G	7	PORDENONE	2:0	1	U	N
10	COSENZA	1:0	1	U	N	9	TRAPANI	2:2	X	O	G
12	PORDENONE	1:1	X	O	G	11	BENEVENTO	2:0	1	U	N
14	JUVE STABIA	2:0	1	U	N	14	FROSINONE	4:0	1	O	N
16	EMPOLI					16	V. ENTELLA				
18	SPEZIA					18	COSENZA				

Giornata n.16

Cremonese VS Perugia

PTS	POS	TREND	F	ATTACCO	F	TREND	POS	PTS
17	16	VNPNP	5	7	12	6	23	

TRN	SQ. OSPITE	RIS	SGN	U 0	G nG	TRN	SQ. DI CASA	RIS	SGN	U 0	G nG
4	CROTONE	2:1	1	O	G	4	SPEZIA	2:2	X	O	G
6	ASCOLI	1:0	1	U	N	6	EMPOLI	3:0	1	O	N
7	CITTADELLA	0:2	2	U	N	8	BENEVENTO	1:0	1	U	N
9	FROSINONE	1:1	X	U	G	9	SALERNITANA	1:1	X	U	G
12	SALERNITANA	1:0	1	U	N	11	CROTONE	2:3	2	O	G
14	LIVORNO	0:0	X	U	N	13	PORDENONE	3:0	1	O	N
16	PERUGIA					16	CREMONESE				
18	JUVE STABIA					18	TRAPANI				

Giornata n.16

Frosinone VS Pescara

PTS	POS	TREND	F	ATTACCO	F	TREND	POS	PTS
23	5	VPPVP	14	10	12	10	21	

TRN	SQ. OSPITE	RIS	SGN	U 0	G nG	TRN	SQ. DI CASA	RIS	SGN	U 0	G nG
4	VENEZIA	1:1	X	O	G	3	COSENZA	1:2	2	O	G
6	COSENZA	1:1	X	O	G	5	CITTADELLA	2:1	1	O	G
8	LIVORNO	1:0	1	U	N	7	ASCOLI	0:2	2	U	N
10	TRAPANI	3:0	1	O	N	10	JUVE STABIA	2:1	1	O	G
12	CHIEVO	2:0	1	U	N	12	EMPOLI	1:2	2	O	G
14	EMPOLI	4:0	1	O	N	14	PERUGIA	3:1	1	O	G
16	PESCARA					16	FROSINONE				
18	CROTONE					18	LIVORNO				

Giornata n.16

Salernitana VS Crotone

PTS	POS	TREND	F	ATTACCO	F	TREND	POS	PTS
19	14	VPPNP	9	8	8	7	22	

TRN	SQ. OSPITE	RIS	SGN	U 0	G nG	TRN	SQ. DI CASA	RIS	SGN	U 0	G nG
3	BENEVENTO	0:2	2	U	N	4	CREMONESE	2:1	1	O	G
5	CHIEVO	1:1	X	U	G	6	PESCARA	0:3	2	O	N
7	FROSINONE	1:1	X	U	G	8	PISA	1:1	X	U	G
9	PERUGIA	1:1	X	U	G	10	CHIEVO	2:1	1	O	G
11	V. ENTELLA	2:1	1	O	G	13	BENEVENTO	2:0	1	U	N
14	ASCOLI	1:1	X	U	G	15	PORDENONE	1:0	1	U	N
16	CROTONE					16	SALERNITANA				
18	PORDENONE					18	FROSINONE				

Giornata n.16

Ascoli VS Cittadella

PTS	POS	TREND	F	ATTACCO	F	TREND	POS	PTS
21	9	PNPVP	14	7	6	3	25	

TRN	SQ. OSPITE	RIS	SGN	U 0	G nG	TRN	SQ. DI CASA	RIS	SGN	U 0	G nG
3	LIVORNO	2:0	1	U	N	4	EMPOLI	1:0	1	U	N
5	SPEZIA	3:0	1	O	N	6	JUVE STABIA	0:1	2	U	N
7	PESCARA	0:2	2	U	N	7	CREMONESE	0:2	2	U	N
9	V. ENTELLA	2:1	1	O	G	9	PORDENONE	0:0	X	U	N
11	VENEZIA	1:1	X	U	G	12	PERUGIA	0:2	2	U	N
13	COSENZA	3:2	1	O	G	14	CROTONE	1:1	X	U	G
16	CITTADELLA					16	ASCOLI				
18	PISA					18	VENEZIA				

Giornata n.16

Trapani VS Pisa

PTS	POS	TREND	F	ATTACCO	F	TREND	POS	PTS
13	19	PNPVP	6	6	8	12	20	

TRN	SQ. OSPITE	RIS	SGN	U 0	G nG	TRN	SQ. DI CASA	RIS	SGN	U 0	G nG
4	SALERNITANA	0:1	2	U	N	4	CHIEVO	2:2	X	O	G
5	CREMONESE	0:0	X	U	N	6	VENEZIA	1:1	X	U	G
7	JUVE STABIA	1:2	2	O	G	7	PERUGIA	1:0	1	U	N
9	EMPOLI	2:2	X	O	G	9	LIVORNO	1:0	1	U	N
12	COSENZA	2:2	X	O	G	11	PESCARA	3:0	1	O	N



INGHILTERRA - Premier League

Nonostante cambio allenatore e vittoria, Everton spacciato all'Old Trafford

Forse sarà perché ci stiamo avvicinando al Natale, ma la **quota della vittoria del Man. Utd ci sembra un regalo**. D'altronde a Natale siamo tutti più buoni, bookmaker compresi. Anche noi di TS, sotto feste siamo talmente buoni da regalarvi una terzina niente male. Perché, come detto, c'è questo «1» Man. Utd da giocare. **La vittoria contro l'Everton ha una quota di 1,80** e, nonostante esonero e successo contro il Chelsea, sono i Red Devils quelli in forma: la vittoria nel derby parla chiaro. Battere il City - in casa loro poi - non è mai facile. Figuriamoci



per **l'Arsenal che sta vivendo uno dei momenti più bui della propria storia**. Ma visto che si gioca a Londra, proviamo a puntare sulla combo «Goal+Over». Gli uomini di Guardiola hanno probabilmente tirato i remi in barca, ma il City è sempre il City. Ci aspettiamo una partita ricca di gol. Per finire, fiducia ma con riserva a **Mourinho**. In casa del **Wolverhampton** non è facile per nessuno. Cauteliamoci con l'«X2+Over1,5».

La Redazione consiglia...

	SEGNO	QUOTA
ARSENAL - MAN. CITY	GOAL+OVER 2,5	1,65
MAN. UTD - EVERTON	1	1,80
WOLVES - TOTTENHAM	X2+OVER 1,5	1,75

Meglio evitare di giocare su...
CRYSTAL PALACE - BRIGHTON

INDISPONIBILI E SQUALIFICATI

Rudiger ok! Il Chelsea torna a puntare su di lui, Pogba vicino al rientro

Squadra	Giocatori
Arsenal	Bellerin, Dani Ceballos, Holding, Pepe, Tierney, Xhaka <i>Nessuno squalificato</i>
Aston Villa	Davis, Mings, Steer, Targett <i>Nessuno squalificato</i>
Bournemouth	A Smith, Aké, Brooks, Daniels, Kelly (?), King, Stanislas, Surman <i>Nessuno squalificato</i>
Brighton	Connolly, Izquierdo, Solly March <i>Squalificati: Stephens</i>
Burnley	Bardsley, Barnes, Gudmundsson, Long, Taylor, Westwood <i>Nessuno squalificato</i>
Chelsea	Giroud, Loftus-Cheek, Tomori <i>Nessuno squalificato</i>
C. Palace	Meyer, Schlupp, Van Aanholt, Ward <i>Squalificati: Sakho</i>
Everton	André Gomes, Banningime, Coleman, Delph, Digne, Gbamin, Mina, Walcott <i>Nessuno squalificato</i>
Leicester	James <i>Nessuno squalificato</i>
Liverpool	Clyne, Fabinho, Lallana, Lovren, Matip <i>Nessuno squalificato</i>
Man. City	Aguero, Ederson, Laporte, Sane, Silva, Stones <i>Nessuno squalificato</i>
Man. Utd	Bailey, Diogo Dalot, Fosu-Mensah, Lingard Pogba (?), Rojo, Shaw <i>Nessuno squalificato</i>
Newcastle	Clark, Lascelles, Ritchie, Saint-Maximin, Yedlin <i>Nessuno squalificato</i>
Norwich	Drmic, Hanley, Klose <i>Nessuno squalificato</i>
Sheffield Utd	<i>Nessuno squalificato</i>
Southampton	Armstrong <i>Nessuno squalificato</i>
Tottenham	Davies, Lamela, Lloris, Ndombele, Vorm, Winks <i>Nessuno squalificato</i>
Watford	Cleverley, Dawson, Holebas, Janmaat, Prödl, Welbeck <i>Nessuno squalificato</i>
West Ham	Cresswell, Fabianski, Lanzini, Wilshere, Xande Silva, Yarmolenko <i>Nessuno squalificato</i>
Wolves	Gibbs-White <i>Nessuno squalificato</i>

Giornata n.17

Liverpool VS Watford

PTS	POS	TREND	F	ATTACCO	F	TREND	POS	PTS
46	1	VVVVVV	9	24	5	VPPPPN	20	9

Giornata n.17

Southampton VS West Ham

PTS	POS	TREND	F	ATTACCO	F	TREND	POS	PTS
15	18	PNNVVP	23	9	7	PPVPPP	16	16

Giornata n.17

Leicester VS Norwich City

PTS	POS	TREND	F	ATTACCO	F	TREND	POS	PTS
38	2	VVVVVV	4	18	4	PVNNPP	19	11

Giornata n.17

Wolves VS Tottenham

PTS	POS	TREND	F	ATTACCO	F	TREND	POS	PTS
24	6	VNNVNN	10	12	11	VVVVVP	7	23

Giornata n.17

Burnley VS Newcastle Utd

PTS	POS	TREND	F	ATTACCO	F	TREND	POS	PTS
18	13	VVPPPP	13	12	8	VPPNND	11	22

Giornata n.17

Manchester U. VS Everton

PTS	POS	TREND	F	ATTACCO	F	TREND	POS	PTS
24	5	NPNVVV	8	15	8	VPPPPV	14	17

Giornata n.17

Sheffield Utd VS Aston Villa

PTS	POS	TREND	F	ATTACCO	F	TREND	POS	PTS
22	8	NNNPNV	9	9	12	PVNNPP	17	15

Giornata n.17

Arsenal VS Manchester C.

PTS	POS	TREND	F	ATTACCO	F	TREND	POS	PTS
22	9	NPNPNV	12	14	22	VNNVPP	3	32

Giornata n.17

Chelsea VS Bournemouth

PTS	POS	TREND	F	ATTACCO	F	TREND	POS	PTS
29	4	PNNPVP	7	11	9	PPPPPP	15	16

Giornata n.17

Crystal Palace VS Brighton

PTS	POS	TREND	F	ATTACCO	F	TREND	POS	PTS
22	10	PPVVVN	7	6	8	PPPPVN	12	19



SPAGNA - LaLiga

Gol e spettacolo tra Valencia e Real La fissa arriva dal San Mames: «1»

A pari punti verso il Clasico. Ultima tappa per Barça e Real prima del big match in programma mercoledì al Camp Nou. La Champions è sfilata via senza problemi (con tanti big a riposo) e ora entrambe tornano in campo con impegni che possono creare qualche problema. I catalani giocano in casa (sabato ore 16) della Real Sociedad e in trasferta concedono sempre qualcosa: «Over» in vista a 1,50. Domenica sera tocca al Real Madrid al Mestalla contro un Valencia grande protagonista degli ultimi 90 minuti di Champions: vittoria contro l'Ajax e primo posto nel girone. Ci



aspettiamo un minimo di relax per la squadra di Celades: da non sottovalutare la combo «X2+Goal» (quota 2,00) che paga come il semplice segno «2». Terzina che si completa con la probabile vittoria del Bilbao contro un Eibar in crisi e senza diversi titolari a disposizione. Non ci siamo fidati dell'Atlético, con una sola vittoria nelle ultime 8 giornate. Come consigliamo di fare attenzione all'Espanyol, avanti in Europa League ma finito all'ultimo posto nella Liga.

La Redazione consiglia...

REAL SOCIEDAD - BARCELONA	OVER 2,5	1,50
VALENCIA - REAL MADRID	X2+GOAL	2,00
ATHLETIC BILBAO - EIBAR	1	1,70

Meglio evitare di giocare su...
ESPANYOL - REAL BETIS

INDISPONIBILI E SQUALIFICATI

Eibar nei guai in casa dell'Athletic Bilbao: fuori Diop e Orellana

Squadra	Giocatori
Alaves	Pina <i>Squalificati:</i> Laguardia, Wakaso
Ath. Bilbao	Muniain <i>Nessuno squalificato</i>
Atl. Madrid	Vitolo, Diego Costa, Vrsaljko, Savic <i>Nessuno squalificato</i>
Barcelona	Dembélé, Jordi Alba (?) <i>Nessuno squalificato</i>
Betis	Pedraza, William Carvalho, Juanmi, Fekir (?) <i>Squalificato:</i> Guardado
Celta Vigo	Iván Villar, Beauvue, D.Suarez(?) <i>Squalificato:</i> Gabriel Fernández
Eibar	Cote (?) <i>Squalificati:</i> Diop, Orellana
Espanyol	Naldo, Vargas, Víctor Sánchez <i>Nessuno squalificato</i>
Getafe	Markel Bergara, Manojlovic <i>Nessuno squalificato</i>
Granada	Fede Vico, Germán, Neyder Lozano, Montoro, Quini <i>Nessuno squalificato</i>
Leganes	Siovas, Szymanowski, Marc Navarro, Recio <i>Nessuno squalificato</i>
Levante	Óscar Duarte, Melero, Róber Pier, Vezo <i>Squalificati:</i> Eliseo Falcón
Maiorca	Pedraza(?) <i>Nessuno squalificato</i>
Osasuna	Cardona, Nacho Vidal, Rubén Martínez, Kike Barja <i>Squalificato:</i> Oier
R. Sociedad	Illarramendi, Zurutuza <i>Squalificato:</i> Le Normand
Real Madrid	Marcelo, Hazard, James, Lucas Vázquez, Asensio <i>Squalificato:</i> Mendy
Siviglia	Nolito (?) <i>Squalificato:</i> Ocampos
Valencia	Kang in Lee, Guedes, Piccini <i>Nessuno squalificato</i>
Valladolid	Steven Plaza, Javi Sánchez <i>Nessuno squalificato</i>
Villareal	Morlanes, Bruno Soriano, Alberto Moreno <i>Nessuno squalificato</i>

Giornata n.17

Ath. Bilbao VS Eibar

PTS	POS	TREND	F	ATTACCO	F	TREND	POS	PTS
26	6	NVVVP	13	7	13	VPPPP	16	15

TRN.	SQ. OSPITE	RIS	SGN	U	O	G	NG
3	REAL SOCIEDAD	2:0	1	U	N		
5	ALAVES	2:0	1	U	N		
7	VALENCIA	0:1	2	U	N		
9	VALLADOLID	1:1	X	U	G		
11	ESPANYOL	3:0	1	O	N		
13	LEVANTE	2:1	1	O	G		
15	GRANADA	2:0	1	U	N		
17	EIBAR						

Giornata n.17

Celta Vigo VS Maiorca

PTS	POS	TREND	F	ATTACCO	F	TREND	POS	PTS
13	18	PPVNP	4	5	8	PVPPP	17	14

TRN.	SQ. OSPITE	RIS	SGN	U	O	G	NG
2	VALENCIA	1:0	1	U	N		
4	GRANADA	0:2	2	U	N		
6	ESPANYOL	1:1	X	U	G		
8	ATH. BILBAO	1:0	1	U	N		
10	REAL SOCIEDAD	0:1	2	U	N		
12	GETAFE	0:1	2	U	N		
15	VALLADOLID	0:0	X	U	N		
17	MAIORCA						

Giornata n.17

Granada VS Levante

PTS	POS	TREND	F	ATTACCO	F	TREND	POS	PTS
24	9	PPNPP	10	8	16	VPPPP	12	20

TRN.	SQ. OSPITE	RIS	SGN	U	O	G	NG
5	BARCELONA	2:0	1	U	N		
7	LEGANES	1:0	1	U	N		
9	OSASUNA	1:0	1	U	N		
10	SIVIGLIA	1:0	1	U	N		
12	REAL SOCIEDAD	1:2	2	O	G		
14	ATH. MADRID	1:1	X	U	G		
16	ALAVES	3:0	1	O	N		
17	LEVANTE						

Giornata n.17

Valencia VS Real Madrid

PTS	POS	TREND	F	ATTACCO	F	TREND	POS	PTS
26	8	VPPNV	14	12	5	VVVVV	2	34

TRN.	SQ. OSPITE	RIS	SGN	U	O	G	NG
3	MAIORCA	2:0	1	U	N		
5	LEGANES	1:1	X	U	G		
6	GETAFE	3:3	X	O	G		
8	ALAVES	2:1	1	O	G		
11	SIVIGLIA	1:1	X	U	G		
13	GRANADA	2:0	1	U	N		
15	VILLARREAL	2:1	1	O	G		
17	REAL MADRID						

Giornata n.17

Real Sociedad VS Barcellona

PTS	POS	TREND	F	ATTACCO	F	TREND	POS	PTS
27	4	VNPPV	15	11	9	VVVVV	1	34

TRN.	SQ. OSPITE	RIS	SGN	U	O	G	NG
6	ALAVES	3:0	1	O	N		
8	GETAFE	1:2	2	O	G		
9	SIVIGLIA	3:1	1	O	G		
11	LEVANTE	1:2	2	O	G		
13	LEGANES	1:1	X	U	G		
15	EIBAR	4:1	1	O	G		
17	BARCELONA						
19	VILLARREAL						

Giornata n.17

Espanyol VS Betis

PTS	POS	TREND	F	ATTACCO	F	TREND	POS	PTS
9	20	PNNPP	5	6	18	VVVVV	11	22

TRN.	SQ. OSPITE	RIS	SGN	U	O	G	NG
3	GRANADA	0:3	2	O	N		
5	REAL SOCIEDAD	1:3	2	O	G		
7	VALLADOLID	0:2	2	U	N		
9	VILLARREAL	0:1	2	U	N		
12	VALENCIA	1:2	2	O	G		
14	GETAFE	1:1	X	U	G		
15	OSASUNA	2:4	2	O	G		
17	SIVIGLIA						

Giornata n.17

Atletico Madrid VS Osasuna

PTS	POS	TREND	F	ATTACCO	F	TREND	POS	PTS
26	7	VNPPN	10	9	9	VNPPN	10	23

TRN.	SQ. OSPITE	RIS	SGN	U	O	G	NG
3	EIBAR	3:2	1	O	G		
5	CELTA VIGO	0:0	X	U	N		
7	REAL MADRID	0:0	X	U	N		
9	VALENCIA	1:1	X	U	G		
10	ATH. BILBAO	2:0	1	U	N		
13	ESPANYOL	3:1	1	O	G		
15	BARCELONA	0:1	2	U	N		
17	OSASUNA						

Giornata n.17

Alaves VS Leganes

PTS	POS	TREND	F	ATTACCO	F	TREND	POS	PTS
18	15	PPVPP	10	3	13	PNNPP	19	9

TRN.	SQ. OSPITE	RIS	SGN	U	O	G	NG
2	ESPANYOL	0:0	X	U	N		
4	SIVIGLIA	0:1	2	U	N		
7	MAIORCA	2:0	1	U	N		
9	CELTA VIGO	2:0	1	U	N		
11	ATH. MADRID	1:1	X	U	G		
13	VALLADOLID	3:0	1	O	N		
15	REAL MADRID	1:2	2	O	G		
17	LEGANES						

Giornata n.17

Siviglia VS Villarreal

PTS	POS	TREND	F	ATTACCO	F	TREND	POS	PTS
31	3	NVVVN	9	10	13	NPPPN	13	19

TRN.	SQ. OSPITE	RIS	SGN	U	O	G	NG
5	REAL MADRID	0:1	2	U	N		
7	REAL SOCIEDAD	3:2	1	O	G		
9	LEVANTE	1:0	1	U	N		
10	GETAFE	2:0	1	U	N		
15	LEGANES	1:0	1	U	N		
17	VILLARREAL						
19	ATH. BILBAO						

Giornata n.17

Getafe VS Valladolid

PTS	POS	TREND	F	ATTACCO	F	TREND	POS	PTS
27	5	NVVVV	15	7	15	VPPNN	14	19

TRN.	SQ. OSPITE	RIS	SGN	U	O	G	NG
3	ALAVES	1:1	X	U	G		
5	MAIORCA	4:2	1	O	G		
7	BARCELONA	0:2	2	U	N		
9	LEGANES	2:0	1	U	N		
11	GRANADA	3:1	1	O	G		
13	OSASUNA	0:0	X	U	N		
15	LEVANTE	4:0	1	O	N		
17	VALLADOLID						



INQUADRA
IL QR CODE
E SCARICA
LA NOSTRA APP



Foto: Kyle Walker (Man. City) e Sead Kolasinac (Arsenal)

ITALIA SERIE A
16ª GIORNATA
SABATO 14/12
ORE 20:45 (PAG. 14)

**GENOA
SAMPDORIA**

ITALIA SERIE A
16ª GIORNATA
DOMENICA 15/12
ORE 20:45 (PAG. 14)

**FIorentINA
INTER**

INGHILTERRA PREMIER LEAGUE (16ª GIORNATA) - DOMENICA 15/12 - ORE 17:30 (PAG. 24-25)

ARSENAL-MAN. CITY

APIU

GAS & LUCE



**RISPARMIA
SULLA TUA BOLLETTA!**

WWW.APIUGASELUCE.IT

800821646



IN QUESTO NUMERO

ITALIA A	14	OLANDA A · B	38
ITALIA B	15	BELGIO A · B	39
ITALIA C · ITALIA D	16-21	DANIMARCA A · SCOZIA A	40
ITALIA PRIMAVERA · ITALIA FEMMINILE	22	SCOZIA B · L1 · L2	41
INGHILTERRA B · INGHILTERRA L1	23	IRLANDA DEL NORD · GALLES	42
INGHILTERRA A	24-25	SVIZZERA A · B · CROAZIA	43
INGHILTERRA L2 · SPAGNA B	26	AUSTRIA A · REPUBBLICA Ceca	44
PORTOGALLO A · B	27	ROMANIA · UNGHERIA	45
SPAGNA A	28-29	POLONIA A · UCRAINA	46
GERMANIA A	30	BULGARIA · SERBIA · ISRAELE	47
SPECIALE SERIE A D'EUROPA	31-34	GRECIA · TURCHIA	48
GERMANIA B · C	35	PARAGUAY · ECUADOR	49
FRANCIA A	36	PERÙ · AUSTRALIA	49
FRANCIA B · C	37	STATISTICHE · I minuti dei GOL	52

ICE
LONDON

4 - 6 February 2020
ExCeL London, UK

Leap Into The Future.

INTO THE FUTURE
ICE LONDON

Inter, 7 su 7 fuori casa; la Fiorentina viene da 4 ko di fila: diciamo «2»

REGOLAMENTO

38 GIORNATE
Champions League: 1ª, 2ª, 3ª e 4ª ai gironi.
Europa League: 5ª ai gironi, 6ª ai preliminari.
Retrocessioni: 18ª, 19ª e 20ª in Serie B.

A pari punti, contano gli scontri diretti. In caso di ulteriore parità, conta la differenza reti e, in subordine, le reti segnate.

IL PRONOSTICO



Table with betting odds for Cagliari-Lazio, Fiorentina-Inter, and Genoa-Sampdoria.

PER LA QUOTA Bologna - Atalanta 2

Main league classification table with columns for team, points, goals, and trends.

15ª giornata results table.

16ª giornata results table.

Brescia 10 team profile with match history and betting odds.

Lecce 15 team profile with match history and betting odds.

Napoli 21 team profile with match history and betting odds.

Parma 21 team profile with match history and betting odds.

Genoa 11 team profile with match history and betting odds.

Sampdoria 12 team profile with match history and betting odds.

Verona 18 team profile with match history and betting odds.

Torino 20 team profile with match history and betting odds.

Bologna 16 team profile with match history and betting odds.

Atalanta 28 team profile with match history and betting odds.

Juventus 36 team profile with match history and betting odds.

Udinese 15 team profile with match history and betting odds.

Milan 20 team profile with match history and betting odds.

Sassuolo 15 team profile with match history and betting odds.

Roma 29 team profile with match history and betting odds.

Spal 9 team profile with match history and betting odds.

Fiorentina 16 team profile with match history and betting odds.

Inter 38 team profile with match history and betting odds.

Cagliari 29 team profile with match history and betting odds.

Lazio 33 team profile with match history and betting odds.

STATISTICHE «UNDER» table showing under goals for various teams.

STATISTICHE «OVER» table showing over goals for various teams.

STATISTICHE «GOAL» table showing goal statistics for various teams.

STATISTICHE «NO GOAL» table showing no goal statistics for various teams.

Benevento a +23 sul Livorno in crisi nera: il «2» a 2,30 è molto allettante

REGOLAMENTO

38 GIORNATE
 La 1ª e la 2ª sono promosse in Serie A.
 Playoff: la 6ª affronta la 7ª, la 5ª gioca con l'8ª, le vincenti disputano la semifinale con 3ª e 4ª. La vincente è promossa.
 La 18ª, 19ª e 20ª retrocedono, la 16ª e la 17ª giocano il play-out (che non si disputa se tra loro c'è un distacco superiore ai 4 punti). A parità di punti, verranno considerati i criteri:
 1 - Scontri diretti;
 2 - Differenza reti;
 3 - Reti fatte.

IL PRONOSTICO



Venezia - Spezia	Under 2,5	1,60
Frosinone - Pescara	1	1,75
Cosenza - Pordenone	Under 2,5	1,65

PER LA QUOTA Livorno - Benevento **2**

Classifica	PUNTI	GLOBALI					IN CASA					FUORI CASA					TREND
		G	V	N	P	F	S	V	N	P	F	S	V	N	P	F	
1 BENEVENTO	34	15	10	4	1	25	8	7	1	0	18	2	3	3	1	7	6
2 PORDENONE	25	15	7	4	4	22	17	6	2	0	13	2	1	2	4	9	15
3 CITTADELLA	25	15	7	4	4	18	17	4	2	2	11	11	3	2	2	7	6
4 CHIEVO	24	15	6	6	3	20	16	4	3	0	11	6	2	3	3	9	10
5 FROSINONE	23	15	6	5	4	19	14	5	2	0	14	3	1	3	4	5	11
6 PERUGIA	23	15	6	5	4	19	20	4	3	1	12	8	2	2	3	7	12
7 CROTONE	22	15	6	4	5	22	17	4	3	1	14	8	2	1	4	8	9
8 V. ENTELLA	22	15	6	4	5	16	15	4	2	1	7	4	2	2	4	9	11
9 ASCOLI	21	15	6	3	6	24	20	5	1	1	14	7	1	2	5	10	13
10 PESCARA	21	15	6	3	6	26	23	3	3	2	16	11	3	0	4	10	12
11 EMPOLI	21	15	5	6	4	18	20	4	3	1	12	7	1	3	3	6	13
12 PISA	20	15	5	5	5	20	19	4	2	2	14	10	1	3	3	6	9
13 SPEZIA	19	15	5	4	6	20	19	3	2	3	11	9	2	2	3	9	10
14 SALERNITANA	19	15	5	4	6	18	20	2	4	1	9	8	3	0	5	9	12
15 VENEZIA	18	15	4	6	5	16	18	2	1	4	5	9	2	5	1	11	9
16 CREMONESE	17	15	4	5	6	10	17	3	2	2	5	5	1	3	4	5	12
17 COSENZA	14	15	2	8	5	17	18	1	4	2	7	7	1	4	3	10	11
18 JUVE STABIA	14	15	4	2	9	14	25	3	1	4	10	14	1	1	5	4	11
19 TRAPANI	13	15	3	4	8	15	27	1	3	3	6	8	2	1	5	9	19
20 LIVORNO	11	15	3	2	10	12	21	3	0	4	11	12	0	2	6	1	9

15ª giornata

Perugia - Cosenza	2-2
Pordenone - Crotonese	1-0
Juve Stabia - Frosinone	0-2
Pisa - V. Entella	0-2
Chievo - Cremonese	1-0
Cittadella - Salernitana	4-3
Empoli - Ascoli	2-1
Pescara - Venezia	2-2
Spezia - Livorno	2-0
Benevento - Trapani	5-0

16ª giornata

Chievo - Juve Stabia	13-12
Ascoli - Cittadella	14-12
Frosinone - Pescara	14-12
V. Entella - Empoli	14-12
Venezia - Spezia	14-12
Livorno - Benevento	14-12
Cosenza - Pordenone	15-12
Cremonese - Perugia	15-12
Salernitana - Crotonese	15-12
Trapani - Pisa	16-12

CHIEVO 24

In serie positiva da 1 partita

1-1 = Pordenone	P/F	U/O
4-3 ▲ Livorno	1/2	O
2-0 ▲ Ascoli	1/1	U
1-1 = Cosenza	X/X	U
2-1 ▲ Crotonese	2/1	O
0-0 = Spezia	X/X	U
0-2 ▼ Frosinone	1/1	U
2-1 ▼ V. Entella	1/1	U
0-1 ▼ Trapani	1/1	U
1-0 ▼ Cremonese	X/1	U

COMBO	OVER %
UNDER OVER GOAL NG	0,593
1+ 4 3 1+ 3 4	1,580
X+ 5 1 X+ 5 1	2,533
2+ 1 1 2+ 1 1	3,513

JUVE STABIA 14

In serie negativa da 2 partite

0-1 ▼ Cittadella	P/F	U/O
2-1 ▲ Trapani	1/2	O
4-2 ▲ Pordenone	1/1	O
0-2 ▼ Spezia	1/1	U
2-1 ▲ Pescara	X/1	O
1-2 ▼ Livorno	X/1	O
1-1 = Benevento	1/X	U
2-0 ▲ Salernitana	1/1	U
0-2 ▼ V. Entella	1/1	U
0-2 ▼ Frosinone	2/2	O

COMBO	OVER %
UNDER OVER GOAL NG	0,593
1+ 4 4 1+ 4 4	1,586
X+ 2 0 X+ 1 1	2,580
2+ 3 2 2+ 2 3	3,513

ASCOLI 21

In serie negativa da 2 partite

0-1 ▼ Cremonese	P/F	U/O
0-2 ▼ Pescara	X/2	U
0-2 ▼ Chievo	1/1	U
2-1 ▲ V. Entella	1/1	O
1-1 = Perugia	2/X	U
1-1 = Venezia	X/X	U
1-3 ▼ Crotonese	1/1	O
3-2 ▲ Cosenza	2/1	O
1-1 = Salernitana	1/X	U
1-2 ▼ Empoli	2/1	O

COMBO	OVER %
UNDER OVER GOAL NG	0,5100
1+ 3 7 1+ 6 4	1,593
X+ 3 0 X+ 3 0	2,553
2+ 1 1 2+ 1 1	3,526

CITTADELLA 25

In serie positiva da 7 partite

1-0 ▲ Juve Stabia	P/F	U/O
2-0 ▲ Cremonese	X/2	U
1-3 ▼ Cosenza	1/2	O
0-0 = Pordenone	X/X	U
1-0 ▲ Livorno	X/1	U
0-0 = Frosinone	X/X	U
2-0 ▲ Perugia	2/2	U
1-1 = Pisa	2/X	U
1-1 = Crotonese	X/X	U
4-3 ▲ Salernitana	1/1	O

COMBO	OVER %
UNDER OVER GOAL NG	0,586
1+ 3 3 1+ 3 3	1,566
X+ 4 0 X+ 2 2	2,533
2+ 3 2 2+ 1 4	3,520

FROSINONE 23

In serie positiva da 2 partite

1-1 = Cosenza	P/F	U/O
1-1 = Salernitana	1/X	U
1-0 ▲ Livorno	X/1	U
1-1 = Cremonese	X/X	U
3-0 ▲ Trapani	1/1	O
0-0 = Cittadella	X/X	U
2-0 ▲ Chievo	1/1	U
0-2 ▼ Spezia	1/1	U
4-0 ▲ Empoli	1/1	O
2-0 ▲ Juve Stabia	2/2	O

COMBO	OVER %
UNDER OVER GOAL NG	0,593
1+ 4 5 1+ 2 7	1,580
X+ 5 0 X+ 4 1	2,533
2+ 1 0 2+ 0 1	3,513

PESCARA 21

In serie negativa da 3 partite

0-3 ▼ Crotonese	P/F	U/O
2-0 ▲ Ascoli	X/2	O
1-2 ▼ Spezia	1/2	O
4-0 ▲ Benevento	X/1	O
1-2 ▼ Juve Stabia	X/1	O
3-0 ▲ Pisa	1/1	O
1-1 = Empoli	2/2	O
1-1 = Cremonese	X/X	U
1-3 ▼ Perugia	1/1	O
2-2 = Venezia	1/X	O

COMBO	OVER %
UNDER OVER GOAL NG	0,5100
1+ 0 7 1+ 5 2	1,5100
X+ 2 1 X+ 3 0	2,580
2+ 1 4 2+ 3 2	3,533

V. ENTELLA 22

In serie positiva da 2 partite

1-1 = Benevento	P/F	U/O
1-3 ▼ Crotonese	1/1	O
1-1 = Trapani	1/X	U
1-2 ▼ Ascoli	1/1	O
1-0 ▲ Cosenza	X/1	U
1-2 ▼ Salernitana	X/1	O
1-1 = Pordenone	X/X	U
1-2 ▼ Chievo	1/1	O
2-0 ▲ Juve Stabia	1/1	U
2-0 ▲ Pisa	2/2	O

COMBO	OVER %
UNDER OVER GOAL NG	0,5100
1+ 4 4 1+ 4 4	1,573
X+ 4 0 X+ 4 0	2,526
2+ 3 0 2+ 0 3	3,56

EMPOLI 21

In serie positiva da 1 partita

3-0 ▲ Perugia	P/F	U/O
0-2 ▼ Pordenone	1/1	O
1-1 = Cremonese	1/X	U
2-2 = Trapani	X/X	O
1-1 = Spezia	X/X	U
0-2 ▼ Benevento	1/1	O
1-2 ▼ Pescara	2/2	O
1-1 = Venezia	1/X	U
0-4 ▼ Frosinone	1/1	O
0-1 ▼ Ascoli	2/1	O

COMBO	OVER %
UNDER OVER GOAL NG	0,593
1+ 3 4 1+ 2 5	1,586
X+ 5 1 X+ 5 1	2,546
2+ 0 2 2+ 2 0	3,520

VENEZIA 18

In serie negativa da 3 partite

1-1 = Pisa	P/F	U/O
1-1 = Cosenza	1/X	U
1-0 ▲ Salernitana	1/1	U
2-3 ▼ Crotonese	X/1	O
1-2 ▼ Pordenone	X/2	O
1-1 = Ascoli	X/X	U
1-0 ▲ Livorno	1/1	U
1-1 = Empoli	1/X	U
0-2 ▼ Benevento	2/2	O
2-2 = Pescara	1/X	O

COMBO	OVER %
UNDER OVER GOAL NG	0,5100
1+ 2 1 1+ 1 2	1,580
X+ 5 1 X+ 6 0	2,526
2+ 4 2 2+ 2 4	3,513

SPEZIA 19

In serie positiva da 3 partite

2-4 ▼ Trapani	P/F	U/O
0-1 ▼ Benevento	X/2	O
2-1 ▲ Pescara	1/2	O
2-0 ▲ Juve Stabia	1/1	U
1-1 = Empoli	X/X	U
0-0 = Chievo	X/X	U
2-3 ▼ Pisa	1/1	O
2-0 ▲ Frosinone	1/1	U
1-1 = Cosenza	1/X	U
2-0 ▲ Livorno	1/1	U

COMBO	OVER %
UNDER OVER GOAL NG	0,593
1+ 4 2 1+ 1 5	1,580
X+ 4 0 X+ 3 1	2,546
2+ 1 4 2+ 3 2	3,520

LIVORNO 11

In serie negativa da 4 partite

2-3 ▼ Salernitana	P/F	U/O
3-4 ▼ Chievo	1/2	O
0-1 ▼ Frosinone	X/1	U
1-0 ▲ Pisa	1/1	U
0-1 ▼ Cittadella	X/1	U
2-1 ▲ Juve Stabia	X/1	O
1-1 ▼ Venezia	1/1	U
1-2 ▼ Trapani	2/2	O
0-0 = Cremonese	X/X	U
0-2 ▼ Spezia	1/1	U

COMBO	OVER %
UNDER OVER GOAL NG	0,593
1+ 7 2 1+ 2 7	1,553
X+ 2 0 X+ 1 1	2,533
2+ 1 3 2+ 3 1	3,513

BENEVENTO 34

In serie positiva da 6 partite

1-1 = V. Entella	P/F	U/O
1-0 ▲ Spezia	X/2	U
1-0 ▲ Perugia	1/1	U
0-4 ▼ Pescara	X/1	O
2-0 ▲ Cremonese	X/1	U
2-0 ▲ Empoli	1/1	U
1-1 = Juve Stabia	1/X	U
2-0 ▲ Crotonese	1/1	U
2-0 ▲ Venezia	2/2	O
5-0 ▲ Trapani	1/1	O

COMBO	OVER %
UNDER OVER GOAL NG	0,593
1+ 5 3 1+ 1 7	1,573
X+ 4 0 X+ 3 1	2,520
2+ 3 0 2+ 0 3	3,520

COSENZA 14

In serie negativa da 4 partite

1-1 = Frosinone	P/F	U/O
1-1 = Venezia	1/X	U
3-1 ▲ Cittadella	1/2	O
1-1 = Chievo	X/X	U
0-1 ▼ V. Entella	X/1	U
2-0 ▲ Cremonese	1/1	U
2-2 = Trapani	X/X	O
2-3 ▼ Ascoli	2/1	O
1-1 = Spezia	1/X	U
2-2 = Perugia	1/X	O

COMBO	OVER %
UNDER OVER GOAL NG	0,593
1+ 3 1 1+ 1 3	1,573
X+ 6 2 X+ 7 1	2,533
2+ 1 2 2+ 2 1	3,526

PORDENONE 25

In serie positiva da 1 partita

1-1 = Chievo	P/F	U/O
2-0 ▲ Empoli	1/1	U
2-4 ▼ Juve Stabia	1/1	O
0-0 = Cittadella	X/X	U
2-1 ▲ Venezia	X/2	O
2-1 ▲ Trapani	1/1	O
1-1 = V. Entella	X/X	U
3-0 ▲ Perugia	X/1	O
0-2 ▼ Pisa	1/1	U
1-0 ▼ Crotonese	1/1	O

COMBO	OVER %
UNDER OVER GOAL NG	0,593
1+ 4 6 1+ 4 6	1,580
X+ 4 0 X+ 3 1	2,546
2+ 0 1 2+ 1 0	3,513

CREMONESE 17

In serie negativa da 3 partite

1-0 ▲ Ascoli	P/F	U/O
0-2 ▼ Cittadella	2/2	U
1-1 = Empoli	1/X	U
1-1 = Frosinone	X/X	U
0-2 ▼ Benevento	X/1	U
0-2 ▼ Cosenza	1/1	U
1-0 ▲ Salernitana	X/1	U
1-1 = Pescara	X/X	U
0-0 = Livorno	X/X	U
0-1 ▼ Chievo	X/1	U

COMBO	OVER %
UNDER OVER GOAL NG	0,586
1+ 5 2 1+ 2 5	1,560
X+ 5 0 X+ 3 2	2,520
2+ 2 1 2+ 1 2	3,56

PERUGIA 23

In serie positiva da 2 partite

0-3 ▼ Empoli	P/F	U/O
1-0 ▲ Pisa	1/1	U
0-1 ▼ Benevento	1/1	O
1-1 = Salernitana	X/X	U
1-1 = Ascoli	2/X	U
3-2 ▲ Crotonese	2/2	O
0-2 ▼ Cittadella	2/2	O
0-3 ▼ Pordenone	X/1	O
3-1 ▲ Pescara	1/1	O
2-2 = Cosenza	1/X	O

COMBO	OVER %
UNDER OVER GOAL NG	0,593
1+ 2 5 1+ 3 4	1,573
X+ 3 2 X+ 4 1	2,553
2+ 2	

ITALIA 19ª giornata | SERIE C - Gir. A

Pontedera e Monza hanno due attacchi da oltre 30 reti

IL PRONOSTICO



Novara - Siena Under 2,5 1,50
Pontedera - Monza Goal 1,85

PER LA QUOTA Como - Albinoletfe 1

REGOLAMENTO

38 GIORNATE
La 1ª è promossa direttamente in Serie B.
Dalla 2ª alla 10ª accedono ai playoff.
La 20ª retrocede direttamente in Serie D.
Le classificate al 16° e al 19° posto giocano il playoff (se tra 16ª e 19ª e 17ª e 18ª c'è un distacco superiore agli 8 punti, il playoff non si disputa).
Se due (o più) squadre hanno lo stesso numero di punti, le seguenti regole si terranno conto di: 1. Scontro diretto; 2. Differenza reti; 3. Reti realizzate

Classifica table with columns: PUNTI, GLOBALI (G, V, N, P, F, S), IN CASA (V, N, P, F, S), FUORI CASA (V, N, P, F, S), TREND (ULTIME 6 PARTITE)

18ª giornata and 19ª giornata match results and fixtures

CARRARESE 30 18 PIANESE table with match results

ALESSANDRIA 25 23 PRO VERCELLI table with match results

GIANA ERMINIO 10 21 PRO PATRIA table with match results

NOVARA 29 31 SIENA table with match results

OLBIA 11 22 JUVENTUS B table with match results

RENATE 32 25 AREZZO table with match results

COMO 22 25 ALBINOLEFFE table with match results

GOZZANO 18 15 PERGOLETTESE table with match results

PISTOIESE 22 18 LECCO table with match results

PONTERA 35 45 MONZA table with match results

ITALIA 19ª giornata | SERIE C - Gir. B

Carpi da record ma con la Samb nell'aria c'è profumo di Goal

IL PRONOSTICO



Carpi - Sambenedettese Goal 1,90
Feralpisalò - Vis Pesaro 1 1,80

PER LA QUOTA Imolese - Vicenza 2

REGOLAMENTO

38 GIORNATE
La 1ª è promossa direttamente in Serie B.
Dalla 2ª alla 10ª accedono ai playoff.
La 20ª retrocede direttamente in Serie D.
Le classificate al 16° e al 19° posto giocano il playoff (se tra 16ª e 19ª e 17ª e 18ª c'è un distacco superiore agli 8 punti, il playoff non si disputa).
Se due (o più) squadre hanno lo stesso numero di punti, le seguenti regole si terranno conto di: 1. Scontro diretto; 2. Differenza reti; 3. Reti realizzate

Classifica table for Serie C Gir. B with columns: PUNTI, GLOBALI, IN CASA, FUORI CASA, TREND

18ª giornata and 19ª giornata match results and fixtures for Serie C Gir. B

MODENA 26 18 RAVENNA table with match results

ARZIGNANOCH. 16 21 CESENA table with match results

FERALPISALÒ 29 18 VIS PESARO table with match results

GUBBIO 15 18 FERMANA table with match results

RIMINI 12 23 TRIESTINA table with match results

SUDTIROL 35 31 PIACENZA table with match results

CARPI 38 28 SAMBENED. table with match results

FANO 13 24 V. VERONA table with match results

IMOLESE 14 42 VICENZA table with match results

REGGIANA 35 36 PADOVA table with match results

ITALIA 19ª giornata | SERIE C - Gir. C

Catania ko con la Paganese nel recupero: ora deve fare punti!

REGOLAMENTO
38 GIORNATE
La 1ª è promossa direttamente in Serie B.
Dalla 2ª alla 10ª accedono ai playoff.
La 20ª retrocede direttamente in Serie D.

IL PRONOSTICO
Monopoli - Avellino Under 2,5 1,65
Potenza - Paganese 1 1,55
PER LA QUOTA Teramo - Catania X

Classifica table with columns: PUNTI, GLOBALI (G, V, N, P, F, S), IN CASA (PARTITE, RETI), FUORI CASA (PARTITE, RETI), TREND (ULTIME 6 PARTITE)

18ª giornata and 19ª giornata match results and fixtures

CAVESE 21 36 TERNANA
In serie negativa da 2 partite

RENDE 10 12 RIETI
In serie negativa da 3 partite

TERAMO 24 27 CATANIA
In serie negativa da 5 partite

VITERBESE 21 22 V. FRANCAVILLA
In serie negativa da 6 partite

BISCEGLIE 13 25 VIBONESE
In serie negativa da 13 partite

CASERTANA 25 36 BARI
In serie positiva da 1 partita

CATANZARO 26 17 PICERNO
In serie negativa da 3 partite

MONOPOLI 37 23 AVELLINO
In serie positiva da 2 partite

POTENZA 36 24 PAGANESE
In serie negativa da 1 partita

SICULA LEONZIO 11 46 REGGINA
In serie negativa da 5 partite

ITALIA 16ª giornata | SERIE D - Gir. A

Prato, un punto nelle ultime due gare: con il Chieri obiettivo vittoria

REGOLAMENTO
La prima di ogni girone è promossa in Serie C e partecipa alla Poule Scudetto per il titolo di Campione d'Italia di categoria.

IL PRONOSTICO
Prato - Chieri 1
Caronese - Casale Under 2,5
PER LA QUOTA Verbania - U. Sanremo X

Classifica table for Serie D Gir. A with columns: PUNTI, GLOBALI, IN CASA, FUORI CASA, TREND

15ª giornata and 16ª giornata match results and fixtures

SERAVEZZA P. 19 14 LIGORNA
In serie positiva da 2 partite

BRA 16 25 LUCCHESE
In serie positiva da 3 partite

CARONNESE 24 24 CASALE
In serie negativa da 3 partite

FEZZANESE 21 16 GHIVIZZANO B.
In serie negativa da 3 partite

STATISTICHE TOTALI
PARTITE GIOCATE 134
SEGGNI «1» 58

FOSSANO 25 19 SAVONA
In serie positiva da 5 partite

LAVAGNESE 11 21 REAL FORTE Q.
In serie negativa da 4 partite

PRATO 26 23 CHIERI
In serie negativa da 2 partite

VADO 13 18 BORGOSIESIA
In serie negativa da 2 partite

VERBANIA 15 27 U. SANREMO
In serie positiva da 7 partite

ITALIA 18ª giornata | SERIE D - Gir. B

La Pro Sesto è già in fuga: con il Villa Alme 17° è tempo di Combo!

IL PRONOSTICO



Pro Sesto - Ville Alme 1+Over 1,5
F. Caratese - Legnano Goal

PER LA QUOTA Levico - Tritium 2

REGOLAMENTO

La prima di ogni girone è promossa in Serie C e partecipa alla Poule Scudetto per il titolo di Campione d'Italia di categoria.
Playoff - dalla 2ª alla 5ª posizione: le 9 vincitrici, la migliore semifinalista e le 2 finaliste della Coppa Italia Serie D si scontrano tra loro per eventuali altre promozioni.
Le ultime 2 retrocedono direttamente insieme alle 2 perdenti nei playoff disputati tra le squadre dalla sestultima alla terzultima posizione.

Table with columns: Classifica, PUNTI, GLOBALI (PARTITE, RETI), IN CASA (PARTITE, RETI), FUORI CASA (PARTITE, RETI), TREND (ULTIME 6 PARTITE). Lists teams from 1 to 20.

17ª giornata

Table of match results for the 17th round, including teams like Arconatese, Bolzano, Brusaporto, etc.

18ª giornata

Table of match results for the 18th round, including teams like Milano City, Caravaggio, Castellanzese, etc.

Match results for MILANO CITY 10 and CISERANO 22, including scores like Scanzorosciate 1-1, Dro 0-0, etc.

Match results for CARAVAGGIO 17 and BOLZANO 14, including scores like Inveruno 2-0, NibionnOggiono 0-1, etc.

Match results for CASTELLANZESE 14 and NIBIONNOGGIONO 23, including scores like Sondrio 1-1, Bolzano 1-0, etc.

Match results for F. CARATESE 29 and LEGNANO 35, including scores like Pro Sesto 0-0, Seregno 1-1, etc.

Match results for INVERUNO 13 and BRUSAPORTO 25, including scores like Caravaggio 0-2, Arconatese 1-0, etc.

Match results for LEVICO 16 and TRITIUM 28, including scores like Seregno 0-1, Villa Alme 1-1, etc.

Match results for PONTE S. PIETRO 21 and DRO 11, including scores like Levico 2-1, Ciserano 0-0, etc.

Match results for PRO SESTO 40 and VILLA ALME 17, including scores like Inveruno 4-2, Tritium 1-1, etc.

Match results for SCANZOROSCIATE 33 and ARCONATESE 27, including scores like Milano City 1-1, Brusaporto 0-1, etc.

Match results for SONDRIO 25 and SEREGNO 29, including scores like Castellanzese 1-1, Legnano 1-1, etc.

ITALIA 18ª giornata | SERIE D - Gir. C

Ambrosiana e Delta Rovigo sono in forma: la sintesi può essere il Goal

IL PRONOSTICO



Belluno - Montebelluna 1
Ambrosiana - Delta Rovigo Goal

PER LA QUOTA Clodiense - Este X

REGOLAMENTO

La prima di ogni girone è promossa in Serie C e partecipa alla Poule Scudetto per il titolo di Campione d'Italia di categoria.
Playoff - dalla 2ª alla 5ª posizione: le 9 vincitrici, la migliore semifinalista e le 2 finaliste della Coppa Italia Serie D si scontrano tra loro per eventuali altre promozioni.
Le ultime 2 retrocedono direttamente insieme alle 2 perdenti nei playoff disputati tra le squadre dalla sestultima alla terzultima posizione.

Table with columns: Classifica, PUNTI, GLOBALI (PARTITE, RETI), IN CASA (PARTITE, RETI), FUORI CASA (PARTITE, RETI), TREND (ULTIME 6 PARTITE). Lists teams from 1 to 20.

17ª giornata

Table of match results for the 17th round, including teams like Caldiero Terme, Chions, Este, etc.

18ª giornata

Table of match results for the 18th round, including teams like Adriese, Villafraanca, Cjarlins M., etc.

Match results for ADRIESE 28 and VILLAFRANCA 14, including scores like Ambrosiana 1-1, Este 3-3, etc.

Match results for CJARLINS M. 27 and TAMAI 10, including scores like Cartigliano 3-3, Chions 0-2, etc.

Match results for BELLUNO 24 and MONTEBEL. 21, including scores like Luparense S.P. 0-4, Vigasio 3-1, etc.

Match results for CAMPODARSEGO 38 and MESTRE 29, including scores like Clodiense 0-1, Feltre 1-2, etc.

Match results for CARTIGLIANO 31 and CALDIERO TERME 19, including scores like Cjarlins M. 3-3, Delta Rovigo 0-2, etc.

Match results for CLODIENSE 26 and ESTE 22, including scores like Campodarsego 1-0, Villafranca 3-3, etc.

Match results for AMBROSIANA 28 and DELTA ROVIGO 24, including scores like Adriese 1-1, Caldiero Terme 2-0, etc.

Match results for LEGNAGO SALUS 30 and CHIONS 22, including scores like San Luigi 2-1, Tamai 2-0, etc.

Match results for LUPARENSE S.P. 25 and FELTRE 27, including scores like Belluno 4-0, Mestre 2-1, etc.

Match results for SAN LUIGI 6 and VIGASIO 10, including scores like Legnago Salus 1-2, Montebel. 1-3, etc.

Sasso Marconi al top come «X»: per il Calvina scocca l'ora del 1° pari?

IL PRONOSTICO TS SPORT
Lentigione - Franciacorta 1
Mantova - Ciliverghe Over 2,5
PER LA QUOTA Sasso Marconi - Calvina X

REGOLAMENTO

La prima di ogni girone è promossa in Serie C e partecipa alla Poule Scudetto per il titolo di Campione d'Italia di categoria.
Playoff - dalla 2ª alla 5ª posizione: le 9 vincitrici, la migliore semifinalista e le 2 finaliste della Coppa Italia Serie D si scontrano tra loro per eventuali altre promozioni.
Le ultime 2 retrocedono direttamente insieme alle 2 perdenti nei playoff disputati tra le squadre dalla sestultima alla terzultima posizione.

Table with columns: Classifica, PUNTI, GLOBALI (PARTITE, RETI), IN CASA (PARTITE, RETI), FUORI CASA (PARTITE, RETI), TREND (ULTIME 6 PARTITE). Lists teams from Mantova to Savignane.

15ª giornata

Table of match results for the 15th round, including Calvina Sport - Lentigione (1-2) and others.

16ª giornata

Table of match results for the 16th round, including Crema - Alfonsine (15-12) and others.

CREMA 16 14 ALFONSINE
Table showing match results for Crema and Alfonsine.

SASSO MARCONI 16 15 CALVINA SPORT
Table showing match results for Sasso Marconi and Calvina Sport.

FANFULLA 24 15 SAMMAURESE
Table showing match results for Fanfulla and Sammaurese.

FIORENZUOLA 29 12 SAVIGNANESE
Table showing match results for Fiorenzuola and Savignane.

STATISTICHE TOTALI
Table with statistics: PARTITE GIOCATE (135), SEGNI «1» (47), etc.

FORLÌ 24 14 V. CARPANETO
Table showing match results for Forlì and V. Carpaneto.

LENTIGIONE 23 20 FRANCIACORTA
Table showing match results for Lentigione and Franciacorta.

MANTOVA 35 13 CILIVERGHE M.
Table showing match results for Mantova and Ciliverghe M.

MEZZOLARA 27 19 BRENO
Table showing match results for Mezzolara and Breno.

PROGRESSO 20 26 CORREGGESE
Table showing match results for Progreso and Correggese.

Grosseto, 3 centri di fila; San Donato, tre stop di fila in trasferta: ok l'«1»

IL PRONOSTICO TS SPORT
Grosseto - San Donato T. 1
Sangiovanese - Scandicci Goal
PER LA QUOTA Tuttocuoio - Grassina 2

REGOLAMENTO

La prima di ogni girone è promossa in Serie C e partecipa alla Poule Scudetto per il titolo di Campione d'Italia di categoria.
Playoff - dalla 2ª alla 5ª posizione: le 9 vincitrici, la migliore semifinalista e le 2 finaliste della Coppa Italia Serie D si scontrano tra loro per eventuali altre promozioni.
Le ultime 2 retrocedono direttamente insieme alle 2 perdenti nei playoff disputati tra le squadre dalla sestultima alla terzultima posizione.

Table with columns: Classifica, PUNTI, GLOBALI (PARTITE, RETI), IN CASA (PARTITE, RETI), FUORI CASA (PARTITE, RETI), TREND (ULTIME 6 PARTITE). Lists teams from Monterosi FC to Tuttocuoio.

15ª giornata

Table of match results for the 15th round, including Aglianese - Foligno (0-1) and others.

16ª giornata

Table of match results for the 16th round, including Albalunga - Gavorrano (15-12) and others.

ALBALONGA 25 19 GAVORRANO
Table showing match results for Albalunga and Gavorrano.

BASTIA 15 20 FLAMINIA
Table showing match results for Bastia and Flaminia.

FOLIGNO 21 20 MONTEVARCHI
Table showing match results for Foligno and Montevarchi.

GROSSETO 29 16 SAN DONATO T.
Table showing match results for Grosseto and San Donato T.

STATISTICHE TOTALI
Table with statistics: PARTITE GIOCATE (135), SEGNI «1» (63), etc.

MONTEROSI FC 32 16 CANNARA
Table showing match results for Monterosi FC and Cannara.

PONSACCO 14 17 AGLIANESE
Table showing match results for Ponsacco and Aglianese.

SANGIOVAN. 24 28 SCANDICCI
Table showing match results for Sangiovan. and Scandicci.

TRESTINA 20 14 POMEZIA
Table showing match results for Trestina and Pomezia.

TUTTOCUOIO 9 22 GRASSINA
Table showing match results for Tuttocuoio and Grassina.

ITALIA 16ª giornata | SERIE D - Gir. F

San Nicolò, 5 delle ultime 6 vittorie sono arrivate con l'«Under 3,5»

REGOLAMENTO

La prima di ogni girone è promossa in Serie C e partecipa alla Poule Scudetto per il titolo di Campione d'Italia di categoria. Playoff - dalla 2ª alla 5ª posizione: le 9 vincitrici, la migliore semifinalista e le 2 finaliste della Coppa Italia Serie D si scontrano tra loro per eventuali altre promozioni. Le ultime 2 retrocedono direttamente insieme alle 2 perdenti nei playoff disputati tra le squadre dalla sestultima alla terzultima posizione.

IL PRONOSTICO



Matelica - Agnese 1
Jesina - Campobasso Under 2,5

PER LA QUOTA San Nicolò - Sangiustese 1+U 3,5

Classifica table with columns: PUNTI, GLOBALI (G, V, N, P, F, S), IN CASA (V, N, P, F, S), FUORI CASA (V, N, P, F, S), TREND, ULTIME 6 PARTITE

15ª giornata

Match results for 15th round: Agnese - Pineto 3-3, Cattolica - Avezzano 2-0, etc.

16ª giornata

Match results for 16th round: Avezzano - SFF Atletico 15-12, Jesina - Campobasso 15-12, etc.

Match results for Avezzano 13 vs SFF Atletico 17

Match results for Jesina 9 vs Campobasso 25

Match results for Matelica 28 vs Agnese 22

Match results for Pineto 24 vs Giulianova 17

STATISTICHE TOTALI: PARTITE GIOCATE 135, SEGNI «1» 55, etc.

Match results for Porto S. Elpidio 17 vs Montegiorgio 26

Match results for San Nicolò 40 vs Sangiustese 17

Match results for Tolentino 12 vs Chieti 14

Match results for Vastese 22 vs Cattolica 9

Match results for Vastogirardi 21 vs Recanatese 32

ITALIA 16ª giornata | SERIE D - Gir. G

La Turrìs è ancora imbattuta ma con il Trastevere rischia grosso!

REGOLAMENTO

La prima di ogni girone è promossa in Serie C e partecipa alla Poule Scudetto per il titolo di Campione d'Italia di categoria. Playoff - dalla 2ª alla 5ª posizione: le 9 vincitrici, la migliore semifinalista e le 2 finaliste della Coppa Italia Serie D si scontrano tra loro per eventuali altre promozioni. Le ultime 2 retrocedono direttamente insieme alle 2 perdenti nei playoff disputati tra le squadre dalla sestultima alla terzultima posizione.

IL PRONOSTICO



Ostia Mare - Portici 1906 1
Cassino - Tor Sapienza No Goal

PER LA QUOTA Trastevere - Turrìs 1

Classifica table for Serie D Gir. G with columns: PUNTI, GLOBALI, IN CASA, FUORI CASA, TREND, ULTIME 6 PARTITE

15ª giornata

Match results for 15th round: Arzachena - Trastevere 2-1, Portici 1906 - Budoni 2-1, etc.

16ª giornata

Match results for 16th round: Aprilia - S. Torres 15-12, Budoni - Latina 15-12, etc.

Match results for Aprilia 22 vs S. Torres 29

Match results for Budoni 14 vs Latina 23

Match results for Cassino 21 vs Tor Sapienza 12

Match results for Ladispoli 11 vs Arzachena 16

STATISTICHE TOTALI: PARTITE GIOCATE 135, SEGNI «1» 56, etc.

Match results for Lanusei 17 vs Città di Anagni 9

Match results for Latte Dolce 31 vs Muravera 20

Match results for Ostia Mare 31 vs Portici 1906 17

Match results for Trastevere 27 vs Turrìs 35

Match results for Vis Artena 19 vs Nuova Florida 15

ITALIA 16ª giornata | SERIE D - Gir. H

Il Bitonto ha subito solo 4 reti, la Gelbison ne ha segnate appena 9

IL PRONOSTICO

Francavilla - Foggia 2
Gelbison - Bitonto No Goal

PER LA QUOTA Gladiator - Sorrento X

REGOLAMENTO

La prima di ogni girone è promossa in Serie C e partecipa alla Poule Scudetto per il titolo di Campione d'Italia di categoria.
Playoff - dalla 2ª alla 5ª posizione: le 9 vincitrici, la migliore semifinalista e le 2 finaliste della Coppa Italia Serie D si scontrano tra loro per eventuali altre promozioni.
Le ultime 2 retrocedono direttamente insieme alle 2 perdenti nei playoff disputati tra le squadre dalla sestultima alla terzultima posizione.

Classifica table with columns: PUNTI, GLOBALI (G, V, N, P, F, S), IN CASA (V, N, P, F, S), FUORI CASA (V, N, P, F, S), TREND, ULTIME 6 PARTITE

15ª giornata

Match results for 15th round: Bitonto - Fid. Andria 4-0, Brindisi - Agropoli 1-0, Casarano - Città di Fasano 3-2, Foggia - Gelbison 3-0, Nardò - Gladiator 1-1, Sorrento - Altamura 2-0, Taranto - Nocerina 0-1, A. Cerignola - Gravina 2-2, Val d'Agri - Francavilla 2-2

16ª giornata

Match results for 16th round: Agropoli - Nardò 15-12, Altamura - Fid. Andria 15-12, Città di Fasano - Val d'Agri 15-12, Francavilla - Foggia 15-12, Gelbison - Bitonto 15-12, Gladiator - Sorrento 15-12, Gravina - Brindisi 15-12, Nocerina - Casarano 15-12, Taranto - A. Cerignola 15-12

Match results for Agropoli 12, Nardò 12: Francavilla 0-5, Brindisi 2-2, Gravina 0-5, Foggia 0-1, Città di Fasano 2-2, Fid. Andria 1-0, Taranto 0-5, Bitonto 0-3, Nocerina 4-2, Sorrento 0-1, Casarano 1-4, Gelbison 3-0, A. Cerignola 0-1, Altamura 2-2, Brindisi 0-1, Gladiator 1-1

Match results for Altamura 17, Fid. Andria 16: Nocerina 2-1, Val d'Agri 0-1, Casarano 1-2, Città di Fasano 2-3, A. Cerignola 2-1, Nardò 0-1, Val d'Agri 1-2, Gravina 0-1, Brindisi 4-0, Foggia 1-2, Foggia 0-1, Nocerina 5-1, Nardò 2-2, Sorrento 1-1, Sorrento 0-2, Bitonto 0-4

Match results for Città di Fasano 26, Val d'Agri 14: Gladiator 0-1, Fid. Andria 1-0, Fid. Andria 3-2, Sorrento 0-1, Agropoli 2-2, Foggia 0-1, Nocerina 4-4, Altamura 2-1, Gravina 1-0, Bitonto 0-2, A. Cerignola 1-2, Gladiator 0-2, Taranto 2-0, Gelbison 0-0, Casarano 2-3, Francavilla 2-2

Match results for Francavilla 15, Foggia 31: Agropoli 5-0, Casarano 1-1, Nocerina 1-0, Nardò 1-0, Gravina 1-0, Val d'Agri 1-0, A. Cerignola 1-2, Sorrento 0-2, Taranto 0-4, Fid. Andria 2-1, Brindisi 2-1, Altamura 1-0, Casarano 0-1, Bitonto 0-0, Val d'Agri 2-2, Gelbison 3-0

STATISTICHE TOTALI: PARTITE GIOCATE 135, SEGNI «1» 66, SEGNI «X» 29, SEGNI «2» 40, GOL SEGNATI 317, MEDIA GOL / C 1.33, MEDIA GOL / F 1.02, MEDIA GOL / P 2.35, ESITI «UNDER» 55.56%, ESITI «OVER» 44.44%, MEDIA GOL / G 21.13

Match results for Gelbison 18, Bitonto 33: Gravina 0-0, Taranto 3-0, A. Cerignola 1-2, Brindisi 3-0, Taranto 0-1, Casarano 1-0, Brindisi 2-0, Nardò 3-0, Casarano 0-0, Val d'Agri 2-0, Nardò 0-3, Sorrento 1-1, Val d'Agri 0-0, Foggia 0-0, Foggia 0-3, Fid. Andria 4-0

Match results for Gladiator 19, Sorrento 27: Città di Fasano 1-0, A. Cerignola 2-1, Taranto 1-3, Val d'Agri 1-0, Nocerina 0-1, Brindisi 0-0, Casarano 1-2, Foggia 2-0, A. Cerignola 0-3, Nardò 1-0, Val d'Agri 2-0, Bitonto 1-1, Brindisi 1-3, Fid. Andria 1-1, Nardò 1-1, Altamura 2-0

Match results for Gravina 22, Brindisi 21: Gelbison 0-0, Nardò 2-2, Agropoli 5-0, Bitonto 0-3, Francavilla 0-1, Sorrento 0-0, Fid. Andria 1-0, Gelbison 0-2, Città di Fasano 0-1, Altamura 0-4, Taranto 3-0, Francavilla 1-2, Nocerina 2-2, Gladiator 3-1, A. Cerignola 2-2, Agropoli 1-0

Match results for Nocerina 18, Casarano 27: Altamura 1-2, Foggia 1-1, Francavilla 0-1, Altamura 2-1, Gladiator 1-0, Bitonto 0-1, Città di Fasano 4-4, Gladiator 2-1, Agropoli 2-4, Gelbison 0-0, Fid. Andria 1-5, Agropoli 4-1, Gravina 2-2, Francavilla 1-0, Taranto 1-0, Città di Fasano 3-2

Match results for Taranto 24, A. Cerignola 24: Bitonto 0-3, Sorrento 1-2, Gladiator 3-1, Gelbison 2-1, Gelbison 1-0, Altamura 1-2, Agropoli 5-0, Francavilla 2-1, Francavilla 4-0, Gladiator 3-0, Gravina 0-3, Città di Fasano 2-1, Città di Fasano 0-2, Agropoli 1-0, Nocerina 0-1, Gravina 2-2

ITALIA 16ª giornata | SERIE D - Gir. I

C'è aria di crisi a Palermo dopo il ko contro l'Acireale: urge... riscatto

IL PRONOSTICO

Castrovillari - Palermo 2
Marina Ragusa - Biancavilla Under 2,5

PER LA QUOTA Acireale - Giugliano 1/1

REGOLAMENTO

La prima di ogni girone è promossa in Serie C e partecipa alla Poule Scudetto per il titolo di Campione d'Italia di categoria.
Playoff - dalla 2ª alla 5ª posizione: le 9 vincitrici, la migliore semifinalista e le 2 finaliste della Coppa Italia Serie D si scontrano tra loro per eventuali altre promozioni.
Le ultime 2 retrocedono direttamente insieme alle 2 perdenti nei playoff disputati tra le squadre dalla sestultima alla terzultima posizione.

Classifica table for Serie D Gir. I with columns: PUNTI, GLOBALI, IN CASA, FUORI CASA, TREND, ULTIME 6 PARTITE

15ª giornata

Match results for 15th round: Biancavilla - San Tommaso 0-0, Città di Messina - Marina Ragusa 2-1, Cittanovese - Roccella 2-0, Corigliano C. - Castrovillari 2-1, Giugliano - Palmese 1-1, Licata - Marsala 4-2, Nola - Troina 0-1, Palermo - Acireale 1-3, Savoia - Messina 2-1

16ª giornata

Match results for 16th round: Acireale - Giugliano 15-12, Troina - Savoia 15-12, Castrovillari - Palermo 15-12, Cittanovese - Città di Messina 15-12, Marina Ragusa - Biancavilla 15-12, Marsala - Corigliano C. 15-12, Messina - Palmese 15-12, Roccella - Licata 15-12, San Tommaso - Nola 15-12

Match results for Acireale 28, Giugliano 23: Marina Ragusa 1-1, Cittanovese 2-0, Città di Messina 2-2, Biancavilla 1-2, Cittanovese 2-1, Licata 3-1, Biancavilla 1-1, Nola 1-0, Licata 0-1, Corigliano C. 5-1, Nola 1-1, Savoia 0-1, Corigliano C. 2-0, Palermo 0-1, Palermo 3-1, Palmese 1-1

Match results for Troina 27, Savoia 32: Marina Ragusa 1-0, Città di Messina 1-1, Marsala 2-3, Corigliano C. 0-0, Cittanovese 1-0, Biancavilla 0-0, Roccella 1-0, Palermo 1-0, Licata 0-1, Nola 2-0, Città di Messina 0-3, Giugliano 1-0, Biancavilla 3-1, Palmese 2-0, Nola 1-0, Messina 2-1

Match results for Castrovillari 20, Palermo 37: San Tommaso 3-2, Licata 2-1, Roccella 1-1, Nola 1-0, Marina Ragusa 1-1, Corigliano C. 6-0, Città di Messina 2-0, Savoia 0-1, Cittanovese 2-0, Palmese 0-0, Biancavilla 0-0, Messina 1-0, Licata 2-0, Giugliano 1-0, Corigliano C. 1-2, Acireale 1-3

Match results for Cittanovese 22, Città di Messina 26: Giugliano 0-2, Savoia 1-1, Troina 0-1, Acireale 2-2, Acireale 1-2, Messina 3-0, San Tommaso 3-1, Castrovillari 0-2, Castrovillari 0-2, Troina 3-0, Marina Ragusa 3-0, Marsala 2-0, Marsala 3-1, San Tommaso 2-0, Roccella 2-0, Marina Ragusa 2-1

STATISTICHE TOTALI: PARTITE GIOCATE 134, SEGNI «1» 66, SEGNI «X» 31, SEGNI «2» 37, GOL SEGNATI 334, MEDIA GOL / C 1.46, MEDIA GOL / F 1.04, MEDIA GOL / P 2.49, ESITI «UNDER» 57.46%, ESITI «OVER» 42.54%, MEDIA GOL / G 22.27

Match results for Marina Ragusa 12, Biancavilla 23: Acireale 1-1, Nola 3-0, San Tommaso 2-2, Giugliano 2-1, Castrovillari 1-1, Savoia 0-0, Palmese 1-0, Acireale 1-1, Marsala 0-0, Messina 0-2, Cittanovese 0-3, Castrovillari 0-0, Roccella 1-1, Troina 1-3, Città di Messina 1-2, San Tommaso 0-0

Match results for Marsala 15, Corigliano C. 11: Troina 3-2, Nola 2-5, Palmese 2-0, Palmese 2-3, Roccella 1-0, Savoia 0-0, Marina Ragusa 0-0, Palermo 0-6, San Tommaso 1-2, Messina 1-4, Città di Messina 0-2, Giugliano 1-5, Cittanovese 1-3, Acireale 0-2, Licata 2-4, Castrovillari 2-1

Match results for Messina 23, Palmese 8: Roccella 1-0, Corigliano C. 3-2, Licata 0-0, Marsala 0-2, Città di Messina 0-3, Nola 2-2, Corigliano C. 4-1, Marina Ragusa 0-1, Biancavilla 2-0, Palermo 0-0, Palermo 0-1, Roccella 0-0, Nola 1-0, Savoia 0-2, Savoia 1-2, Giugliano 1-1

Match results for Roccella 11, Licata 27: Messina 0-1, Palermo 1-2, Castrovillari 1-1, Messina 0-0, Troina 0-1, Giugliano 1-3, Marsala 0-1, Troina 1-0, San Tommaso 2-0, Acireale 1-0, Palmese 0-0, San Tommaso 4-0, Marina Ragusa 1-1, Castrovillari 0-2, Cittanovese 0-2, Marsala 4-2

Match results for San Tommaso 12, Nola 14: Castrovillari 2-3, Biancavilla 0-3, Marina Ragusa 2-2, Palermo 0-1, Cittanovese 1-3, Palmese 2-2, Roccella 0-2, Giugliano 0-1, Marsala 2-1, Savoia 0-2, Licata 0-4, Acireale 1-1, Città di Messina 0-2, Messina 0-1, Biancavilla 0-0, Troina 0-1

ITALIA 12ª giornata | PRIMAVERA 1

Come in A, anche in Primavera si gioca il derby di Genova: «Under»

REGOLAMENTO

30 GIORNATE
Playoff Scudetto: 1ª e 2ª accedono alle semifinali.

Playoff Scudetto: dalla 3ª alla 6ª accedono ai quarti di finale.

Retrocessione: 15ª e 16ª retrocedono nella serie inferiore, 13ª e 14ª ai playoff.

Se due o più squadre sono a pari punti, contano gli scontri diretti.

IL PRONOSTICO



Inter - Sassuolo 1+Over 1,5
Sampdoria - Genoa Under 2,5

PER LA QUOTA Fiorentina - Cagliari 1

Classifica table with columns: PUNTI, GLOBALI (G, V, N, P, F, S), IN CASA (P, F, S), FUORI CASA (V, N, P, F, S), TREND (ULTIME 6 PARTITE)

11ª giornata and 12ª giornata match results

SAMPDORIA 9, 20 GENOA match results

FIORENTINA 11, 28 CAGLIARI match results

INTER 22, 11 SASSUOLO match results

NAPOLI 9, 10 LAZIO match results

STATISTICHE TOTALI

TORINO 12, 15 EMPOLI match results

BOLOGNA 15, 31 ATALANTA match results

ROMA 19, 17 JUVENTUS match results

CHIEVO 8, 10 PESCARA match results

STATISTICHE I NUMERI della 11ª

ITALIA 10ª giornata | SERIE A DONNE

Juventus-Bari, sulla carta non c'è partita: «1H»

REGOLAMENTO

22 GIORNATE
Champions League Donne: 1ª ai gironi, 2ª ai preliminari.

Retrocessioni: 11ª e 12ª retrocedono nella serie inferiore.

A pari punti, contano gli scontri diretti.

IL PRONOSTICO



Juventus - Bari 1H
Verona - Milan Goal

PER LA QUOTA Empoli - Sassuolo 2

Classifica table for Serie A Donne with columns: PUNTI, GLOBALI, IN CASA, FUORI CASA, TREND

9ª giornata and 10ª giornata match results

JUVENTUS 25, 8 BARI match results

VERONA 11, 17 MILAN match results

EMPOLI 11, 13 SASSUOLO match results

STATISTICHE «UNDER»

STATISTICHE «OVER»

FLORENTIA 13, 2 TAVAGNACCO match results

ROMA 18, 1 OROBICA match results

FIORENTINA 19, 11 INTER match results

STATISTICHE TOTALI

STATISTICHE I NUMERI della 9ª

INGHILTERRA

22ª giornata | CHAMPIONSHIP

Facciamo... Preston a prenderci l'«1»!



IL PRONOSTICO

PER LA QUOTA Birmingham - West Brom. Goal 1,75
Leeds - Cardiff 1+U 3,5
Preston - Luton 1 1,70

Table with 3 columns: Team, Score, Opponent. Rows include Charlton 23, Hull 29, West Brom, Preston, Millwall, Cardiff, Luton, Sheffield W., Middlesbrough, Huddersfield.

REGOLAMENTO

46 GIORNATE
Promozione: 1ª e 2ª promosse direttamente in Premier League.
Playoff: scontri diretti (3ª contro 6ª, 4ª contro 5ª), con gare di andata e ritorno.
Retrocessione: la 22ª, 23ª e 24ª retrocedono in League One.

Classifica

Main league table with columns: PUNTI, GLOBALI, IN CASA, FUORI CASA, TREND. Lists teams from Leeds to Barnsley.

21ª giornata

Match results for the 21st round, including Barnsley - Reading, Birmingham - QPR, Brentford - Cardiff, etc.

22ª giornata

Match results for the 22nd round, including Charlton - Hull, Birmingham - West Brom, Barnsley - QPR, etc.

Table with 3 columns: Team, Score, Opponent. Rows include Birmingham 28, West Brom. 46, Luton, Cardiff, Fulham, Huddersfield, Sheffield W., Millwall, Reading, QPR.

Table with 3 columns: Team, Score, Opponent. Rows include Brentford 33, Fulham 35, QPR, Huddersfield, Wigan, Reading, Blackburn, Luton, Sheffield W., Cardiff.

Table with 3 columns: Team, Score, Opponent. Rows include Bristol City 35, Blackburn 31, Wigan, Barnsley, Nottingham F., West Brom., Huddersfield, Fulham, Millwall.

Table with 3 columns: Team, Score, Opponent. Rows include Derby 26, Millwall 30, Hull, Middlesbrough, Nottingham F., Preston, Fulham, QPR, Blackburn, Sheffield W.

Table with 3 columns: Team, Score, Opponent. Rows include Leeds 46, Cardiff 31, Sheffield W., QPR, Blackburn, Luton, Reading, Middlesbrough, Huddersfield, Hull.

Table with 3 columns: Team, Score, Opponent. Rows include Nottingham F. 34, Sheffield W. 33, Hull, Luton, Derby, Bristol City, QPR, Cardiff, Millwall, Middlesbrough.

Table with 3 columns: Team, Score, Opponent. Rows include Preston 34, Luton 20, Blackburn, Birmingham, Nottingham F., Reading, Swansea, Derby, Leeds, Charlton, West Brom., Brentford, QPR, Wigan, Fulham, Stoke.

Table with 3 columns: Team, Score, Opponent. Rows include Stoke 17, Reading 22, Millwall, QPR, West Brom., Millwall, Luton, Wigan, Brentford, Cardiff, Blackburn, Wigan, Hull, Birmingham, Luton, Barnsley.

Table with 3 columns: Team, Score, Opponent. Rows include Swansea 31, Middlesbrough 21, Cardiff, Fulham, Wigan, Sheffield W., QPR, Hull, Huddersfield, Fulham, Leeds, West Brom., Charlton, Blackburn, Nottingham F.

Table with 3 columns: Team, Score, Opponent. Rows include Wigan 17, Huddersfield 21, Bristol City, Barnsley, Swansea, Brentford, Preston, Stoke, Birmingham, Millwall, Swansea, Reading, Bristol City, Luton, Leeds, West Brom., Charlton.

INGHILTERRA

21ª giornata | LEAGUE 1

Wycombe a +16 sul Burton ma «1» a 2,30



IL PRONOSTICO

PER LA QUOTA Wycombe - Burton 1
Ipswich - Bristol R. 1 1,80
Peterborough - Bolton Goal 1,85

Table with 3 columns: Team, Score, Opponent. Rows include Accrington 19, Portsmouth 28, Rochdale, Doncaster, Ipswich, Gillingham, Peterborough, Wimbledon, Gillingham, Lincoln, Coventry, Bristol R., Rotherham, Oxford, Bolton, Rochdale, Tranmere, Peterborough.

REGOLAMENTO

46 GIORNATE
Promozione: 1ª e 2ª promosse in Championship.
Playoff: scontri diretti (3ª contro 6ª, 4ª contro 5ª), con gare di andata e ritorno.
Retrocessione: la 21ª, 22ª, 23ª e 24ª retrocedono in League Two.

Classifica

Main league table with columns: PUNTI, GLOBALI, IN CASA, FUORI CASA, TREND. Lists teams from Wycombe to Bolton.

20ª giornata

Match results for the 20th round, including Bury - Wycombe, Blackpool - Fleetwood, Bolton - Wimbledon, etc.

21ª giornata

Match results for the 21st round, including Accrington - Portsmouth, Fleetwood - Gillingham, Ipswich - Bristol R., etc.

Table with 3 columns: Team, Score, Opponent. Rows include Fleetwood 29, Gillingham 24, Shrewsbury, Portsmouth, Ipswich, Peterborough, Burton, Shrewsbury, Lincoln, Coventry, Accrington, MK Dons, Rotherham, Bolton, Lincoln, Tranmere, Wimbledon, Gillingham, Shrewsbury, Wimbeldon, Wimbeldon, Wimbeldon, Wimbeldon, Wimbeldon.

Table with 3 columns: Team, Score, Opponent. Rows include Ipswich 36, Bristol R. 31, Fleetwood, Rotherham, Accrington, MK Dons, Rotherham, Doncaster, Southend, Bolton, Rochdale, Blackpool, Rochdale, Wycombe, Shrewsbury, Coventry, Southend, Lincoln, Wimbeldon, Wimbeldon, Wimbeldon, Wimbeldon, Wimbeldon.

Table with 3 columns: Team, Score, Opponent. Rows include Lincoln 21, Tranmere 17, Blackpool, Shrewsbury, Sunderland, Coventry, Peterborough, Southend, Shrewsbury, Sunderland, Portsmouth, MK Dons, Wimbeldon, Wycombe, Gillingham, Southend, Wimbeldon, Wimbeldon, Wimbeldon, Wimbeldon, Wimbeldon.

Table with 3 columns: Team, Score, Opponent. Rows include MK Dons 14, Oxford 30, Bristol R., Gillingham, Coventry, Accrington, Rochdale, Doncaster, Fleetwood, Rotherham, Tranmere, Rochdale, Bolton, Portsmouth, Rotherham, Southend, Doncaster, Shrewsbury, Wimbeldon, Wimbeldon, Wimbeldon, Wimbeldon, Wimbeldon.

Table with 3 columns: Team, Score, Opponent. Rows include Peterborough 32, Bolton 2, Wycombe, Portsmouth, Lincoln, Blackpool, Gillingham, Rochdale, Accrington, Bristol R., Coventry, Fleetwood, Blackpool, MK Dons, Bolton, Wimbeldon, Wimbeldon, Wimbeldon, Wimbeldon, Wimbeldon.

Table with 3 columns: Team, Score, Opponent. Rows include Southend 6, Rotherham 30, Wimbeldon, Blackpool, Tranmere, Oxford, Doncaster, Ipswich, Sunderland, Gillingham, Oxford, Accrington, Burton, MK Dons, Rochdale, Bristol R., Rochdale.

Table with 3 columns: Team, Score, Opponent. Rows include Sunderland 26, Blackpool 32, MK Dons, Bolton, Lincoln, Rotherham, Wycombe, Wimbeldon, Tranmere, Burton, Shrewsbury, Peterborough, Southend, Wimbeldon, Wimbeldon, Wimbeldon, Wimbeldon, Wimbeldon.

Table with 3 columns: Team, Score, Opponent. Rows include Wimbeldon 17, Doncaster 24, Rochdale, Coventry, Southend, Portsmouth, Oxford, Bristol R., Bolton, Rotherham, Southend, Wimbeldon, Wimbeldon, Wimbeldon, Wimbeldon, Wimbeldon.

Table with 3 columns: Team, Score, Opponent. Rows include Wycombe 40, Burton 24, Peterborough, MK Dons, Sunderland, Fleetwood, Blackpool, Wimbeldon, Rotherham, Blackpool, Shrewsbury, Doncaster, Bolton, Wimbeldon, Wimbeldon, Wimbeldon, Wimbeldon, Wimbeldon.

Table with 3 columns: Team, Score, Opponent. Rows include Rochdale 22, Bury -12, Bolton, MK Dons, MK Dons, Accrington, Oxford, Gillingham, Bristol R., Rotherham, Ipswich, Tranmere, Coventry, Doncaster, Portsmouth, Bolton, Rotherham, Portsmouth.

Classifica table with columns for team, points, global stats, home stats, away stats, and trend indicators.

16ª giornata and 17ª giornata match lists with scores and team names.

IL PRONOSTICO section with 'LE BASI' and 'LE ALTRE GARE' predictions, including odds and team names.

LIVERPOOL 46 match record table showing results, goals, and statistics.

WATFORD 9 match record table showing results, goals, and statistics.

REGOLAMENTO section with 38 GIORNATE rules and retrocessioni information.

STATISTICHE «UNDER» table with columns for TOT, CASA, FUORI and various goal ranges.

STATISTICHE «OVER» table with columns for TOT, CASA, FUORI and various goal ranges.

BURNLEY 18 match record table showing results, goals, and statistics.

NEWCASTLE 22 match record table showing results, goals, and statistics.

CHELSEA 29 match record table showing results, goals, and statistics.

BOURNEMOUTH 16 match record table showing results, goals, and statistics.

LEICESTER 38 match record table showing results, goals, and statistics.

NORWICH 11 match record table showing results, goals, and statistics.

SHEFFIELD UTD 22 match record table showing results, goals, and statistics.

ASTON VILLA 15 match record table showing results, goals, and statistics.

SOUTHAMPTON		15	WEST HAM		16
In serie negativa da 1 partita			In serie negativa da 2 partite		
	P/F	UNDER	OVER	GOAL/NG	
0-3	▼ Burnley	X/1	⊕⊕⊕	No Goal	
1-2	▼ Liverpool	2/2	⊕⊕⊕	Goal	
2-0	▲ Brighton	X/2	⊕⊕	No Goal	
1-1	= Man. Utd	2/X	⊕⊕	Goal	
1-0	▲ Sheffield Utd	X/2	⊕	No Goal	
1-3	▼ Bournemouth	2/2	⊕⊕⊕	Goal	
1-2	▼ Tottenham	1/1	⊕⊕	Goal	
1-4	▼ Chelsea	2/2	⊕⊕⊕	Goal	
1-1	= Wolves	X/X	⊕⊕	Goal	
0-9	▼ Leicester	2/2	⊕⊕⊕	No Goal	
1-2	▼ Man. City	2/1	⊕⊕⊕	Goal	
1-2	▼ Everton	2/2	⊕⊕⊕	Goal	
2-2	= Arsenal	X/X	⊕⊕⊕	Goal	
2-1	▲ Watford	2/1	⊕⊕⊕	Goal	
2-1	▲ Norwich	1/1	⊕⊕	Goal	
1-2	▼ Newcastle	X/1	⊕⊕	Goal	
	West Ham				
	Aston Villa				

MAN. UTD		24	EVERTON		17
In serie positiva da 5 partite			In serie positiva da 1 partita		
	P/F	UNDER	OVER	GOAL/NG	
4-0	▲ Chelsea	1/1	⊕⊕⊕	No Goal	
1-1	= Wolves	2/X	⊕⊕	Goal	
1-2	▼ C. Palace	2/2	⊕⊕⊕	Goal	
1-1	= Southampton	2/X	⊕⊕	Goal	
1-0	▲ Leicester	1/1	⊕	No Goal	
0-2	▼ West Ham	1/1	⊕⊕	No Goal	
1-1	= Arsenal	1/X	⊕⊕	Goal	
0-1	▼ Newcastle	X/1	⊕	No Goal	
1-1	= Liverpool	1/X	⊕⊕	Goal	
3-1	▲ Norwich	2/2	⊕⊕⊕	Goal	
0-1	▼ Bournemouth	1/1	⊕	No Goal	
3-1	▲ Brighton	1/1	⊕⊕⊕	Goal	
3-3	= Sheffield Utd	1/X	⊕⊕⊕	Goal	
2-2	= Aston Villa	X/X	⊕⊕⊕	Goal	
2-1	▲ Tottenham	X/1	⊕⊕⊕	Goal	
2-1	▲ Man. City	2/2	⊕⊕⊕	Goal	
	Everton				
	Watford				

WOLVES		24	TOTTENHAM		23
In serie positiva da 11 partite			In serie positiva da 1 partita		
	P/F	UNDER	OVER	GOAL/NG	
0-0	= Leicester	X/X		No Goal	
1-1	= Man. Utd	2/X	⊕⊕	Goal	
1-1	= Burnley	2/X	⊕⊕	Goal	
2-3	▼ Everton	1/1	⊕⊕⊕	Goal	
2-5	▼ Chelsea	2/2	⊕⊕⊕	Goal	
1-1	= C. Palace	X/X	⊕⊕	Goal	
2-0	▲ Watford	1/1	⊕⊕	No Goal	
2-0	▲ Man. City	X/2	⊕⊕	No Goal	
1-1	= Southampton	X/X	⊕⊕	Goal	
1-1	= Newcastle	1/X	⊕⊕	Goal	
1-1	= Arsenal	1/X	⊕⊕	Goal	
2-1	▲ Aston Villa	1/1	⊕⊕	Goal	
2-1	▲ Bournemouth	2/2	⊕⊕	Goal	
1-1	= Sheffield Utd	2/X	⊕⊕	Goal	
2-0	▲ West Ham	1/1	⊕⊕	No Goal	
2-2	▲ Brighton	X/X	⊕⊕	Goal	
	Tottenham				
	Norwich				

ARSENAL		22	MAN. CITY		32
In serie positiva da 1 partita			In serie negativa da 1 partita		
	P/F	UNDER	OVER	GOAL/NG	
1-0	▲ Newcastle	X/2		No Goal	
2-1	▲ Burnley	X/1	⊕⊕⊕	Goal	
1-3	▼ Liverpool	1/1	⊕⊕⊕	Goal	
2-2	= Tottenham	2/X	⊕⊕⊕	Goal	
2-2	= Watford	2/X	⊕⊕⊕	Goal	
3-2	▲ Aston Villa	2/1	⊕⊕⊕	Goal	
1-1	= Man. Utd	1/X	⊕⊕	Goal	
1-0	▲ Bournemouth	1/1	⊕	No Goal	
0-1	▼ Sheffield Utd	1/1	⊕	No Goal	
2-2	= C. Palace	1/X	⊕⊕⊕	Goal	
1-1	= Wolves	1/X	⊕⊕	Goal	
0-2	▼ Leicester	X/1	⊕⊕	No Goal	
2-2	= Southampton	X/X	⊕⊕⊕	Goal	
2-2	= Norwich	1/X	⊕⊕⊕	Goal	
1-2	▼ Brighton	2/2	⊕⊕	Goal	
3-1	▲ Brighton	1/2	⊕⊕⊕	Goal	
	Man. City				
	Everton				

C. PALACE		22	BRIGHTON		19
In serie positiva da 3 partite			In serie positiva da 2 partite		
	P/F	UNDER	OVER	GOAL/NG	
0-0	= Everton	X/X		No Goal	
0-1	▼ Sheffield Utd	2/1	⊕	No Goal	
2-1	▼ Man. Utd	X/2	⊕⊕	Goal	
1-0	▲ Aston Villa	X/1	⊕	No Goal	
0-4	▼ Tottenham	1/1	⊕⊕⊕	No Goal	
1-1	= Wolves	X/X	⊕⊕	Goal	
2-0	▲ Norwich	1/1	⊕⊕	No Goal	
2-1	▲ West Ham	X/2	⊕⊕	Goal	
0-2	▼ Man. City	2/2	⊕⊕	No Goal	
2-2	= Arsenal	1/X	⊕⊕⊕	Goal	
0-2	▼ Leicester	X/2	⊕⊕	No Goal	
0-2	▼ Chelsea	X/1	⊕⊕	No Goal	
1-2	▼ Liverpool	X/2	⊕⊕	Goal	
2-0	▲ Burnley	2/2	⊕⊕	No Goal	
1-0	▲ Bournemouth	X/1	⊕	No Goal	
0-0	= Watford	X/X		No Goal	
	Brighton				
	Newcastle				

PROSSIME PARTITE - LE QUOTE										
DATA	ORA	PARTITA	1	X	2	UNDER	OVER	GOAL	NO GOAL	
14/12	13.30	Liverpool - Watford	1,20	7,00	13,00	2,90	1,35	1,88	1,80	
14/12	16.00	Burnley - Newcastle	2,00	3,40	3,80	1,72	2,00	1,80	1,90	
14/12	16.00	Chelsea - Bournemouth	1,27	5,75	10,00	2,75	1,40	1,77	1,90	
14/12	16.00	Sheffield Utd - Aston Villa	1,85	3,60	4,00	1,88	1,83	1,67	2,05	
14/12	16.00	Leicester - Norwich	1,22	6,50	12,00	2,85	1,36	1,83	1,85	
14/12	18.30	Southampton - West Ham	1,88	3,90	3,80	2,25	1,57	1,50	2,40	
15/12	15.00	Man. Utd - Everton	1,77	3,70	4,50	1,95	1,77	1,67	2,05	
15/12	15.00	Wolves - Tottenham	3,30	3,40	2,15	1,85	1,85	1,67	2,05	
15/12	17.30	Arsenal - Man. City	5,75	5,25	1,45	3,00	1,33	1,45	2,55	
16/12	20.45	C. Palace - Brighton	2,50	3,20	2,90	1,60	2,15	1,85	1,85	

CLASSIFICA MARCATORI											
Giocatore	Club	Reti	Giocatore	Club	Reti	Giocatore	Club	Reti	Giocatore	Club	Reti
J. Vardy	Leicester	16	D. Ings	Southampton	9	M. Salah	Liverpool	7	T. Abraham	Chelsea	11
T. Abraham	Chelsea	11	H. Kane	Tottenham	9	A. Barnes	Burnley	6	P. Aubameyang	Arsenal	11
P. Aubameyang	Arsenal	11	S. Mané	Liverpool	9	R. Jiménez	Wolves	6	M. Rashford	Man. Utd	10
M. Rashford	Man. Utd	10	T. Pukki	Norwich	8	N. Maupay	Brighton	6	S. Agüero	Man. City	9
S. Agüero	Man. City	9	R. Sterling	Man. City	8	H. Wilson	Bournemouth	6			

CAMPIONATO AI RAGGI X PRECEDENTI E RICORSI STORICI

Manchester City favorito, ma la storia dice Arsenal

In 96 precedenti, più della metà sono andati i favore dei Gunners con solo 18 successi Citizens

Adirittura più pareggi che vittorie per il Manchester City che dimostra di soffrire lo stadio dell'Arsenal. Buono invece il bilancio del Manchester United che, in casa contro l'Everton, ha perso solamente 19 volte in 99 gare (per la centesima è prevista l'ennesima vittoria red Devils). Nella sfida dei precedenti, il Tottenham ospite del Wolverhampton è sotto, seppur di poco: 22 vittorie casalinghe a 16 degli Spurs. Dominio del Liverpool col Watford.

CHELSEA - BOURNEMOUTH				
ULTIMI SEGNI USCITI				
CAMPIONATO	STAGIONE	RISULTATO	TOTALE SEGNO	
1	EFL	2018/19	1-0	6
X	-	-	-	-
2	PL	2017/18	0-3	2
BILANCIO GLOBALE PARTITE				8

SHEFFIELD UTD - ASTON VILLA				
ULTIMI SEGNI USCITI				
CAMPIONATO	STAGIONE	RISULTATO	TOTALE SEGNO	
1	PL	2018/19	4-1	30
X	PL	2006/07	2-2	17
2	CH	2017/18	0-1	21
BILANCIO GLOBALE PARTITE				68

LEICESTER - NORWICH				
ULTIMI SEGNI USCITI				
CAMPIONATO	STAGIONE	RISULTATO	TOTALE SEGNO	
1	PL	2015/16	1-0	12
X	CH	2002/03	1-1	6
2	CH	2010/11	2-3	8
BILANCIO GLOBALE PARTITE				26

SOUTHAMPTON - WEST HAM				
ULTIMI SEGNI USCITI				
CAMPIONATO	STAGIONE	RISULTATO	TOTALE SEGNO	
1	PL	2017/18	3-2	21
X	PL	2014/15	0-0	10
2	PL	2018/19	1-2	8
BILANCIO GLOBALE PARTITE				55

MAN. UTD - EVERTON				
ULTIMI SEGNI USCITI				
CAMPIONATO	STAGIONE	RISULTATO	TOTALE SEGNO	
1	PL	2018/19	2-1	56
X	PL	2016/17	1-1	24
2	PL	2013/14	0-1	19
BILANCIO GLOBALE PARTITE				99

WOLVES - TOTTENHAM				
ULTIMI SEGNI USCITI				
CAMPIONATO	STAGIONE	RISULTATO	TOTALE SEGNO	
1	PL	2009/10	1-0	22
X	PL	2010/11	3-3	8
2	PL	2018/19	2-3	16
BILANCIO GLOBALE PARTITE				46

ARSENAL - MAN. CITY				
ULTIMI SEGNI USCITI				
CAMPIONATO	STAGIONE	RISULTATO	TOTALE SEGNO	
1	PL	2015/16	2-1	56
X	PL	2016/17	2-2	22
2	PL	2018/19	0-2	18
BILANCIO GLOBALE PARTITE				96

C. PALACE - BRIGHTON				
ULTIMI SEGNI USCITI				
CAMPIONATO	STAGIONE	RISULTATO	TOTALE SEGNO	
1	PL	2017/18	3-2	19
X	CH	2012/13	0-0	8
2	PL	2018/19	1-2	7
BILANCIO GLOBALE PARTITE				34

LEGGENDA: PL: Premier League; FA: FA Cup; CH: Championship; L1: League 1; L2: League 2; CC: Carling Cup; COC: Capital One Cup; * = al 90°

INGHILTERRA

21ª giornata | LEAGUE TWO

La fissa di giornata è l'«1» dello Swindon



IL PRONOSTICO

Table with betting odds for Crewe - Mansfield (1) and Swindon - Oldham (1, 1,65).

Table with match results for Carlisle 20 and Grimsby 20.

Table with match results for Cheltenham 34 and Cambridge 27.

REGOLAMENTO

46 GIORNATE
Promozione: 1ª, 2ª e 3ª promosse direttamente in League One.

Playoff: scontri diretti (4ª contro 7ª, 5ª contro 6ª), con gare di andata e ritorno. Le vincenti giocano una finale in gara unica per la promozione.

Retrocessione: la 23ª e 24ª retrocedono in National League.

Se due o più squadre sono a pari punti, conta la differenza reti. In caso di ulteriore parità, contano le reti segnate.

Classifica

Main league table with columns for PUNTI, GLOBALI, IN CASA, FUORI CASA, and TREND.

20ª giornata

Table of results for the 20th league day.

21ª giornata

Table of results for the 21st league day.

Table with match results for Crawley 22 and Port Vale 28.

Table with match results for Crewe 34 and Mansfield 21.

Table with match results for Leyton O. 21 and Bradford 34.

Table with match results for Newport 27 and Stevenage 15.

Table with match results for Northampton 31 and Forest Green 35.

Table with match results for Plymouth 29 and Morecambe 15.

Table with match results for Salford 25 and Exeter 36.

Table with match results for Scunthorpe 24 and Colchester 30.

Table with match results for Swindon 39 and Oldham 20.

Table with match results for Walsall 22 and Macclesfield 23.

SPAGNA

20ª giornata | LALIGA 2

Il Saragozza sale ma deve vincere in casa



IL PRONOSTICO

Table with betting odds for Oviedo - Cadice (X2, 1,50) and Saragozza - Santander (1, 1,65).

Table with match results for Numancia 26 and Girona 31.

Table with match results for Mirandes 25 and Huesca 32.

REGOLAMENTO

42 GIORNATE
Promozione: 1ª e 2ª promosse direttamente in Liga.

Playoff: semifinali (3ª contro 6ª, 4ª contro 5ª) e poi finale, con gare di andata e ritorno.

Retrocessione: 19ª, 20ª, 21ª e 22ª.

Se due o più squadre sono a pari punti, contano gli scontri diretti. In caso di ulteriore parità, conta la differenza reti. Le squadre B possono retrocedere, ma non essere promosse.

Classifica

Main league table with columns for PUNTI, GLOBALI, IN CASA, FUORI CASA, and TREND.

19ª giornata

Table of results for the 19th league day.

20ª giornata

Table of results for the 20th league day.

Table with match results for Ponferradina 24 and D. La Coruna 12.

Table with match results for Tenerife 18 and Alcorcon 25.

Table with match results for Saragozza 30 and Santander 17.

Table with match results for Extremadura 17 and Malaga 20.

Table with match results for Oviedo 21 and Cadice 40.

Table with match results for Elche 28 and Las Palmas 28.

Table with match results for Lugo 21 and Sp. Gijon 22.

Table with match results for Fuenlabrada 32 and Almeria 35.

Table with match results for R. Valleciano 24 and Albacete 27.

STATISTICHE TOTALI

Table of overall statistics including goals scored and conceded.

PORTOGALLO

14ª giornata | LIGA NOS

Santa Clara è...
giorno di festa
per lo Sporting
con il «2» a 2,00

IL PRONOSTICO



Benfica - Famalicao Goal 1,75
Braga - P. Ferreira 1+Over 1,5 1,65

PER LA QUOTA Santa Clara - Sp. Lisbona 2

REGOLAMENTO

34 GIORNATE

Champions League: la 1ª ai gironi, la 2ª ai preliminari.

Europa League: la 3ª ai gironi e la 4ª ai preliminari.

Retrocessioni: la 17ª e la 18ª retrocedono in Ledman Liga Pro.

Se due o più squadre sono a pari punti, contano gli scontri diretti (a parità di punti e gol segnati negli scontri diretti, contano i gol segnati in trasferta). In caso di ulteriore parità, conta la differenza reti.

Classifica	PUNTI	GLOBALI					IN CASA					FUORI CASA					TREND
		G	V	N	P	F	S	V	N	P	F	S	V	N	P	F	
1 BENFICA	36	13	12	0	1	33	5	6	0	1	18	2	6	0	0	15	3
2 PORTO	32	13	10	2	1	25	6	6	0	0	15	0	4	2	1	10	6
3 FAMILICAO	24	13	7	3	3	26	21	4	1	1	15	10	3	2	2	11	11
4 SPORTING L.	23	13	7	2	4	20	15	4	0	2	11	7	3	2	2	9	8
5 V. GUIMARAES	20	13	5	5	3	22	15	4	2	1	15	5	1	3	2	7	10
6 RIO AVE	18	13	5	3	5	16	15	3	2	2	11	8	2	1	3	5	7
7 TONDELA	18	13	5	3	5	14	14	1	1	4	3	7	4	2	1	11	7
8 BOAVISTA	18	13	4	6	3	12	12	2	3	2	7	8	2	3	1	5	4
9 BRAGA	18	13	5	3	5	16	16	3	2	1	11	9	2	1	4	5	7
10 GIL VICENTE	16	13	4	4	5	12	14	3	4	0	9	4	1	0	5	3	10
11 V. SETUBAL	16	13	3	7	3	7	10	2	5	0	3	1	1	2	3	4	9
12 BELENENSES	15	13	4	3	6	10	19	2	1	3	5	8	2	2	3	5	11
13 MOREIRENSE	14	13	3	5	5	16	18	3	2	1	10	6	0	3	4	6	12
14 SANTA CLARA	14	13	3	5	5	10	14	2	2	3	6	7	1	3	2	4	7
15 MARITIMO	12	13	2	6	5	14	23	1	4	2	10	12	1	2	3	4	11
16 PORTIMONENSE	11	13	2	5	6	10	19	1	2	3	6	9	1	3	3	4	10
17 P. FERREIRA	8	13	2	2	9	9	22	2	1	4	6	8	0	1	5	3	14
18 AVES	6	13	2	0	11	15	29	2	0	4	7	8	0	0	7	8	21

13ª giornata

Rio Ave - Gil Vicente	1-0
Benelenses - Porto	1-1
Sporting L. - Moreirense	1-0
P. Ferreira - V. Setubal	2-3
V. Guimaraes - Portimonense	2-0
Aves - Braga	1-0
Famalicao - Tondela	2-3
Maritimo - Santa Clara	2-2
Boavista - Benfica	1-4

14ª giornata

Portimonense - Rio Ave	13-12
Maritimo - Boavista	14-12
Benfica - Famalicao	14-12
V. Setubal - Aves	14-12
Moreirense - Belenenses	15-12
Gil Vicente - V. Guimaraes	15-12
Braga - P. Ferreira	15-12
Santa Clara - Sporting L.	16-12
Porto - Tondela	16-12

PORTIMONENSE 11	18	RIO AVE
V. Setubal 0-0	Benelenses 2-0	
Braga 0-1	Porto 0-1	
Gil Vicente 1-1	P. Ferreira 0-0	
Benfica 0-4	Moreirense 1-1	
Santa Clara 1-1	Benfica 0-2	
Maritimo 1-1	V. Setubal 1-0	
Famalicao 2-1	Braga 0-2	
V. Guimaraes 0-2	Gil Vicente 1-0	

MARITIMO 12	18	BOAVISTA
Braga 2-2	Gil Vicente 0-0	
Moreirense 2-1	Tondela 0-0	
V. Setubal 0-0	Moreirense 1-1	
Porto 1-1	Braga 2-0	
Gil Vicente 0-2	V. Setubal 0-1	
Portimonense 1-1	Porto 0-1	
Benfica 0-4	Santa Clara 2-1	
Santa Clara 2-2	Benfica 1-4	

BENFICA 36	24	FAMILICAO
Moreirense 2-1	Sporting L. 2-1	
V. Setubal 1-0	Belenenses 3-1	
Tondela 1-0	Porto 0-3	
Portimonense 4-0	Gil Vicente 2-1	
Rio Ave 2-0	Braga 2-2	
Santa Clara 2-1	Moreirense 3-3	
Maritimo 4-0	Portimonense 1-2	
Boavista 4-1	Tondela 2-3	

V. SETUBAL 16	6	AVES
Portimonense 0-0	P. Ferreira 1-2	
Benfica 0-1	Sporting L. 0-1	
Maritimo 0-0	Tondela 0-1	
Santa Clara 1-1	Belenenses 2-3	
Boavista 1-0	Porto 0-1	
Rio Ave 0-1	Gil Vicente 1-2	
V. Guimaraes 1-1	Moreirense 2-3	
P. Ferreira 3-2	Braga 1-0	

MOREIRENSE 14	15	BELENENSES
Benfica 1-2	Rio Ave 0-2	
Maritimo 1-2	Famalicao 1-3	
Boavista 1-1	Aves 3-2	
Rio Ave 1-1	V. Guimaraes 0-5	
V. Guimaraes 1-1	P. Ferreira 1-0	
Famalicao 3-3	Sporting L. 0-2	
Aves 3-2	Tondela 1-0	
Sporting L. 0-1	Porto 1-1	

GIL VICENTE 16	20	V. GUIMARAES
Boavista 0-0	Tondela 3-1	
Santa Clara 0-1	P. Ferreira 1-0	
Portimonense 1-1	Sporting L. 1-3	
Famalicao 1-2	Belenenses 5-0	
Maritimo 2-0	Moreirense 1-1	
Aves 2-1	Braga 0-2	
Sporting L. 3-1	V. Setubal 1-1	
Rio Ave 0-1	Portimonense 2-0	

BRAGA 18	8	P. FERREIRA
Maritimo 2-2	Aves 2-1	
Portimonense 1-0	V. Guimaraes 0-1	
Santa Clara 2-0	Rio Ave 0-0	
Boavista 0-2	Sporting L. 1-2	
Famalicao 2-2	Belenenses 0-1	
V. Guimaraes 2-0	Tondela 1-0	
Rio Ave 2-0	Porto 0-2	
Aves 0-1	V. Setubal 2-3	

SANTA CLARA 14	23	SPORTING L.
Porto 0-2	Famalicao 1-2	
Gil Vicente 1-0	Aves 1-0	
Braga 0-2	V. Guimaraes 3-1	
V. Setubal 1-1	P. Ferreira 2-1	
Portimonense 1-1	Tondela 0-1	
Benfica 1-2	Belenenses 2-0	
Boavista 1-2	Gil Vicente 1-3	
Maritimo 2-2	Moreirense 1-0	

PORTO 32	18	TONDELA
Santa Clara 2-0	V. Guimaraes 1-3	
Rio Ave 1-0	Boavista 0-0	
Famalicao 3-0	Aves 1-0	
Maritimo 1-1	Benfica 0-1	
Aves 1-0	Sporting L. 1-0	
Boavista 1-0	P. Ferreira 0-1	
P. Ferreira 2-0	Belenenses 0-1	
Belenenses 1-1	Famalicao 3-2	

STATISTICHE	TOTALI
PARTITE GIOCATE	117
SEGGNI «1»	51
SEGGNI «X»	32
SEGGNI «2»	34
GOL SEGNATI	287
MEDIA GOL / C	1.44
MEDIA GOL / F	1.02
MEDIA GOL / P	2.45
ESITTI «UNDER»	58.97%
ESITTI «OVER»	41.03%
MEDIA GOL / G	22.08

PORTOGALLO

13ª giornata | LEDMAN LIGA PRO

Farense, 10 centri
su 13: l'«1» a 1,70
contro il Feirense
appare regalato

IL PRONOSTICO



Estoril - Nacional Goal 1,55
Farense - Feirense 1 1,70

PER LA QUOTA Benfica B - Varzim UND, 2,5

REGOLAMENTO

34 GIORNATE

1ª e 2ª promosse in prima serie.

17ª e 18ª retrocedono nella serie inferiore.

Se due o più squadre sono a pari punti, contano gli scontri diretti (a parità di punti e gol segnati negli scontri diretti, contano i gol segnati in trasferta). In caso di ulteriore parità, conta la differenza reti.

Le squadre «B» possono retrocedere, ma non essere promosse.

Classifica	PUNTI	GLOBALI					IN CASA					FUORI CASA					TREND
		G	V	N	P	F	S	V	N	P	F	S	V	N	P	F	
1 FARENSE	30	13	10	0	3	21	10	5	0	1	11	5	5	0	2	10	5
2 NACIONAL	28	13	8	4	1	19	8	5	2	0	12	3	3	2	1	7	5
3 ESTORIL	22	12	7	1	4	22	14	4	1	1	13	6	3	0	3	9	8
4 VARZIM	22	13	6	4	3	15	14	5	1	2	9	7	1	3	1	6	7
5 LEIXOES	21	12	6	3	3	18	14	3	2	1	8	6	3	1	2	10	8
6 SP. COVILHA	20	12	6	2	4	17	12	3	1	2	7	5	3	1	2	10	7
7 MAFRA	19	12	5	4	3	20	16	4	2	0	13	7	1	2	3	7	9
8 CHAVES	18	12	6	0	6	16	16	4	0	2	10	7	2	0	4	6	9
9 FEIRENSE	15	12	3	6	3	13	12	2	3	2	7	6	1	3	1	6	6
10 VISEU	15	11	4	3	4	9	12	1	1	3	2	7	3	2	1	7	5
11 PENAFIEL	14	12	3	5	4	12	12	2	4	1	8	6	1	1	3	4	6
12 VILAFRANQUENSE	14	12	4	2	6	17	20	3	0	2	12	10	1	2	4	5	10
13 PORTO B	14	13	3	5	5	17	20	1	3	1	7	6	2	2	4	10	14
14 BENFICA B	13	12	3	4	5	10	17	3	2	1	8	7	0	2	4	2	10
15 ACADEMICA	12	12	3	3	6	14	16	3	1	3	11	10	0	2	3	3	6
16 OLIVEIRENSE	11	11	3	2	6	12	15	1	1	2	2	3	2	1	4	10	12
17 CASA PIA	7	12	2	1	9	10	21	1	0	5	7	12	1	1	4	3	9
18 COVA PIEDADE	7	12	2	1	9	8	21	2	1	3	4	6	0	0	6	4	15

12ª giornata

Varzim - Sp. Covilha	1-0
Academica - Casa Pia	3-1
Leixoes - Viseu	0-1
Mafr - Estoril	3-1
Feirense - Benfica B	1-1
Chaves - Oliveirense	0-2
Cova Piedade - Vilafranquense	0-0
Nacional - Farense	1-0
Penafiel - Porto B	2-2

13ª giornata

Viseu - Cova Piedade	13-12
Porto B - Chaves	13-12
Benfica B - Varzim	13-12
Estoril - Nacional	14-12
Casa Pia - Mafr	14-12
Vilafranquense - Leixoes	14-12
Oliveirense - Penafiel	15-12
Farense - Feirense	15-12
Sp. Covilha - Academica	15-12

VISEU 15	7	COVA PIEDADE
Sp. Covilha 1-3	Varzim 1-2	
Benfica B 0-0	Casa Pia 0-1	
Farense 1-0	Farense 0-2	
Casa Pia 3-2	Sp. Covilha 0-1	
Porto B 0-2	Oliveirense 0-2	
Estoril 1-3	Estoril 0-2	
Vilafranquense 0-2	Porto B 1-4	
Leixoes 1-0	Vilafranquense 0-0	

PORTO B 14	18	CHAVES
Oliveirense 0-0	Feirense 0-1	
Nacional 1-4	Sp. Covilha 2-3	
Vilafranquense 1-1	Estoril 2-0	
Viseu 2-0	Varzim 1-2	
Leixoes 1-3	Benfica B 3-1	
Mafr 1-3	Casa Pia 2-0	
Cova Piedade 4-1	Farense 0-1	
Penafiel 2-2	Oliveirense 0-2	

BENFICA B 13	22	VARZIM
Viseu 0-0	Mafr 1-1	
Leixoes 0-1	Chaves 2-1	
Academica 0-1	Nacional 1-1	
Nacional 1-0	Academica 2-1	
Chaves 1-3	Feirense 2-1	
Penafiel 1-1	Farense 1-3	
Mafr 2-2	Penafiel 1-0	
Feirense 1-1	Sp. Covilha 1-0	

ESTORIL 22	28	NACIONAL
Porto B 2-1	Penafiel 2-1	
Vilafranquense 4-1	Porto B 4-1	
Chaves 0-2	Benfica B 0-1	
Oliveirense 3-0	Varzim 1-1	
Viseu 3-1	Feirense 1-1	
Cova Piedade 2-0	Sp. Covilha 1-0	
Leixoes 1-1	Casa Pia 1-0	

Table with 20 rows and 18 columns showing league classification (Classifica) with columns for PUNTI, GLOBALI, IN CASA, FUORI CASA, and TREND.

Table showing match results for the 16th and 17th rounds (16ª giornata and 17ª giornata).

IL PRONOSTICO section featuring 'LE BASI' and 'LE ALTRE GARE' with betting odds and a 'PER LA QUOTA' graphic.

ALAVES 18 9 LEGANES 9 section containing match history, statistics, and a 'COMBO' graphic.

REGOLAMENTO section detailing Champions League, Europa League, and Retrocessioni rules.

STATISTICHE «UNDER» table with columns for TOT, CASA, FUORI and rows for various teams.

STATISTICHE «OVER» table with columns for TOT, CASA, FUORI and rows for various teams.

GRANADA 24 20 LEVANTE 20 section containing match history, statistics, and a 'COMBO' graphic.

R. SOCIEDAD 27 34 BARCELONA 34 section containing match history, statistics, and a 'COMBO' graphic.

ATH. BILBAO 26 15 EIBAR 15 section containing match history, statistics, and a 'COMBO' graphic.

ATL. MADRID 26 23 OSASUNA 23 section containing match history, statistics, and a 'COMBO' graphic.

ATH. BILBAO 26 15 EIBAR 15 section containing match history, statistics, and a 'COMBO' graphic.

ATL. MADRID 26 23 OSASUNA 23 section containing match history, statistics, and a 'COMBO' graphic.

ATH. BILBAO 26 15 EIBAR 15 section containing match history, statistics, and a 'COMBO' graphic.

ATL. MADRID 26 23 OSASUNA 23 section containing match history, statistics, and a 'COMBO' graphic.

GETAFE		27	19		VALLADOLID		
In serie positiva da 6 partite		In serie negativa da 4 partite					
P/F	UNDER	OVER	GOAL/NG	P/F	UNDER	OVER	GOAL/NG
0-1	▼	Atl. Madrid	1/1	⊕	No Goal		
1-1	=	Ath. Bilbao	X/X	⊕	Goal		
1-1	=	Alaves	X/X	⊕	Goal		
1-1	=	Betis	2/X	⊕	Goal		
4-2	▲	Maiorca	1/1	⊕	Goal		
3-3	=	Valencia	1/X	⊕	Goal		
0-2	▼	Barcellona	2/2	⊕	No Goal		
2-1	▼	R. Sociedad	1/2	⊕	Goal		
2-0	▲	Leganes	X/1	⊕	No Goal		
0-2	▼	Siviglia	X/1	⊕	No Goal		
3-1	▲	Granada	1/1	⊕	Goal		
1-0	▲	Celta Vigo	2/2	⊕	No Goal		
0-0	=	Osasuna	X/X	⊕	No Goal		
1-1	=	Espanyol	X/X	⊕	Goal		
4-0	▲	Levante	X/1	⊕	No Goal		
1-0	▼	Eibar	X/2	⊕	No Goal		
.	.	Valladolid	.	.	.		
.	.	Villarreal	.	.	.		

CELTA VIGO		13	14		MAIORCA		
In serie negativa da 2 partite		In serie negativa da 3 partite					
P/F	UNDER	OVER	GOAL/NG	P/F	UNDER	OVER	GOAL/NG
1-3	▼	Real Madrid	2/2	⊕	Goal		
1-0	▲	Valencia	1/1	⊕	No Goal		
1-1	=	Siviglia	X/X	⊕	Goal		
0-2	▼	Granada	2/2	⊕	No Goal		
0-0	=	Atl. Madrid	X/X	⊕	No Goal		
1-1	=	Espanyol	X/X	⊕	Goal		
0-2	▼	Eibar	X/1	⊕	No Goal		
1-0	▲	Ath. Bilbao	X/1	⊕	No Goal		
0-2	▼	Alaves	X/1	⊕	No Goal		
0-1	▼	R. Sociedad	X/2	⊕	No Goal		
1-2	▼	Betis	1/1	⊕	Goal		
0-1	▼	Getafe	2/2	⊕	No Goal		
1-4	▼	Barcellona	1/1	⊕	Goal		
3-1	▲	Villarreal	X/2	⊕	Goal		
0-0	=	Valladolid	X/X	⊕	No Goal		
2-3	▼	Leganes	1/1	⊕	Goal		
.	.	Maiorca	.	.	.		
.	.	Levante	.	.	.		

ESPANYOL		9	22		BETIS		
In serie negativa da 6 partite		In serie positiva da 3 partite					
P/F	UNDER	OVER	GOAL/NG	P/F	UNDER	OVER	GOAL/NG
0-2	▼	Siviglia	2/2	⊕	No Goal		
0-0	=	Alaves	X/X	⊕	No Goal		
0-3	▼	Granada	2/2	⊕	No Goal		
2-1	▲	Eibar	X/2	⊕	Goal		
1-3	▼	R. Sociedad	2/2	⊕	Goal		
1-1	=	Celta Vigo	X/X	⊕	Goal		
0-2	▼	Valladolid	2/2	⊕	No Goal		
0-2	▼	Maiorca	1/1	⊕	No Goal		
0-1	▼	Villarreal	2/2	⊕	No Goal		
1-0	▲	Levante	2/2	⊕	No Goal		
0-3	▼	Ath. Bilbao	1/1	⊕	No Goal		
1-2	▼	Valencia	1/2	⊕	Goal		
1-3	▼	Atl. Madrid	X/1	⊕	Goal		
1-1	=	Getafe	X/X	⊕	Goal		
2-4	▼	Osasuna	1/2	⊕	Goal		
0-2	▼	Real Madrid	1/1	⊕	No Goal		
.	.	Betis	.	.	.		
.	.	Leganes	.	.	.		

SIVIGLIA		31	19		VILLARREAL		
In serie positiva da 8 partite		In serie negativa da 6 partite					
P/F	UNDER	OVER	GOAL/NG	P/F	UNDER	OVER	GOAL/NG
2-0	▲	Espanyol	2/2	⊕	No Goal		
1-0	▲	Granada	X/2	⊕	No Goal		
1-1	=	Celta Vigo	X/X	⊕	Goal		
1-0	▲	Alaves	2/2	⊕	No Goal		
0-1	▼	Real Madrid	X/2	⊕	No Goal		
2-3	▼	Eibar	2/1	⊕	Goal		
3-2	▲	R. Sociedad	X/1	⊕	Goal		
0-4	▼	Barcellona	1/1	⊕	No Goal		
1-0	▲	Levante	X/1	⊕	No Goal		
2-0	▲	Getafe	X/1	⊕	No Goal		
1-1	=	Valencia	2/X	⊕	Goal		
1-1	=	Atl. Madrid	1/X	⊕	Goal		
2-1	▲	Betis	X/2	⊕	Goal		
1-0	▲	Valladolid	2/2	⊕	No Goal		
1-0	▲	Leganes	X/1	⊕	No Goal		
1-1	=	Osasuna	X/X	⊕	Goal		
.	.	Villarreal	.	.	.		
.	.	Maiorca	.	.	.		

VALENCIA		26	34		REAL MADRID		
In serie positiva da 2 partite		In serie positiva da 6 partite					
P/F	UNDER	OVER	GOAL/NG	P/F	UNDER	OVER	GOAL/NG
1-1	=	R. Sociedad	X/X	⊕	Goal		
0-1	▼	Celta Vigo	1/1	⊕	No Goal		
2-0	▲	Maiorca	1/1	⊕	No Goal		
2-5	▼	Barcellona	1/1	⊕	Goal		
1-1	=	Leganes	X/X	⊕	Goal		
3-3	=	Getafe	1/X	⊕	Goal		
1-0	▲	Ath. Bilbao	2/2	⊕	No Goal		
2-1	▲	Alaves	1/1	⊕	Goal		
1-1	=	Atl. Madrid	1/X	⊕	Goal		
1-3	▼	Osasuna	X/1	⊕	Goal		
1-1	=	Siviglia	2/X	⊕	Goal		
2-1	▲	Espanyol	1/2	⊕	Goal		
2-0	▲	Granada	X/1	⊕	No Goal		
1-2	▼	Betis	X/1	⊕	Goal		
2-1	▲	Villarreal	X/1	⊕	Goal		
4-2	▲	Levante	1/2	⊕	Goal		
.	.	Real Madrid	.	.	.		
.	.	Valladolid	.	.	.		

PROSSIME PARTITE - LE QUOTE									
DATA	ORA	PARTITA	1	X	2	UNDER	OVER	GOAL	NO GOAL
13/12	21.00	Alaves - Leganes	2,45	3,00	3,15	1,38	2,85	2,20	1,57
14/12	13.00	Granada - Levante	2,05	3,40	3,60	1,80	1,90	1,72	1,95
14/12	16.00	Real Sociedad - Barcellona	4,25	4,00	1,75	2,30	1,52	1,50	2,40
14/12	18.30	Ath. Bilbao - Eibar	1,75	3,50	5,25	1,60	2,20	2,00	1,70
14/12	21.00	Atl. Madrid - Osasuna	1,40	4,25	10,00	1,57	2,20	2,65	1,42
15/12	12.00	Getafe - Valladolid	1,67	3,50	5,75	1,45	2,50	2,40	1,50
15/12	14.00	Celta Vigo - Maiorca	1,77	3,60	4,75	1,70	2,05	1,90	1,77
15/12	16.00	Espanyol - Betis	2,45	3,30	2,90	1,75	1,95	1,72	2,00
15/12	18.30	Siviglia - Villarreal	1,70	4,00	4,50	2,15	1,62	1,57	2,25
15/12	21.00	Valencia - Real Madrid	3,20	3,80	2,10	2,30	1,55	1,47	2,50

CAMPIONATO AI RAGGI X PRECEDENTI E RICORSI STORICI

Valencia-Real Madrid: brutti precedenti per i Blancos

Il bilancio è a favore dei padroni di casa con 44 successi su 98 sfide. Solo 30 i segni «2» per il Real Madrid

Valencia-Real Madrid sarà il big match della prossima giornata: 98 precedenti in casa dei Blanquineses con ben 44 segni «1» e 30 successi per i Blancos. Anche il Barcellona è sotto nei precedenti in casa della Real Sociedad (25 vittorie su 87). Il Leganes non ha mai vinto sul campo dell'Alaves. Stesso discorso per l'Eibar a secco di successi in casa dell'Athletic Bilbao.

REAL SOCIEDAD - BARCELONA				
ULTIMI SEGNI USCITI				
CAMPIONATO	STAGIONE	RISULTATO	TOTALE SEGNO	
1	LI	2015/16	1-0	32
X	LI	2016/17	1-1	30
2	LI	2018/19	1-2	25
BILANCIO GLOBALE PARTITE				87

ATH. BILBAO - EIBAR				
ULTIMI SEGNI USCITI				
CAMPIONATO	STAGIONE	RISULTATO	TOTALE SEGNO	
1	LI	2018/19	1-0	3
X	LI	2017/18	1-1	3
2	-	-	-	-
BILANCIO GLOBALE PARTITE				6

ATL. MADRID - OSASUNA				
ULTIMI SEGNI USCITI				
CAMPIONATO	STAGIONE	RISULTATO	TOTALE SEGNO	
1	LI	2015/16	4-2	14
X	LI	2018/19	0-0	5
2	LI	2011/12	1-2	4
BILANCIO GLOBALE PARTITE				23

GETAFE - VALLADOLID				
ULTIMI SEGNI USCITI				
CAMPIONATO	STAGIONE	RISULTATO	TOTALE SEGNO	
1	CR	2018/19	1-0	7
X	LI	2018/19	0-0	4
2	LI	2007/08	0-3	2
BILANCIO GLOBALE PARTITE				13

CELTA VIGO - MAIORCA				
ULTIMI SEGNI USCITI				
CAMPIONATO	STAGIONE	RISULTATO	TOTALE SEGNO	
1	LI	2005/06	2-0	9
X	LI	2012/13	1-1	5
2	LI	2006/07	0-3	3
BILANCIO GLOBALE PARTITE				17

ESPANYOL - BETIS				
ULTIMI SEGNI USCITI				
CAMPIONATO	STAGIONE	RISULTATO	TOTALE SEGNO	
1	LI	2017/18	1-0	31
X	CR	2018/19	1-1	20
2	LI	2018/19	1-3	11
BILANCIO GLOBALE PARTITE				62

SIVIGLIA - VILLARREAL				
ULTIMI SEGNI USCITI				
CAMPIONATO	STAGIONE	RISULTATO	TOTALE SEGNO	
1	LI	2015/16	4-2	14
X	LI	2018/19	0-0	5
2	LI	2011/12	1-2	4
BILANCIO GLOBALE PARTITE				23

VALENCIA - REAL MADRID				
ULTIMI SEGNI USCITI				
CAMPIONATO	STAGIONE	RISULTATO	TOTALE SEGNO	
1	LI	2018/19	2-1	44
X	LI	2015/16	2-2	24
2	LI	2017/18	1-4	30
BILANCIO GLOBALE PARTITE				98

LEGENDA: LI: Liga; LA: Liga Adelante; CR: Coppa del Re; SC: Supercoppa di Spagna; CL: Champions League; EL: Europa League; * = al 90°

Il Wolfsburg ha fatto registrare 10 «Under» in 14 turni: ci fidiamo...

IL PRONOSTICO



Wolfsburg - B. M'gladbach Under 2,5 2,00
Mainz - B. Dortmund 2 1,65

PER LA QUOTA Hoffenheim - Augsburg 1

REGOLAMENTO

34 GIORNATE
Champions League: 1ª, 2ª, 3ª e 4ª ai gironi.
Europa League: la 5ª ai gironi, 6ª ai preliminari.
Retrocessioni: 17ª e 18ª retrocedono in Zweite Liga, mentre la 16ª gioca uno spareggio con la 3ª della serie inferiore.
Se due o più squadre sono a pari punti, conta la differenza reti. In caso di ulteriore parità, contano le reti segnate.

Classifica table with columns: PUNTI, PARTITE (G, V, N, P), RETI (F, S), IN CASA, FUORI CASA, TREND, ULTIME 6 PARTITE.

14ª giornata and 15ª giornata results table.

HOFFENHEIM 21
In serie negativa da 3 partite
Table of results and COMBO/OVER % statistics.

AUGSBURG 17
In serie positiva da 4 partite
Table of results and COMBO/OVER % statistics.

BAYERN M. 24
In serie negativa da 2 partite
Table of results and COMBO/OVER % statistics.

WERDER BREMA 14
In serie negativa da 1 partita
Table of results and COMBO/OVER % statistics.

HERTHA B. 12
In serie negativa da 7 partite
Table of results and COMBO/OVER % statistics.

FRIBURGO 25
In serie positiva da 1 partita
Table of results and COMBO/OVER % statistics.

COLONIA 8
In serie negativa da 6 partite
Table of results and COMBO/OVER % statistics.

B. LEVERKUSEN 25
In serie positiva da 4 partite
Table of results and COMBO/OVER % statistics.

MAINZ 15
In serie negativa da 1 partita
Table of results and COMBO/OVER % statistics.

B. DORTMUND 26
In serie positiva da 3 partite
Table of results and COMBO/OVER % statistics.

PADERBORN 8
In serie positiva da 1 partita
Table of results and COMBO/OVER % statistics.

U. BERLINO 19
In serie positiva da 1 partita
Table of results and COMBO/OVER % statistics.

F. DUSSELDORF 12
In serie negativa da 4 partite
Table of results and COMBO/OVER % statistics.

RB LIPSIA 30
In serie positiva da 5 partite
Table of results and COMBO/OVER % statistics.

WOLFSBURG 20
In serie negativa da 2 partite
Table of results and COMBO/OVER % statistics.

B. M'GLADBACH 31
In serie positiva da 2 partite
Table of results and COMBO/OVER % statistics.

SCHALKE 04 25
In serie negativa da 1 partita
Table of results and COMBO/OVER % statistics.

E. FRANCOFORTE 18
In serie negativa da 4 partite
Table of results and COMBO/OVER % statistics.

STATISTICHE «UNDER» table with columns: TOT, CASA, FUORI.

STATISTICHE «OVER» table with columns: TOT, CASA, FUORI.

STATISTICHE «GOAL» table with columns: TOT, CASA, FUORI.

STATISTICHE «NO GOAL» table with columns: TOT, CASA, FUORI.

STATISTICHE «PARI» table with columns: TOT, CASA, FUORI.

STATISTICHE «DISPARI» table with columns: TOT, CASA, FUORI.

Total Score

SPECIALE SERIE A D'EUROPA + B

LIGUE 1 PAREGGIO CERCASI



LO SCORSO WEEKEND 8 SEGNI «1» E 2 VITTORIE IN TRASFERTA NELLE 10 GARE DEL CAMPIONATO FRANCESE IN TUTTO IL MESE DI DICEMBRE È SINORA USCITA UNA SOLA «X» (DIJON-MONTEPELLIER 2-2 DEL 4/12 SCORSO) MA IN QUESTA 18ª GIORNATA OCCHIO A TOLOSA-REIMS CHE DAL 2015/16 FINISCE SEMPRE IN PARITÀ...

ITALIA		SERIE A		10 match		TOTALE SEGNO FINALE			TOT SEGNI		TOT SEGNI		
DATA	MARCATORI	***	SQ. CASA	- pt.	RIS.	pt.	SQ. OSPITE	***	sgn (1°t)	QUOTE 1x2	U/O	G/NG	***
Ven 06-12			Inter	0 - 0			Roma		X (0:0)	1,80 3,80 4,25	U	NG	
Sab 07-12	23 Samuel Di Carmine - 44 Ruslan Malinovskyi - 57 Samuel Di Carmine - 64 Luis Muriel - 90+3 Berat Djimsiti		Atalanta	3 - 2			Verona		1 (1:1)	1,34 5,28 9,00	O	G	
Sab 07-12	32 Kevin Lasagna - 69 Piotr Zielinski		Udinese	1 - 1			Napoli		X (1:0)	5,75 4,00 1,60	U	G	
Sab 07-12	25 Cristiano Ronaldo - 45+1 Luiz Felipe - 74 Sergej Milinkovic-savic - 90+5 Felipe Caicedo		Lazio	3 - 1			Juventus		1 (1:1)	2,95 3,50 2,35	O	G	
Dom 08-12	31 Goran Pandev - 45+5 Domenico Criscito - 60 Filippo Falco - 70 Andrea Tabanelli		Lecce	2 - 2			Genoa		X (0:2)	2,65 3,50 2,60	O	G	
Dom 08-12	7 Domenico Berardi - 36 Filip Djuricic - 51 Joao Pedro - 90 Daniele Ragatzu		Sassuolo	2 - 2			Cagliari		X (2:0)	2,45 3,50 2,80	O	G	
Dom 08-12	54 Mario Balotelli		Spal	0 - 1			Brescia		2 (0:0)	2,10 3,25 3,75	U	NG	
Dom 08-12	22 Simone Zaza - 72 Cristian Ansaldi - 90+1 Martin Caceres		Torino	2 - 1			Fiorentina		1 (1:0)	2,60 3,10 2,90	O	G	
Dom 08-12	21 Juraj Kucka - 77 Fabio Quagliarella		Sampdoria	0 - 1			Parma		2 (0:1)	2,15 3,25 3,60	U	NG	
Dom 08-12	15 Piatek Krzysztof - 32 Hernandez Theo - 40 Hernandez Theo - 46 Bonaventura Giacomo - 84 Sansone Nicola		Bologna	2 - 3			Milan		2 (1:2)	3,10 3,40 2,30	O	G	

ITALIA		SERIE A		10 match		TOTALE SEGNO FINALE			TOT SEGNI		TOT SEGNI			
DATA	ARBITRI	***	SQ. CASA	- pt.	RIS.	pt.	SQ. OSPITE	***	Gol F/S	sgn (1°t)	QUOTE 1x2	U/O	G/NG	***
Sab 14-12	Massimiliano Irrati	(PPPPV)	Brescia	10	19° - 15°	15	Lecce	(PNVPN)	11:26 20:29		2,00 3,75 3,50			X
Sab 14-12	Marco Di Bello	(NNPN)	Napoli	21	7° - 8°	21	Parma	(VNPVV)	24:19 21:18		1,32 5,50 9,25			1
Sab 14-12	Daniele Doveri	(NNPVN)	Genoa	11	18° - 17°	12	Sampdoria	(NVPVP)	17:30 12:25		2,65 3,25 2,75			X
Dom 15-12	La Penna, Federico	(VPVPP)	Verona	18	11° - 9°	20	Torino	(PVPVV)	14:17 18:21		2,75 3,15 2,70			2
Dom 15-12	Pasqua, Fabrizio	(VVVNP)	Juventus	36	2° - 16°	15	Udinese	(NPPVN)	26:15 10:24		1,25 5,75 14,00			1
Dom 15-12	Manganiello, Gianluca	(PPNVV)	Milan	20	10° - 14°	15	Sassuolo	(VNPVN)	16:19 26:27		1,57 4,25 5,75			1
Dom 15-12	Massa, Davide	(PNVPP)	Bologna	16	12° - 6°	28	Atalanta	(NPVVV)	22:26 37:23		3,70 3,85 1,95			2
Dom 15-12	Antonio Giua	(PVVVN)	Roma	29	5° - 20°	9	Spal	(NNPVP)	26:15 9:22		1,30 5,50 11,00			1
Dom 15-12	Mariani, Maurizio	(PPVVP)	Fiorentina	16	13° - 1°	38	Inter	(VVVVN)	19:23 31:13		3,30 3,50 2,15			2
Lun 16-12	Fabio Maresca	(VNVVN)	Cagliari	29	4° - 3°	33	Lazio	(VVVVV)	31:19 36:15		3,90 4,00 1,85			2

Legenda: *** In verde sono evidenziate le quote indicative pagate all'esito finale (1x2) del match. "DRON" In Rosso sono evidenziate le quote del pronostico prossimo turno proposto nella colonna rossa. *** In Rosso sono evidenziate le prime posizioni in classifica (1°,2°,3°).

ITALIA		SERIE B		10 match		TOTALE SEGNO FINALE		TOT SEGNI		TOT SEGNI			
DATA	MARCATORI	SQ. CASA	- pt.	RIS.	pt.	SQ. OSPITE	1	X	2	U	O	G	NG
Ven 06-12	10 Massimo Coda - 32 Nicolas Viola - 79 Marco Sau - 82 Nicolas Viola - 88 Nicolas Viola	Benevento	5	0	0	Trapani	1	(2:0)	1,40	4,25	9,00	O	NG
Sab 07-12	11 Cristian Galano - 48 Jose Machin - 70 Elhan Kastrati - 89 Mattia Aramu	Pescara	2	2	0	Venezia	X	(1:0)	1,97	3,33	3,88	O	G
Sab 07-12	21 Milan Djuric - 29 Davide Diaw - 31 Amedeo Benedetti - 42 Davide Diaw - 70 Christian D'urso - 78 Niccolò Giannetti - 81 Sofian Kyline	Cittadella	4	3	0	Salernitana	1	(3:1)	1,85	3,30	4,50	O	G
Sab 07-12	24 Riccardo Brosco - 57 Jure Balkovec - 90+4 Antonio La Gumina	Empoli	2	1	0	Ascoli	1	(0:1)	2,20	3,25	3,30	O	G
Sab 07-12	33 Antonino Ragusa - 74 Giuseppe Mastinu	Spezia	2	0	0	Livorno	1	(1:0)	2,10	3,10	3,80	U	NG
Sab 07-12	48 Giovanni Di Noia	Chievo	1	0	0	Cremonese	1	(0:0)	2,00	3,10	4,20	U	NG
Dom 08-12	29 Giuseppe De Luca - 90+5 Marco Toscano	Pisa	0	2	0	Virtus Entella	2	(0:1)	2,35	3,00	3,30	U	NG
Dom 08-12	10 Andrea Beghetto - 90+3 Camillo Ciano	Juve Stabia	0	2	0	Frosinone	2	(0:1)	3,25	3,10	2,30	U	NG
Dom 08-12	44 Mattia Mustacchio	Pordenone	1	0	0	Crotone	1	(1:0)	2,68	3,00	2,73	U	NG
Lun 09-12	18 Pietro Iemmello - 46 Daniele Sciaudone - 66 Nicola Falasco - 69 Emmanuel Riviere	Perugia	2	2	0	Cosenza	X	(1:0)	2,10	3,15	3,75	O	G

ITALIA		SERIE B		10 match		TOTALE SEGNO FINALE		TOT SEGNI		TOT SEGNI			
DATA	ARBITRI	SQ. CASA	- pt.	RIS.	pt.	SQ. OSPITE	1	X	2	U	O	G	NG
Ven 13-12	Antonio Di Martino (N P V P V)	Chievo	24	4°	18°	Juve Stabia	(P N V P P)	20:16	14:25	1,65	3,50	6,00	1
Sab 14-12	Valerio Marini (P V N P P)	Ascoli	21	9°	3°	Cittadella	(V N N P V)	24:20	18:17	2,60	3,00	2,90	1
Sab 14-12	Daniel Amabile (P N P V V)	Virtus Entella	22	8°	11°	Empoli	(P N P P V)	16:15	18:20	2,40	3,10	3,10	1
Sab 14-12	Marco Serra (V P V P V)	Frosinone	23	5°	10°	Pescara	(V V N P N)	19:14	26:23	1,75	3,50	4,75	1
Sab 14-12	Ivano Pezzuto (N V N P N)	Venezia	18	15°	13°	Spezia	(N P V N V)	16:18	20:19	2,50	3,00	3,00	X
Sab 14-12	Riccardo Ros (V P P N P)	Livorno	11	20°	1°	Benevento	(V N V V V)	12:21	25:8	3,40	3,10	2,25	2
Dom 15-12	Davide Ghersini (V N P N N)	Cosenza	14	17°	2°	Pordenone	(V N V P V)	17:18	22:17	2,35	3,00	3,30	X
Dom 15-12	Niccolò Baroni (V N N V P)	Cremonese	17	16°	6°	Perugia	(P P V V N)	10:17	19:20	2,30	3,00	3,40	1
Dom 15-12	Gianluca Aureliano (V P P N P)	Salernitana	19	14°	7°	Crotone	(P V P N P)	18:20	22:17	3,00	3,00	2,50	X
Lun 16-12	Federico Dionisi (P N V V P)	Trapani	13	19°	12°	Pisa	(P V N V P)	15:27	20:19	2,50	2,90	3,15	X

INGHILTERRA		PR. LEAGUE		10 match		TOTALE SEGNO FINALE		TOT SEGNI		TOT SEGNI			
DATA	MARCATORI	SQ. CASA	- pt.	RIS.	pt.	SQ. OSPITE	1	X	2	U	O	G	NG
Sab 07-12	5 Richarlison - 49 Dominic Calvert-lewin - 52 Mateo Kovacic - 84 Dominic Calvert-lewin	Everton	3	1	0	Chelsea	1	(1:0)	3,30	3,75	2,05	O	G
Sab 07-12	5 Harry Kane - 9 Lucas Moura - 32 Heung Min Son - 54 Harry Kane - 74 Moussa Sissoko	Tottenham	5	0	0	Burnley	1	(3:0)	1,38	5,00	7,50	O	NG
Sab 07-12		Watford	0	0	0	Crystal Palace	X	(0:0)	2,40	3,30	2,90	U	NG
Sab 07-12	35 Alex Oxlade-chamberlain - 44 Naby Keita - 54 Mohamed Salah	Bournemouth	0	3	0	Liverpool	2	(0:2)	6,75	5,00	1,40	O	NG
Sab 07-12	23 Marcus Rashford - 29 Anthony Martial - 85 Nicolas Otamendi	Manchester C.	1	2	0	Manchester U.	2	(0:2)	1,30	5,50	10,00	O	G
Dom 08-12	27 Alexander Tettey - 49 Enda Stevens - 52 George Baldock	Norwich City	1	2	0	Sheffield Utd	2	(1:0)	3,10	3,40	2,25	O	G
Dom 08-12	20 Jamie Vardy - 41 Kelechi Iheanacho - 45+2 Jack Grealish - 49 Jonny Evans - 75 Jamie Vardy	Aston Villa	1	4	0	Leicester	2	(1:2)	4,75	4,20	1,65	O	G
Dom 08-12	52 Danny Ings - 68 Jonjo Shelvey - 87 Federico Fernandez	Newcastle Utd	2	1	0	Southampton	1	(0:0)	2,55	3,20	2,85	O	G
Dom 08-12	28 Diogo Jota - 34 Neal Maupay - 36 Davy Propper - 44 Diogo Jota	Brighton	2	2	0	Wolves	X	(2:2)	2,60	3,20	2,80	O	G
Lun 09-12	38 Angelo Ogbonna - 60 Gabriel Martinelli - 66 Nicolas Pepe - 69 Pierre-emerick Aubameyang	West Ham	1	3	0	Arsenal	2	(1:0)	3,50	4,00	1,90	O	G

INGHILTERRA		PR. LEAGUE		10 match		TOTALE SEGNO FINALE		TOT SEGNI		TOT SEGNI			
DATA	ARBITRI	SQ. CASA	- pt.	RIS.	pt.	SQ. OSPITE	1	X	2	U	O	G	NG
Sab 14-12	Marriner, Andre (V N V V V)	Liverpool	46	1°	20°	Watford	(V P P P N)	40:14	9:30	1,20	7,50	13,00	1
Sab 14-12	Banks, Peter (N N N P V)	Sheffield Utd	22	8°	17°	Aston Villa	(P V N P P)	19:16	23:28	1,85	3,70	4,20	X
Sab 14-12	Scott, Graham (P N P V P)	Chelsea	29	4°	15°	Bournemouth	(P P P P P)	31:24	18:24	1,26	6,25	10,00	1
Sab 14-12	Madley, Andrew (V V V V V)	Leicester	38	2°	19°	Norwich City	(P V N P P)	39:10	17:34	1,24	6,50	11,00	1
Sab 14-12	Robinson, Tim (V V P P P)	Burnley	18	13°	11°	Newcastle Utd	(V P N V V)	21:29	17:23	2,00	3,47	3,82	1
Sab 14-12	Atkinson, Martin (P N V V P)	Southampton	15	18°	16°	West Ham	(P P V P P)	18:35	18:28	1,88	3,90	3,85	X
Dom 15-12	Attwell, Stuart (V N N V N)	Wolves	24	6°	7°	Tottenham	(V V V P V)	23:19	30:23	3,25	3,40	2,20	X
Dom 15-12	Oliver, Michael (N P N V V)	Manchester U.	24	5°	14°	Everton	(V P P P V)	25:19	19:28	1,77	3,60	4,50	1
Dom 15-12	Tierney, Paul (N P N P V)	Arsenal	22	9°	3°	Manchester C.	(V N N V P)	24:24	44:19	6,00	5,25	1,42	2
Lun 16-12	Pawson, Craig (P P V V N)	Crystal Palace	22	10°	12°	Brighton	(P P P V N)	14:18	20:24	2,50	3,20	2,90	1

Legenda: "1*" In verde sono evidenziate le quote indicative pagate all'esito finale (1x2) del match. "DRON" In Rosso sono evidenziate le quote del pronostico prossimo turno proposto nella colonna rossa. "1*" In Rosso sono evidenziate le prime posizioni in classifica (1°,2°,3°).

Risultati 16° Giornata		SPAGNA		LIGA		10 match		TOTALE SEGNO FINALE	TOT SEGNI	TOT SEGNI				
DATA	MARCATORI	SQ. CASA	- pt.	RIS.	pt.	SQ. OSPITE	sgn (1°t)	1	X	2	U	O	G	NG
Ven 06-12		Villarreal	0	0	0	Atletico Madrid	X (0:0)	3,80	3,30	2,00	U	NG		
Sab 07-12	37 Raphael Varane - 79 Karim Benzema	Real Madrid	2	0	0	Espanyol	1 (1:0)	1,22	6,50	12,00	U	NG		
Sab 07-12	48 Carlos Fernandez - 58 Roberto Soldado - 77 Yangel Herrera	Granada	3	0	0	Alaves	1 (0:0)	2,35	2,90	3,40	O	NG		
Sab 07-12	11 Roger Marti - 20 Roger Marti - 45+4 Roger Marti - 57 Kevin Gameiro - 59 Kevin Gameiro - 88 Ferran Torres	Levante	2	4	0	Valencia	2 (2:1)	3,25	3,80	2,05	O	G		
Sab 07-12	7 Antoine Griezman - 17 Lionel Messi - 35 Ante Budimir - 41 Lionel Messi - 43 Luis Suarez - 64 Ante Budimir - 83 Lionel Messi	Barcelona	5	2	0	Maiorca	1 (4:1)	1,11	10,00	24,00	O	G		
Dom 08-12	67 Angel Rodriguez	Eibar	0	1	0	Getafe	2 (0:0)	2,90	2,90	2,70	U	NG		
Dom 08-12	2 Joaquin - 11 Joaquin - 20 Joaquin - 44 Inaki Williams - 75 Yuri Berchiche	Betis	3	2	0	Ath. Bilbao	1 (3:1)	2,30	3,22	3,32	O	G		
Dom 08-12		Valladolid	0	0	0	Real Sociedad	X (0:0)	3,20	3,20	2,30	U	NG		
Dom 08-12	15 Oscar - 39 Oscar - 55 Kevin Rodrigues - 64 Nestor Araujo - 81 Iago Aspas	Leganes	3	2	0	Celta Vigo	1 (2:0)	2,50	3,00	3,00	O	G		
Dom 08-12	11 El Haddadi Munir - 45+3 Ezequiel Avila	Osasuna	1	1	0	Siviglia	X (1:1)	3,40	3,40	2,15	U	G		

Prossimo Turno 17° Giornata		SPAGNA		LIGA		10 match		TOTALE SEGNO FINALE	TOT SEGNI	TOT SEGNI				
DATA	ARBITRI	SQ. CASA	- pt.	RIS.	pt.	SQ. OSPITE	sgn (1°t)	1	X	2	U	O	G	NG
Ven 13-12	Soto Grado, Cesar (P V V P P)	Alaves	18	15°	19°	9 Leganes (P N P P V)	17:23 11:27	2,55	2,90	3,00				1
Sab 14-12	Del Cerro Grande, Carlos (P P N P V)	Granada	24	9°	12°	20 Levante (V P V P P)	23:20 20:25	2,00	3,50	3,70				X
Sab 14-12	Alberola Rojas, Antonio (V N P V N)	Real Sociedad	27	4°	1°	34 Barcelona (V V V V V)	26:18 41:18	4,25	4,20	1,70				2
Sab 14-12	Melero Lopez, Mario (N V V V P)	Ath. Bilbao	26	6°	16°	15 Eibar (V P P P P)	19:12 15:28	1,70	3,60	5,50				1
Sab 14-12	Munuera Montero, Jose Luis (V N P P N)	Atletico Madrid	26	7°	10°	23 Osasuna (V N P V N)	16:10 22:18	1,40	4,20	10,00				1
Dom 15-12	Mateu Lahoz, Antonio Miguel (N N V V V)	Getafe	27	5°	14°	19 Valladolid (V P P N N)	24:16 14:18	1,65	3,60	6,00				1
Dom 15-12	De Burgos Bengoetxea, Ricardo (P P V N P)	Celta Vigo	13	18°	17°	14 Maiorca (P V P P P)	12:23 16:28	1,72	3,70	5,00				1
Dom 15-12	Cuadra Fernandez, Guillermo (P N N P P)	Espanyol	9	20°	11°	22 Betis (N P V V V)	10:30 22:27	2,50	3,30	2,80				X
Dom 15-12	Cordero Vega, Adrian (N V V V N)	Siviglia	31	3°	13°	19 Villarreal (N P P P N)	20:15 28:24	1,70	4,00	4,50				1
Dom 15-12	Sanchez Martinez, Jose Maria (V P N V V)	Valencia	26	8°	2°	34 Real Madrid (V V N V V)	26:23 32:11	3,60	3,80	1,90				2

Risultati 17° Giornata		FRANCIA		LIGUE 1		10 match		TOTALE SEGNO FINALE	TOT SEGNI	TOT SEGNI				
DATA	MARCATORI	SQ. CASA	- pt.	RIS.	pt.	SQ. OSPITE	sgn (1°t)	1	X	2	U	O	G	NG
Ven 06-12	16 Victor Osimhen	Lille	1	0	0	Brest	1 (1:0)	1,36	4,75	9,00	U	NG		
Ven 06-12	16 Memphis Depay - 64 Memphis Depay - 71 Houssein Aouar - 79 Joachim Andersen	Nimes	0	4	0	Lione	2 (0:1)	4,75	3,90	1,70	O	NG		
Sab 07-12	41 Leandro Paredes - 74 Neymar - 76 Kylian Mbappe - 81 Mauro Icardi	Montpellier	1	3	0	Psg	2 (1:0)	6,25	4,75	1,47	O	G		
Sab 07-12	3 Nicolas Isimat-mirin - 7 Lamine Kone - 26 Adrien Thomasson - 48 Ludovic Ajorque - 50 Wesley Saïd - 75 Lebo Mothiba	Strasburgo	4	2	0	Tolosa	1 (2:1)	1,67	3,90	5,00	O	G		
Sab 07-12	9 Wylan Cyprien - 41 Wylan Cyprien - 59 Ignatius Kpene Ganago - 74 Ibrahima Niane - 75 Pierre Lees-melou	Nizza	4	1	0	Metz	1 (2:0)	1,80	3,40	4,75	O	G		
Sab 07-12	62 Wissam Ben Yedder - 66 Guillermo Maripan - 69 Keita Balde	Monaco	3	0	0	Amiens	1 (0:0)	1,44	4,50	7,00	O	NG		
Sab 07-12	24 Mbaye Niang - 80 Mbaye Niang - 90+4 Rachid Alioui	Rennes	2	1	0	Angers	1 (1:0)	2,00	3,20	4,20	O	G		
Dom 08-12	10 Remi Oudin - 59 Romain Hamouma - 67 Boulaye Dia - 90+3 Moussa Doumbia	Reims	3	1	0	Saint Etienne	1 (1:0)	2,20	3,00	3,60	O	G		
Dom 08-12	73 Ludovic Blas	Nantes	1	0	0	Dijon	1 (0:0)	1,60	3,90	5,75	U	NG		
Dom 08-12	31 Yacine Adli - 48 Jordan Amavi - 60 Morgan Sanson - 90+2 Nemanja Radonjic	Marsiglia	3	1	0	Bordeaux	1 (0:1)	1,62	4,00	5,00	O	G		

Prossimo Turno 18° Giornata		FRANCIA		LIGUE 1		10 match		TOTALE SEGNO FINALE	TOT SEGNI	TOT SEGNI				
DATA	ARBITRI	SQ. CASA	- pt.	RIS.	pt.	SQ. OSPITE	sgn (1°t)	1	X	2	U	O	G	NG
Ven 13-12	Brisard, Jerome (P P V V V)	Lille	28	3°	10°	24 Montpellier (V N V N P)	21:15 21:17	1,85	3,50	4,50				1
Sab 14-12	Delajod, Willy (N N N P P)	Metz	15	18°	2°	34 Marsiglia (V V V V V)	14:25 25:19	4,50	3,70	1,80				2
Sab 14-12	Turpin, Clement (P P P P P)	Tolosa	12	20°	9°	24 Reims (P N N N V)	19:35 14:9	3,00	3,20	2,45				X
Sab 14-12	Abed, Karim (P P N P P)	Nimes	12	19°	6°	26 Nantes (P N V P V)	12:28 15:16	3,30	3,15	2,30				2
Sab 14-12	Leonard, Thomas (V P P P P)	Amiens	16	17°	16°	16 Dijon (P V P N P)	19:31 11:19	2,00	3,25	3,80				X
Sab 14-12	Ben El Salem Hadj, Hakim (N V P P P)	Angers	24	12°	11°	24 Monaco (P V P V V)	20:23 26:25	3,15	3,40	2,25				2
Sab 14-12	Schneider, Frank (P N P V P)	Brest	21	14°	13°	23 Nizza (N P V P V)	21:20 25:27	2,65	3,30	2,70				X
Dom 15-12	Batta, Florent (N V N V P)	Bordeaux	26	5°	15°	21 Strasburgo (V V P P V)	28:20 20:23	2,25	3,20	3,40				1
Dom 15-12	Bastien, Benoit (V P V P V)	Lione	25	7°	4°	27 Rennes (P P V V V)	28:16 22:17	1,70	3,80	5,00				1
Dom 15-12	Buquet, Ruddy (N N P V P)	Saint Etienne	25	8°	1°	39 Psg (V V N V V)	21:23 35:9	7,00	5,00	1,40				2

Legenda: *** In verde sono evidenziate le quote indicative pagate all'esito finale (1x2) del match. "Dron" In Rosso sono evidenziate le quote del pronostico prossimo turno proposto nella colonna rossa. *** In Rosso sono evidenziate le prime posizioni in classifica (1°,2°,3°).

GERMANIA		BUNDES.		9 match		TOTALE SEGNO FINALE		TOT SEGNI		TOT SEGNI	
DATA	MARCATORI	SQ. CASA - pt.	RIS.	pt. -	SQ. OSPITE	sgn (1°t)	1	X	2	U - O	G - NG
Ven 06-12	30 Dodi Lukebakio - 63 Marko Grujic - 65 Martin Hinteregger - 86 Sebastian Rode	Francoforte	2 - 2		Hertha B.	X (0:1)	1,77	3,90	4,20	O	G
Sab 07-12	49 Ivan Perisic - 60 Ramy Bensebaini - 90+2 Ramy Bensebaini	B. M'gladbach	2 - 1		Bayern Mon.	1 (0:0)	5,00	5,00	1,52	O	G
Sab 07-12	42 Marco Reus - 58 Thorgan Hazard - 63 Jadon Sancho - 69 Marco Reus - 74 Jadon Sancho	B. Dortmund	5 - 0		F. Dusseldorf	1 (1:0)	1,30	5,50	9,00	O	NG
Sab 07-12	85 Jonathan Schmid	Friburgo	1 - 0		Wolfsburg	1 (0:0)	2,90	3,40	2,35	U	NG
Sab 07-12	11 Timo Werner - 52 Timo Werner - 83 Marcel Sabitzer - 89 Ermin Bicakcic	Rb Lipsia	3 - 1		Hoffenheim	1 (1:0)	1,42	5,00	6,50	O	G
Sab 07-12	15 Levin Oztunali - 41 Marco Richter - 65 Florian Niederlechner	Augsburg	2 - 1		Mainz	1 (1:1)	2,25	3,60	2,90	O	G
Sab 07-12	15 Lucas Alario - 81 Lucas Alario - 82 Benito Raman	B. Leverkusen	2 - 1		Schalke 04	1 (1:0)	1,95	3,80	3,60	O	G
Dom 08-12	33 Sebastian Andersson - 50 Sebastian Andersson	Union B.	2 - 0		Colonia	1 (1:0)	2,10	3,50	3,40	U	NG
Dom 08-12	90+3 Sven Michel	Werder Brema	0 - 1		Paderborn	2 (0:0)	1,55	4,50	5,25	U	NG

GERMANIA		BUNDES.		9 match		TOTALE SEGNO FINALE		TOT SEGNI		TOT SEGNI	
DATA	ARBITRI	SQ. CASA - pt.	RIS.	pt. -	SQ. OSPITE	Gol F/S	1	X	2	U - O	G - NG
Ven 13-12	Steinhaus, Bibiana (VVPNP)	Hoffenheim 21	8° - 12°		17 Augsburg (P V V N V)	19:23 20:26	1,83	3,75	4,00		1
Sab 14-12	(P P V V P)	Mainz 15	13° - 3°		26 B. Dortmund (P N P V V)	20:34 33:19	5,00	4,20	1,62		2
Sab 14-12	(V V V P P)	Bayern Mon. 24	7° - 14°		14 Werder Brema (N P P V P)	35:20 22:29	1,15	8,00	17,00		1
Sab 14-12	(P P P N P)	Colonia 8	18° - 6°		25 B. Leverkusen (V N V V V)	12:30 22:18	4,25	3,80	1,80		2
Sab 14-12	(P P N P V)	Paderborn 8	17° - 10°		19 Union B. (V V V P V)	17:32 18:19	2,85	3,50	2,40		X
Sab 14-12	(P P P P N)	Hertha B. 12	15° - 5°		25 Friburgo (N V N P V)	20:29 24:17	2,05	3,60	3,50		X
Sab 14-12	(V N P N P)	F. Dusseldorf 12	16° - 2°		30 Rb Lipsia (V V N V V)	16:29 39:16	6,25	4,75	1,45		2
Dom 15-12	(P V V P P)	Wolfsburg 20	9° - 1°		31 B. M'gladbach (V P V V V)	15:14 30:16	2,70	3,30	2,60		2
Dom 15-12	(V N V V P)	Schalke 04 25	4° - 11°		18 Francoforte (P P V P N)	25:18 24:22	1,95	3,70	3,60		1

OLANDA		ERED.		9 match		TOTALE SEGNO FINALE		TOT SEGNI		TOT SEGNI	
DATA	MARCATORI	SQ. CASA - pt.	RIS.	pt. -	SQ. OSPITE	sgn (1°t)	1	X	2	U - O	G - NG
Ven 06-12	42 Mike Tresor Ndayishimiye - 78 Damil Dankertlui	Ajax	0 - 2		Willem II	2 (0:1)	1,13	8,50	17,00	U	NG
Sab 07-12		Den Haag	0 - 0		Twente	X (0:0)	2,35	3,50	2,80	U	NG
Sab 07-12	8 Ritsu Doan - 26 Donyell Malen - 42 Steven Bergwijn - 52 Mohammed Ihattaren - 84 Cody Gakpo	Psv Eindhoven	5 - 0		Fortuna Sittard	1 (3:0)	1,16	8,00	14,00	O	NG
Sab 07-12	7 Jonathan Opoku - 90+6 Peter Van Ooijen	Venlo	2 - 0		Emmen	1 (1:0)	2,15	3,60	3,00	U	NG
Sab 07-12	15 Myron Boadu - 42 Oussama Idrissi - 65 Oussama Idrissi	Zwolle	0 - 3		Az Alkmaar	2 (0:2)	7,00	5,25	1,38	O	NG
Dom 08-12		Vitesse	0 - 0		Feyenoord	X (0:0)	2,65	3,75	2,40	U	NG
Dom 08-12	27 Rodney Kongolo - 75 Stijn Spierings - 83 Jens Odgaard - 90 +3 Anders Dreyer	Rkc Waalwijk	1 - 3		Heerenveen	2 (0:1)	3,20	4,00	2,00	O	G
Dom 08-12	81 Bart Ramselaar	Groningen	0 - 1		Utrecht	2 (0:0)	2,60	3,40	2,60	U	NG
Dom 08-12		Sparta R.	0 - 0		Heracles	X (0:0)	1,95	3,90	3,30	U	NG

OLANDA		ERED.		9 match		TOTALE SEGNO FINALE		TOT SEGNI		TOT SEGNI	
DATA	ARBITRI	SQ. CASA - pt.	RIS.	pt. -	SQ. OSPITE	Gol F/S	1	X	2	U - O	G - NG
Ven 13-12	Higler, Dennis John (N V P V V)	Heerenveen 27	5° - 4°		29 Willem II (P V N V V)	27:19 25:21	2,10	3,60	3,25		1
Sab 14-12	Joey Kooij (N P N P N)	Den Haag 12	17° - 10°		21 Groningen (V V N P P)	17:30 18:17	3,00	3,40	2,30		X
Sab 14-12	Jochem Kamphuis (P V P V P)	Fortuna Sittard 15	14° - 18°		8 Rkc Waalwijk (V P N V P)	20:40 17:40	2,15	3,75	2,80		1
Sab 14-12	Marc Nagtegaal (P P V P V)	Venlo 15	15° - 16°		13 Zwolle (P P V P P)	16:39 22:37	2,20	3,60	2,90		X
Sab 14-12	Allard Lindhout (P V P P N)	Twente 19	12° - 9°		24 Vitesse (P P P P N)	26:31 26:24	2,85	3,75	2,25		2
Dom 15-12	Edwin Van De Graaf (V P N N P)	Emmen 15	13° - 11°		20 Sparta R. (N P V P N)	18:32 24:28	2,75	3,65	2,38		X
Dom 15-12	Bas Nijhuis (V N N V N)	Feyenoord 25	8° - 3°		31 Psv Eindhoven (P V P N V)	27:25 37:19	2,45	3,65	2,55		1
Dom 15-12	Serdar Gozubuyuk (P V P V N)	Heracles 25	7° - 6°		26 Utrecht (V P P P V)	29:22 29:22	2,60	3,70	2,45		1
Dom 15-12	Danny Makkelie (V V N V V)	Az Alkmaar 38	2° - 1°		41 Ajax (V V V V P)	38:8 52:14	3,20	3,70	2,00		2

APIU GAS & LUCE
RISPARMIA SULLA TUA BOLLETTA!
 WWW.APIUGASELUCE.IT 800821646

GERMANIA

17ª giornata | ZWEITE LIGA

Dopo tre sconfitte consecutive fuori casa, lo Stoccarda punta al successo

IL PRONOSTICO



Darmstadt - Stoccarda 2 1,85
Sandhausen - Amburgo Over 2,5 1,75

PER LA QUOTA Heidenheim - A. Bielefeld UND. 2,5

REGOLAMENTO

34 GIORNATE
Le prime 2 promosse direttamente in Bundesliga.
Playoff: la 3ª affronta la 16ª della serie superiore.
Le ultime 2 classificate retrocedono in Dritte Liga.
Playout: la 16ª affronta la 3ª della serie inferiore.

Se due o più squadre sono a pari punti, conta la differenza reti. In caso di ulteriore parità, conta il numero di reti segnate.

Classifica table with columns: PUNTI, GLOBALI (PARTITE, RETI), IN CASA (PARTITE, RETI), FUORI CASA (PARTITE, RETI), TREND (ULTIME 6 PARTITE). Lists teams from A. Bielefeld to DYN. DRESDA.

16ª giornata

Match results for 16th round: Stoccarda - Norimberga 3-1, A. Bielefeld - Karlsruhe 2-2, Amburgo - Heidenheim 0-1, etc.

17ª giornata

Match results for 17th round: Bochum - Hannover 13-12, Erz. Aue - Regensburg 13-12, Heidenheim - A. Bielefeld 14-12, etc.

Match results for Bochum 17 vs Hannover 20: Heidenheim 3-2, Karlsruhe 3-3, etc.

Match results for Erz. Aue 23 vs Regensburg 23: Sandhausen 2-2, Norimberga 4-3, etc.

Match results for Heidenheim 26 vs A. Bielefeld 33: Bochum 2-3, Wehen 0-0, etc.

Match results for Karlsruhe 20 vs Gr. Furth 22: Darmstadt 1-1, Bochum 3-3, etc.

Match results for St. Pauli 15 vs Wehen 14: Norimberga 1-1, Darmstadt 0-1, etc.

Match results for Norimberga 15 vs Holstein Kiel 21: St. Pauli 1-1, Erz. Aue 3-4, etc.

Match results for Osnabruck 23 vs Dyn. Dresda 13: A. Bielefeld 0-1, Hannover 0-0, etc.

Match results for Sandhausen 22 vs Amburgo 29: Erz. Aue 2-2, Regensburg 0-1, etc.

Match results for Darmstadt 19 vs Stoccarda 29: Karlsruhe 1-1, St. Pauli 1-0, etc.

STATISTICHE TOTALI: PARTITE GIOCATE 144, SEGNI «1» 60, SEGNI «X» 48, etc.

GERMANIA

19ª giornata | DRITTE LIGA

Sonnenhof e Carl Z. Jena hanno gli attacchi peggiori del torneo: Under

IL PRONOSTICO



Unterhaching - Duisburg Over 2,5 1,70
Hallescher - Wurzburg 1 1,85

PER LA QUOTA Sonnenhof G. - Carl Z. Jena UND. 2,5

REGOLAMENTO

38 GIORNATE
Le prime 2 promosse direttamente in Zweite Liga.
Playoff: la 3ª affronta la 19ª della serie superiore.
Le ultime 4 classificate retrocedono in Regionalliga.

In caso di arrivo a pari punti conta la differenza reti. In caso di ulteriore parità contano le reti segnate.

Classifica table with columns: PUNTI, GLOBALI (PARTITE, RETI), IN CASA (PARTITE, RETI), FUORI CASA (PARTITE, RETI), TREND (ULTIME 6 PARTITE). Lists teams from Duisburg to Carl Zeiss Jena.

18ª giornata

Match results for 18th round: Meppen - Munster 3-1, Duisburg - Bayern M. II 3-2, etc.

19ª giornata

Match results for 19th round: Munster - Magdeburgo 13-12, Bayern M. II - K'lautern 14-12, etc.

Match results for Munster 13 vs Magdeburgo 26: Unterhaching 2-2, Ingolstadt 2-3, etc.

Match results for Bayern M. II 22 vs K'lautern 25: Braunschweig 2-0, Zwickau 0-3, etc.

Match results for Braunschweig 32 vs Meppen 27: Bayern M. II 0-2, Unterhaching 0-0, etc.

Match results for Viktoria C. 21 vs Uerdingen 26: Mannheim 2-2, Meppen 1-1, etc.

Match results for Zwickau 23 vs Mannheim 27: Hallescher 1-1, Bayern M. II 3-0, etc.

Match results for Hallescher 31 vs Wurzburg 23: Zwickau 1-1, Meppen 3-3, etc.

Match results for H. Rostock 25 vs Chemnitz 17: Meppen 2-1, Magdeburgo 1-0, etc.

Match results for Sonnenhof G. 16 vs Carl Zeiss Jena 9: Ingolstadt 1-5, Munster 1-1, etc.

Match results for Unterhaching 31 vs Duisburg 37: Munster 2-2, Braunschweig 0-0, etc.

Match results for Ingolstadt 33 vs Monaco 1860 25: Sonnenhof G. 5-1, Chemnitz 1-1, etc.

Il PSG dice «2», per l'Over 2,5 ci pensa la somma gol di 44 reti del St. Etienne

REGOLAMENTO

38 GIORNATE
Champions League: 1ª, 2ª, e 3ª ai gironi.
Europa League: la 4ª e la 5ª accedono direttamente ai gironi.
Retrocessioni: la 18ª ai playoff, la 19ª e la 20ª retrocedono in Ligue 2.

In caso di arrivo a pari punti si tiene conto della differenza reti. In caso di ulteriore parità, contano le reti segnate.

IL PRONOSTICO



Lille - Montpellier 1 1,85
St. Etienne - PSG 2+Over 2,5 1,85

PER LA QUOTA Bordeaux - Strasburgo 1

Table with columns: Classifica, PUNTI, GLOBALI, IN CASA, FUORI CASA, TREND. Lists teams from 1st to 20th place with their respective statistics.

Table for 17ª giornata listing matches and scores: Marsiglia - Bordeaux 3-1, Nantes - Dijon 1-0, etc.

Table for 18ª giornata listing matches and scores: Lille - Montpellier 13-12, Metz - Marsiglia 14-12, etc.

Team profile for Lille (28) and Montpellier (24) including match history, current form, and betting odds.

Team profile for Metz (15) and Marsiglia (34) including match history, current form, and betting odds.

Team profile for Amiens (16) and Dijon (16) including match history, current form, and betting odds.

Team profile for Angers (24) and Monaco (24) including match history, current form, and betting odds.

Team profile for Brest (21) and Nizza (23) including match history, current form, and betting odds.

Team profile for Nimes (12) and Nantes (26) including match history, current form, and betting odds.

Team profile for Tolosa (12) and Reims (24) including match history, current form, and betting odds.

Team profile for Bordeaux (26) and Strasburgo (21) including match history, current form, and betting odds.

Team profile for Lionne (25) and Rennes (27) including match history, current form, and betting odds.

Team profile for St. Etienne (25) and Paris SG (39) including match history, current form, and betting odds.

STATISTICHE «UNDER» table showing total, home, and away statistics for teams like Reims, Nantes, Dijon, etc.

STATISTICHE «OVER» and «GOAL» tables showing total, home, and away statistics for teams like Nizza, Amiens, Bordeaux, etc.

FRANCIA 18ª giornata | LIGUE 2

Ajaccio, somma gol media di 1,60 reti a partita in casa: uno score da «Under»

IL PRONOSTICO TS SPORT
Lorient - Auxerre 1 1,65
Ajaccio - Lens Under 2,5 1,45
Rodez - Caen GOAL

REGOLAMENTO

38 GIORNATE
Le prime 2 promosse direttamente in Ligue 1
La 3ª, la 4ª e la 5ª giocano i playoff.
La 19ª e la 20ª retrocedono in terza serie, la 18ª ai playoff.
Se due o più squadre sono a pari punti, conta la differenza reti. In subordine le reti segnate.

Classifica table with columns: PUNTI, GLOBALI (PARTITE, RETI), IN CASA (PARTITE, RETI), FUORI CASA (PARTITE, RETI), TREND (ULTIME 6 PARTITE). Lists teams from Lorient to Orleans.

17ª giornata and 18ª giornata results lists. Shows match outcomes for various teams like Auxerre, Chateaux, Grenoble, etc.

CHAMBLY 16, NIORT 17. Results: Le Mans 0-1, Sochaux 0-0, Rodez 0-2, Guingamp 1-5, Clermont 0-1, Troyes 4-0, Ajaccio 0-2, Lens 0-3.

CLERMONT 26, LE HAVRE 28. Results: Sochaux 0-4, Rodez 0-1, Guingamp 2-1, Le Mans 0-1, Chambly 1-0, Ajaccio 1-1, Niort 1-0, Grenoble 1-1.

LE MANS 14, ORLEANS 10. Results: Chambly 1-0, Troyes 1-2, Niort 1-0, Clermont 1-0, Grenoble 0-0, Caen 3-3, Chateaux 1-2, Le Havre 0-2.

LORIENT 36, AUXERRE 19. Results: Ajaccio 0-0, Le Havre 2-2, Troyes 0-1, Lens 0-1, Niort 4-1, Chateaux 3-1, Grenoble 2-1, Orleans 4-0.

NANCY 23, CHATEAUX 18. Results: Niort 2-1, Ajaccio 0-0, Lens 0-0, Le Havre 1-1, Troyes 0-0, Grenoble 1-1, Paris FC 2-0, Caen 0-1.

RODEZ 18, CAEN 20. Results: Guingamp 1-4, Clermont 1-0, Chambly 2-0, Ajaccio 0-1, Lens 1-2, Niort 1-2, Le Havre 1-2, Troyes 0-1.

SOCHAUX 26, GRENOBLE 22. Results: Clermont 4-0, Chambly 0-0, Ajaccio 0-2, Niort 2-0, Le Havre 2-0, Lens 0-4, Troyes 0-1, Chateaux 1-1.

VALENCIENNES 24, PARIS FC 15. Results: Grenoble 0-2, Caen 0-0, Le Havre 0-0, Troyes 0-1, Chateaux 0-1, Orleans 1-0, Lens 2-0, Auxerre 1-1.

AJACCIO 33, LENS 34. Results: Lorient 0-0, Nancy 0-0, Sochaux 2-0, Rodez 1-0, Guingamp 1-1, Clermont 1-1, Chambly 2-0, Niort 1-0.

GUINGAMP 24, TROYES 32. Results: Rodez 4-1, Niort 0-0, Clermont 1-2, Chambly 5-1, Le Havre 0-4, Caen 1-1, Paris FC 3-0.

FRANCIA 16ª giornata | NATIONAL

Pau vs Le Puy, 1ª vs ultima, miglior attacco vs peggior difesa: Over, «oui»

IL PRONOSTICO TS SPORT
Dunkerque - Boulogne 1 1,85
Tolone - Lyon Duchere Under 2,5 1,55
Pau - Le Puy OVER 2,5

REGOLAMENTO

34 GIORNATE
Le prime 2 promosse direttamente in Ligue 2
La 3ª gioca i playoff.
Le ultime 4 retrocedono in quarta serie.
Se due o più squadre sono a pari punti, contano gli scontri diretti. In caso di ulteriore parità, conta la differenza reti.

Classifica table with columns: PUNTI, GLOBALI (PARTITE, RETI), IN CASA (PARTITE, RETI), FUORI CASA (PARTITE, RETI), TREND (ULTIME 6 PARTITE). Lists teams from Pau to Le Puy.

15ª giornata and 16ª giornata results lists. Shows match outcomes for various teams like Avanches, Bastia, Boulogne, etc.

DUNKERQUE 29, BOULOGNE 23. Results: Pau 4-1, Villefranche 0-0, Laval 1-2, Creteil 1-0, Concarneau 2-0, Avranches 0-2, Bastia 2-2, Le Puy 2-1.

BOURG EN BR. 23, CHOLET 22. Results: Villefranche 2-0, Laval 1-0, Creteil 0-0, Concarneau 1-0, Avranches 1-1, Bastia 2-1, Le Puy 4-0, Boulogne 0-1.

CRETEIL 22, CONCARNEAU 14. Results: Red Star 0-0, Tolone 1-1, Bourg en Br. 0-0, Dunkerque 0-1, Villefranche 2-2, Laval 0-0, GFC Ajaccio 2-0.

GFC AJACCIO 11, BEZIERS 15. Results: Boulogne 0-0, Pau 0-4, Choleat 1-1, Villefranche 0-2, Lyon Duchere 1-3, Laval 0-2, Quevilly 0-0, Creteil 0-2.

STATISTICHE TOTALI. Summary table: PARTITE GIOCATE 135, SEGNI «1» 54, SEGNI «X» 42, SEGNI «2» 39, GOL SEGNATI 304, MEDIA GOL / C 1.27, MEDIA GOL / F 0.99, MEDIA GOL / P 2.25, ESITI «UNDER» 60.00%, ESITI «OVER» 40.00%, MEDIA GOL / G 20.27.

LAVAL 23, AVRANCHES 24. Results: Tolone 1-0, Bourg en Br. 0-1, Dunkerque 2-1, Pau 0-1, Villefranche 1-1, GFC Ajaccio 2-0, Creteil 0-0, Concarneau 1-0.

RED STAR 26, QUEVILLY 14. Results: Creteil 0-0, Concarneau 1-2, Avranches 2-0, Bastia 1-0, Le Puy 1-0, Boulogne 1-0, Choleat 2-1, Lyon Duchere 1-3.

TOLONE 8, LYON DUCHERE 27. Results: Laval 0-1, Creteil 1-1, Concarneau 0-1, Avranches 1-2, Le Puy 0-0, Choleat 0-2, Boulogne 1-2.

VILLEFRANCHE 27, BASTIA 15. Results: Bourg en Br. 0-2, Dunkerque 0-0, Pau 1-1, GFC Ajaccio 2-0, Laval 1-1, Creteil 2-2, Concarneau 0-0, Avranches 1-0.

PAU 32, LE PUY 7. Results: Dunkerque 1-4, GFC Ajaccio 4-0, Villefranche 1-1, Laval 1-0, Creteil 3-3, Concarneau 1-0, Avranches 1-0, Bastia 2-1.

OLANDA 17ª giornata | EREDIVISIE

Si sfidano le 4 big con l'Ajax che ad Alkmaar cerca tre punti d'oro

REGOLAMENTO

34 GIORNATE
Champions League: la 1ª e 2ª ai preliminari.
Europa League: la 3ª e la vincente della Coppa d'Olanda ai preliminari.
Playoff: dalla 4ª alla 7ª si giocano l'accesso alla finale (andata e ritorno) per un posto in Europa League.
Retrocessioni: 18ª e 17ª retrocedono in Jupiler League, la 16ª ai play-out.

IL PRONOSTICO



Az Alkmaar - Ajax 2 2,00
Feyenoord - PSV Eindh. Over 2,5 1,50

PER LA QUOTA Venlo - Zwolle UND. 2,5

Classifica table with columns: PUNTI, GLOBALI (G, V, N, P, F, S), IN CASA (V, N, P, F, S), FUORI CASA (V, N, P, F, S), TREND (ULTIME 6 PARTITE)

16ª giornata

Match results for 16th round: Sparta R. - Heracles 0-0, Groningen - Utrecht 0-1, etc.

17ª giornata

Match results for 17th round: Heerenveen - Willem II 13-12, Den Haag - Groningen 14-12, etc.

Match results for Heerenveen 27 vs Willem II 29

Match results for Den Haag 12 vs Groningen 21

Match results for F. Sittard 15 vs Rkc Waalwijk 8

Match results for Venlo 15 vs Zwolle 13

Match results for Twente 19 vs Vitesse 24

Match results for Emmen 15 vs Sparta R. 20

Match results for Feyenoord 25 vs PSV Eindhoven 31

Match results for Az Alkmaar 38 vs Ajax 41

Match results for Heracles 25 vs Utrecht 26

STATISTICHE TOTALI table with rows: PARTITE GIOCATE 144, SEGNI «1» 73, etc.

OLANDA 19ª giornata | EERSTE DIVISIE

Cambuur alla prova dei giovani lancieri: l'«1» a 2,00 è ottimo

REGOLAMENTO

38 GIORNATE
La prima classificata viene promossa direttamente. Le 38 giornate sono divise in 4 periodi (9 partite per ogni periodo, con le giornate 1ª e 2ª escluse dalle 4 fasi).
Le vincenti dei 4 periodi si aggiudicano un posto ai playoff per la promozione, ai quali partecipano anche la 16ª e la 17ª della Eredivisie e le 4 migliori piazzate della classifica generale. Se una squadra che vince un periodo ne ha già vinto uno, la vittoria va alla seconda. Le seconde squadre (Jong) non possono essere promosse né vincere uno dei 4 periodi (anche in questo caso la vittoria va alla 2ª). Non sono previste retrocessioni.

IL PRONOSTICO



Nac Breda - Den Bosch 1 1,65
Nec Nijmegen - Almere 1 1,80

PER LA QUOTA Cambuur - Jong Ajax 1

Classifica table for Eerste Divisie with columns: PUNTI, GLOBALI, IN CASA, FUORI CASA, TREND

18ª giornata

Match results for 18th round: Jong AZ - Helmond 4-1, Jong Ajax - Roda JC 2-0, etc.

19ª giornata

Match results for 19th round: Cambuur - Jong Ajax 13-12, De Graafschap - Telstar 13-12, etc.

Match results for Cambuur 42 vs Jong Ajax 36

Match results for De Graafschap 35 vs Telstar 25

Match results for Helmond 14 vs Ga Eagles 28

Match results for Jong PSV 16 vs Dordrecht 8

Match results for Nac Breda 31 vs Den Bosch 22

Match results for Nec Nijmegen 27 vs Almere 25

Match results for Roda JC 19 vs Jong AZ 19

Match results for FC Oss 15 vs Excelsior 31

Match results for J. Utrecht 27 vs FC Eindhoven 21

Match results for Volendam 33 vs MVV 16

BELGIO 19ª giornata | JUPILER LEAGUE

Standard Liegi - Anderlecht è una classica buona per l'esito Over

IL PRONOSTICO



Standard L. - Anderlecht	Over 2,5	1,70
Oostende - Gent	2	1,55

PER LA QUOTA Z. Waregem - St. Truiden **1**

REGOLAMENTO

30 GIORNATE
 ■ **Playoff titolo:** le squadre piazzate dal 1° al 6° posto giocano i playoff per il titolo.
 ■ **Playoff Europa League:** dal 7° al 15° posto si disputano i playoff per l'accesso in Europa League.
 ■ **Retrocessioni:** la 16ª classificata retrocede direttamente in Proximus League.

Classifica	PUNTI	GLOBALI										IN CASA			FUORI CASA			TREND
		PARTITE					RETI					PARTITE			RETI			
		G	V	N	P	F	S	V	N	P	F	S	V	N	P	F	S	
1	42	17	13	3	1	38	7	6	3	0	20	3	7	0	1	18	4	
2	35	18	10	5	3	37	20	8	1	0	24	5	2	4	3	13	15	
3	34	18	10	4	4	35	19	7	1	1	20	6	3	3	3	15	13	
4	34	18	10	4	4	37	24	7	1	0	20	8	3	3	4	17	16	
5	32	17	9	5	3	26	16	5	1	2	10	8	4	4	1	16	8	
6	28	18	8	4	6	26	21	5	1	3	17	9	3	3	3	9	12	
7	28	18	8	4	6	28	27	3	3	3	15	17	5	1	3	13	10	
8	24	17	7	3	7	23	23	5	1	3	12	11	2	2	4	11	12	
9	23	18	5	8	5	25	24	4	4	1	15	9	1	4	4	10	15	
10	22	18	5	7	6	21	21	3	5	2	12	9	2	2	4	9	12	
11	21	17	6	3	8	17	28	2	3	3	6	8	4	0	5	11	20	
12	19	18	5	4	9	15	29	2	3	4	7	12	3	1	5	8	17	
13	16	18	4	4	10	24	31	3	2	4	17	15	1	2	6	7	16	
14	15	18	4	3	11	20	34	3	2	4	14	17	1	1	7	6	17	
15	11	18	2	5	11	14	37	1	2	6	8	23	1	3	5	6	14	
16	8	18	2	2	14	16	41	2	1	6	8	17	0	1	8	8	24	

18ª giornata

Eupen - Oostende	1-0
Anderlecht - Charleroi	0-0
Mouscron - Standard L.	2-2
St. Truiden - Club Bruges	1-2
Cercle Bruges - Genk	1-2
Gent - Z. Waregem	2-0
Mechelen - Kortrijk	1-1
Waas. Beveren - Anversa	0-4

19ª giornata

Kortrijk - Mouscron	13-12
Anversa - Eupen	14-12
Charleroi - Cercle Bruges	14-12
Genk - Waas. Beveren	14-12
Z. Waregem - St. Truiden	14-12
Standard L. - Anderlecht	15-12
Club Bruges - Mechelen	15-12
Oostende - Gent	15-12

KORTRIJK	16	23	MOUSCRON		
Z. Waregem	2-0	▲	Club Bruges	0-1	▼
Anversa	1-3	▼	Charleroi	0-1	▼
Eupen	1-2	▼	Cercle Bruges	2-2	=
Club Bruges	0-3	▼	Anversa	3-1	▲
Waas. Beveren	1-3	▼	Oostende	2-2	=
Anderlecht	0-0	=	Genk	2-2	=
Gent	0-2	▼	Club Bruges	0-1	▼
Mechelen	1-1	=	Standard L.	2-2	=

ANVERSA	34	19	EUPEN		
Kortrijk	3-1	▲	Oostende	3-2	▲
Genk	2-2	=	Anderlecht	0-0	=
Mouscron	1-3	▼	Kortrijk	2-1	▲
Club Bruges	2-1	▲	Genk	2-0	▲
Gent	3-2	▲	Charleroi	0-1	▼
Gent	1-1	=	Standard L.	1-2	▼
Mechelen	1-0	▲	Z. Waregem	0-1	▼
Waas. Beveren	4-0	▲	Oostende	1-0	▲

CHARLEROI	32	8	CERCLE BRUGES		
Cercle Bruges	3-0	▲	Charleroi	0-3	▼
Mouscron	1-0	▲	Genk	0-1	▼
Oostende	1-0	▲	Mouscron	2-2	=
Mechelen	2-2	=	Anderlecht	1-2	▼
Eupen	1-0	▲	St. Truiden	2-1	▲
St. Truiden	3-1	▲	Waas. Beveren	1-1	=
Waas. Beveren	2-0	▲	Standard L.	1-2	▼
Anderlecht	0-0	=	Genk	1-2	▼

GENK	24	11	WAAS. BEVEREN		
Standard L.	0-1	▼	Gent	0-2	▼
Cercle Bruges	1-0	▲	Mechelen	1-3	▼
Anversa	2-2	=	Standard L.	0-2	▼
Eupen	0-2	▼	Z. Waregem	1-2	▼
Gent	0-2	▼	Kortrijk	3-1	▲
Mouscron	2-2	=	Cercle Bruges	1-1	=
St. Truiden	1-2	▼	Charleroi	0-2	▼
Cercle Bruges	2-1	▲	Anversa	0-4	▼

STATISTICHE	TOTALI
PARTITE GIOCATE	142
SEGN1 «1»	66
SEGN1 «X»	34
SEGN1 «2»	42
GOL SEGNATI	402
MEDIA GOL / C	1.58
MEDIA GOL / F	1.25
MEDIA GOL / P	2.83
ESITI «UNDER»	43.66%
ESITI «OVER»	56.34%
MEDIA GOL / G	22.33

Z. WAREGEM	28	21	ST. TRUIDEN		
Kortrijk	0-2	▼	Anderlecht	1-4	▼
Oostende	2-0	▲	Gent	0-0	=
Club Bruges	0-2	▼	Mechelen	2-1	▲
Waas. Beveren	2-1	▲	Oostende	1-0	▲
Anderlecht	1-2	▼	Cercle Bruges	1-2	▼
Mechelen	2-0	▲	Charleroi	1-3	▼
Eupen	1-0	▲	Genk	2-1	▲
Gent	0-2	▼	Club Bruges	1-2	▼

STANDARD L.	34	22	ANDERLECHT		
Genk	1-0	▲	St. Truiden	4-1	▲
Club Bruges	1-1	=	Eupen	0-0	=
Waas. Beveren	2-0	▲	Gent	3-3	=
Gent	1-3	▼	Cercle Bruges	2-1	▲
Mechelen	1-2	▼	Z. Waregem	2-1	▲
Eupen	2-1	▲	Kortrijk	0-0	=
Cercle Bruges	2-1	▲	Oostende	2-3	▼
Mouscron	2-2	=	Charleroi	0-0	=

CLUB BRUGES	42	28	MECHELEN		
Mouscron	1-0	▲	Anversa	3-1	▲
Standard L.	1-1	=	Waas. Beveren	3-1	▲
Z. Waregem	2-0	▲	St. Truiden	1-2	▼
Kortrijk	3-0	▲	Charleroi	2-2	=
Anversa	1-2	▼	Standard L.	2-1	▲
Oostende	2-0	▲	Z. Waregem	0-2	▼
Mouscron	1-0	▲	Anversa	0-1	▼
St. Truiden	2-1	▲	Kortrijk	1-1	=

OOSTENDE	15	35	GENT		
Eupen	2-3	▼	St. Truiden	0-0	=
Z. Waregem	0-2	▼	Anderlecht	3-3	=
Charleroi	0-1	▼	Standard L.	3-1	▲
St. Truiden	0-1	▼	Genk	2-0	▲
Mouscron	2-2	=	Anversa	2-3	▼
Club Bruges	0-2	▼	Anversa	1-1	=
Anderlecht	3-2	▲	Kortrijk	2-0	▲
Eupen	0-1	▼	Z. Waregem	2-0	▲

STATISTICHE	I NUMERI
GOL SEGNATI	19
SEGN1 «1»	2
SEGN1 «X»	3
SEGN1 «2»	3
ESITI «UNDER»	4
ESITI «OVER»	4
LA GIORNATA CON PIÙ GOL	2ª 32 gol
LA GIORNATA CON MENO GOL	12ª 14 gol

BELGIO 5ª giornata - Seconda fase | PROXIMUS LEAGUE

Saint Gilloise «1» è una fissa affidabile

IL PRONOSTICO



Saint Gilloise - Lokeren	1	1,65
Roeselare - Oh Leuven	2	1,80

PER LA QUOTA Westeri - Beerschot **X**

REGOLAMENTO

28 GIORNATE
 Le 8 squadre partecipanti sfidano le avversarie quattro volte.
 ■ La 1ª accede allo spareggio playoff con il Mechelen, vincente della prima fase.

Classifica	PUNTI	GLOBALI										IN CASA			FUORI CASA			TREND
		PARTITE					RETI					PARTITE			RETI			
		G	V	N	P	F	S	V	N	P	F	S	V	N	P	F	S	
1	8	4	2	2	0	7	2	0	2	0	2	2	2	0	0	5	0	
2	7	4	2	1	1	5	2	1	0	1	2	2	1	1	0	3	0	
3	7	4	2	1	1	10	8	1	0	1	6	6	1	1	0	4	2	
4	7	4	2	1	1	5	5	1	1	0	3	2	1	0	1	2	3	
5	6	4	2	0	2	6	8	1	0	1	2	4	1	0	1	4	4	
6	4	4	1	1	2	7	9	0	0	2	1	5	1	1	0	6	4	
7	3	4	0	3	1	3	5	0	2	0	2	2	0	1	1	1	3	
8	1	4	0	1	3	3	7	0	0	2	1	4	0	1	1	2	3	

4ª giornata

Westerlo - Saint Gilloise	0-3
Lokeren - Roeselare	1-3
Beerschot - Virton	1-1
Lommel Utd - Oh Leuven	3-2

5ª giornata

Roeselare - Oh Leuven	13-12
Virton - Lommel Utd	14-12
Westerlo - Beerschot	14-12
Saint Gilloise - Lokeren	15-12

ROESELARE	7	6	OH LEUVEN		
Westerlo	3-5	▼	Beerschot	0-3	▼
Virton	1-1	=	Westerlo	2-1	▲
Lommel Utd	3-1	▲	Lokeren	2-1	▲
Lokeren	3-1	▲	Lommel Utd	2-3	▼
Oh Leuven	.	.	Roeselare	.	.
Saint Gilloise	.	.	Virton	.	.
Beerschot	.	.	Saint Gilloise	.	.
Virton	.	.	Westerlo	.	.

VIRTON	3	7	LOMMEL UTD		
Saint Gilloise	0-2	▼	Lokeren	1-0	▲
Roeselare	1-1	=	Saint Gilloise	0-0	=
Westerlo	1-1	=	Roeselare	1-3	▼
Beerschot	1-1	=	Oh Leuven	3-2	▲
Lommel Utd	.	.	Virton	.	.
Oh Leuven	.	.	Beerschot	.	.
Lokeren	.	.	Westerlo	.	.
Roeselare	.	.	Lokeren	.	.

WESTERLO	4	8	BEERSCHOT		
Roeselare	5-3	▲	Oh Leuven	3-0	▲
Oh Leuven	1-2	▼	Lokeren	1-1	=
Virton	1-1	=	Saint Gilloise	2-0	▲
Saint Gilloise	0-3	▼	Virton	1-1	=
Beerschot	.	.	Westerlo	.	.
Lokeren	.	.	Lommel Utd	.	.
Lommel Utd	.	.	Roeselare	.	.
Oh Leuven	.	.	Saint Gilloise	.	.

SAINT GILLOISE	7	1	LOKEREN		
Virton	2-0	▲	Lommel Utd	0-1	▼
Lommel Utd	0-0	=	Beerschot	1-1	=
Beerschot	0-2	▼	Oh Leuven	1-2	▼
Westerlo	3-0	▲	Roeselare	1-3	▼
Lokeren	.	.	Saint Gilloise	.	.
Roeselare	.	.	Westerlo	.	.
Oh Leuven	.				

DANIMARCA

20ª giornata | SAS LIGAEN

L'Aarhus è terzo ma il distacco dal Midtjylland è di 17 punti: «1» "soft"

REGOLAMENTO

26 GIORNATE (+10)
La 1ª si qualifica ai preliminari di Champions League.
La 2ª si qualifica ai preliminari di Europa League.
Playoff Europa League: la 3ª accede direttamente alla finale dei playoff per un posto ai preliminari di Europa League, 7ª, 8ª, 11ª e 12ª partono dai quarti di finale.
Playout: la 9ª, 10ª, 13ª e 14ª, invece, dovranno scontrarsi agli spareggi per non retrocedere.

Classifica table with columns: PUNTI, GLOBALI (G, V, N, P, F, S), IN CASA (V, N, P, F, S), FUORI CASA (V, N, P, F, S), TREND, ULTIME 6 PARTITE.

19ª giornata

Table of results for the 19th round of the league.

20ª giornata

Table of results for the 20th round of the league.

IL PRONOSTICO section with TS SPORT logo and match predictions for Midtjylland - Aarhus Gf and Copenhagen - Odense BK.

Table for Aalborg (28) vs Nordsjael. (25) with match results and trends.

Table for Horsens (22) vs Sonderjyske (22) with match results and trends.

Table for Lyngby (25) vs Silkeborg (10) with match results and trends.

Table for Randers (27) vs Esbjerg (13) with match results and trends.

STATISTICHE and TOTALI section with league-wide statistics.

Table for Brondby (31) vs Hobro (16) with match results and trends.

Table for Midtjylland (50) vs Aarhus Gf (33) with match results and trends.

Table for Copenhagen (43) vs Odense BK (27) with match results and trends.

STATISTICHE «UNDER» section with statistics for underdogs.

STATISTICHE «OVER» section with statistics for favorites.

SCOZIA

18ª giornata | PREMIER LEAGUE

Hearts, ci devi mettere... cuore e vincere la partita!

REGOLAMENTO

33 GIORNATE (+5)
Linea rossa: dopo 33 giornate il torneo si sdoppia.
Prime 6 e ultime 6 disputano tra loro 5 partite.
Champions League: 1ª ai preliminari.
Europa League: 2ª e 3ª ai preliminari con la vincente di Coppa di Scozia.
Retrocessione: 12ª retrocede, 11ª ai play-out.
A parità di punti, conta la differenza reti (in subordine, le reti segnate).

Classifica table for Scottish Premier League with columns: PUNTI, GLOBALI, IN CASA, FUORI CASA, TREND, ULTIME 6 PARTITE.

17ª giornata

Table of results for the 17th round of the Scottish Premier League.

18ª giornata

Table of results for the 18th round of the Scottish Premier League.

IL PRONOSTICO section with TS SPORT logo and match predictions for Hearts - St. Johnstone and Motherwell - Rangers.

Table for Aberdeen (29) vs Hamilton (12) with match results and trends.

Table for Hearts (12) vs St. Johnstone (12) with match results and trends.

Table for Ross County (17) vs Kilmarnock (23) with match results and trends.

Table for St. Mirren (14) vs Livingston (18) with match results and trends.

Table for Motherwell (31) vs Rangers (38) with match results and trends.

Table for Celtic (40) vs Hibernian (22) with match results and trends.

STATISTICHE «UNDER» section with statistics for underdogs.

STATISTICHE «OVER» section with statistics for favorites.

STATISTICHE «GOAL» section with statistics for goals scored.

STATISTICHE «NO GOAL» section with statistics for no goals scored.

SCOZIA 17ª giornata | CHAMPIONSHIP

Dundee... United con la vittoria

IL PRONOSTICO



Dundee Fc - Dunfermline **Under 2,5** **1,65**
 Arbroath - Dundee Utd **2** **1,70**

PER LA QUOTA Gr. Morton - Queen of South **UND. 2,5**

REGOLAMENTO

36 GIORNATE
Promozione: 1ª promossa in Premier League.
Playoff: 2ª, 3ª e 4ª si qualificano per i playoff/promozione.
Retrocessione: 10ª retrocede, 9ª gioca uno spareggio con la vincente dei playoff di League One.
 A parità di punti, conta la differenza reti (in subordine, le reti segnate).

Classifica	PUNTI	GLOBALI				IN CASA				FUORI CASA				TREND			
		G	V	N	P	P	F	S	V	N	P	F	S				
1 DUNDEE UTD	39	16	13	0	3	37	14	8	0	0	26	5	5	0	3	11	9
2 INVERNESS	29	16	9	2	5	24	18	5	1	2	15	9	4	1	3	9	9
3 DUNFERMLINE	25	16	7	4	5	25	17	5	2	2	18	10	2	2	3	7	7
4 AYR UNITED	25	16	8	1	7	29	23	4	1	3	13	9	4	0	4	16	14
5 ARBROATH	22	16	6	4	6	16	17	4	3	1	9	6	2	1	5	7	11
6 DUNDEE FC	22	16	6	4	6	20	22	4	1	3	9	9	2	3	3	11	13
7 QUEEN OF SOUTH	19	16	5	4	7	16	19	3	2	3	11	8	2	2	4	5	11
8 GR. MORTON	16	16	5	1	10	20	34	5	1	2	15	10	0	0	8	5	24
9 PARTICK T.	15	16	4	3	9	21	32	1	1	5	7	14	3	2	4	14	18
10 ALLOA	14	16	3	5	8	16	28	2	2	4	7	14	1	3	4	9	14

16ª giornata

Arbroath - Dundee Fc 1-1
 Dundee Utd - Alloa 2-1
 Dunfermline - Gr. Morton 3-1
 Inverness - Ayr United 2-0
 Queen Of South - Partick T. 1-2

17ª giornata

Arbroath - Dundee Utd 14-12
 Ayr United - Alloa 14-12
 Dundee Fc - Dunfermline 14-12
 Gr. Morton - Queen Of South 14-12
 Partick T. - Inverness 14-12

ARBROATH 22 39 DUNDEE UTD

In serie negativa da 3 partite In serie positiva da 7 partite

Gr. Morton 1-0 ▲ Queen Of South 0-4 ▼
 Partick T. 3-1 ▲ Dunfermline 2-0 ▲
 Dunfermline 0-2 ▼ Partick T. 1-0 ▲
 Alloa 2-1 ▲ Inverness 3-0 ▲
 Inverness 3-0 ▲ Dundee Fc 2-0 ▲
 Gr. Morton 0-1 ▼ Queen Of South 3-0 ▲
 Dundee Fc 1-1 = Alloa 2-1 ▲
 Ayr United 1-1 = Gr. Morton 2-1 ▲

AYR UNITED 25 14 ALLOA

In serie negativa da 4 partite In serie negativa da 3 partite

Dunfermline 2-3 ▼ Inverness 2-2 =
 Dundee Fc 1-2 ▼ Queen Of South 2-2 =
 Gr. Morton 3-2 ▲ Dundee Fc 0-3 ▼
 Partick T. 4-1 ▲ Arbroath 1-2 ▼
 Queen Of South 1-3 ▼ Dunfermline 2-1 ▲
 Dunfermline 0-1 ▼ Partick T. 1-1 =
 Inverness 0-2 ▼ Inverness 0-2 ▼
 Arbroath 1-1 = Dundee Utd 1-2 ▼

DUNDEE FC 22 25 DUNFERMLINE

In serie negativa da 4 partite In serie positiva da 3 partite

Partick T. 1-3 ▼ Ayr United 3-2 ▲
 Ayr United 2-1 ▲ Dundee Utd 0-2 ▼
 Alloa 3-0 ▲ Arbroath 2-0 ▲
 Gr. Morton 2-1 ▲ Queen Of South 2-0 ▲
 Dundee Utd 0-2 ▼ Alloa 1-2 ▼
 Inverness 0-1 ▼ Partick T. 5-1 ▲
 Queen Of South 1-2 ▼ Ayr United 1-0 ▲
 Arbroath 1-1 = Gr. Morton 3-1 ▲

GR. MORTON 16 19 QUEEN OF SOUTH

In serie negativa da 2 partite In serie negativa da 1 partita

Arbroath 0-1 ▼ Dundee Utd 4-0 ▲
 Inverness 2-1 ▲ Alloa 2-2 =
 Ayr United 2-3 ▼ Inverness 0-2 ▼
 Dundee Fc 1-2 ▼ Dunfermline 0-2 ▼
 Partick T. 1-2 ▼ Ayr United 3-1 ▲
 Arbroath 1-0 ▲ Dundee Utd 0-3 ▼
 Dunfermline 1-3 ▼ Dundee Fc 2-1 ▲
 Dundee Utd 1-2 ▼ Partick T. 1-2 ▼

PARTICK T. 15 29 INVERNESS

In serie positiva da 1 partita In serie positiva da 3 partite

Dundee Fc 3-1 ▲ Alloa 2-2 =
 Arbroath 1-3 ▼ Gr. Morton 1-2 ▼
 Dundee Utd 0-1 ▼ Queen Of South 2-0 ▲
 Ayr United 1-4 ▼ Dundee Utd 0-3 ▼
 Gr. Morton 2-1 ▲ Arbroath 0-3 ▼
 Alloa 1-1 = Dundee Fc 1-0 ▲
 Dunfermline 1-5 ▼ Alloa 2-0 ▲
 Queen Of South 2-1 ▲ Ayr United 2-0 ▲

SCOZIA 17ª giornata | LEAGUE 1

L'Airdrieonians ha una quota sfiziosa

IL PRONOSTICO



Stranraer - East Fife **Goal** **1,60**
 Falkirk - Raith Rovers **Under 2,5** **1,85**

PER LA QUOTA Airdrieonians - Peterhead **1**

REGOLAMENTO

36 GIORNATE
Promozione: 1ª promossa in Scottish Championship.
Playoff: 2ª, 3ª e 4ª si qualificano per i playoff/promozione.
Retrocessione: 10ª retrocede, 9ª gioca uno spareggio con la vincente dei playoff di League 2.
 A parità di punti, conta la differenza reti (in subordine, le reti segnate).

Classifica	PUNTI	GLOBALI				IN CASA				FUORI CASA				TREND			
		G	V	N	P	P	F	S	V	N	P	F	S				
1 RAI TH ROVERS	31	16	9	4	3	30	18	5	3	0	19	6	4	1	3	11	12
2 AIRDRIEONIANS	29	16	9	2	5	26	18	3	2	3	13	10	6	0	2	13	8
3 FALKIRK	27	16	7	6	3	27	8	5	1	2	19	4	2	5	1	8	4
4 EAST FIFE	26	16	6	8	2	24	18	3	5	1	13	8	3	3	1	11	10
5 MONTROSE	23	16	7	2	7	22	21	3	0	4	11	11	4	2	3	11	10
6 DUMBARTON	21	16	6	3	7	21	28	3	1	5	11	13	3	2	2	10	15
7 PETERHEAD	19	16	5	4	7	19	24	3	3	2	10	6	2	1	5	9	18
8 CLYDE	18	16	4	6	6	19	23	2	3	3	12	10	2	3	3	7	13
9 FORFAR	15	16	4	3	9	11	22	3	1	4	8	11	1	2	5	3	11
10 STRANRAER	10	16	2	4	10	16	35	2	2	3	9	11	0	2	7	7	24

16ª giornata

Clyde - Forfar 0-0
 Dumbarton - Montrose 0-2
 East Fife - Falkirk 0-0
 Peterhead - Stranraer 3-0
 Raith Rovers - Airdrieonians 1-0

17ª giornata

Airdrieonians - Peterhead 14-12
 Falkirk - Raith Rovers 14-12
 Forfar - Dumbarton 14-12
 Montrose - Clyde 14-12
 Stranraer - East Fife 14-12

AIRDRIEONIANS 29 19 PETERHEAD

In serie positiva da 1 partita In serie positiva da 1 partita

Peterhead 2-1 ▲ Airdrieonians 1-2 ▼
 Montrose 1-3 ▼ Falkirk 0-4 ▼
 Forfar 4-1 ▲ Dumbarton 0-1 ▼
 Dumbarton 3-1 ▲ Raith Rovers 2-0 ▲
 Falkirk 2-1 ▲ Clyde 2-1 ▲
 Stranraer 2-0 ▲ Montrose 0-0 =
 East Fife 4-0 ▲ Forfar 1-2 ▼
 Raith Rovers 0-1 ▼ Stranraer 3-0 ▲

FALKIRK 27 31 RAI TH ROVERS

In serie positiva da 3 partite In serie positiva da 4 partite

Raith Rovers 2-2 = Falkirk 2-2 =
 Peterhead 4-0 ▲ Clyde 2-2 =
 Clyde 0-1 ▼ East Fife 1-1 =
 Forfar 2-0 ▲ Peterhead 0-2 ▼
 Airdrieonians 1-2 ▼ Stranraer 3-1 ▲
 Dumbarton 1-1 = Forfar 0-0 =
 Stranraer 3-0 ▲ Montrose 1-0 ▲
 East Fife 0-0 = Airdrieonians 1-0 ▲

FORFAR 15 21 DUMBARTON

In serie positiva da 3 partite In serie negativa da 1 partita

Dumbarton 1-3 ▼ Forfar 3-1 ▲
 East Fife 0-1 ▼ Stranraer 0-0 =
 Airdrieonians 1-4 ▼ Peterhead 1-0 ▲
 Falkirk 0-2 ▼ Airdrieonians 1-3 ▼
 Montrose 0-3 ▼ East Fife 2-4 ▼
 Raith Rovers 0-0 = Falkirk 1-1 =
 Peterhead 2-1 ▲ Clyde 2-1 ▲
 Clyde 0-0 = Montrose 0-2 ▼

MONTROSE 23 18 CLYDE

In serie positiva da 1 partita In serie negativa da 5 partite

Clyde 2-0 ▲ Montrose 0-2 ▼
 Airdrieonians 3-1 ▲ Raith Rovers 2-2 =
 Stranraer 2-1 ▲ Falkirk 1-0 ▲
 East Fife 1-0 ▲ Stranraer 0-3 ▼
 Forfar 3-0 ▲ Peterhead 1-2 ▼
 Peterhead 0-0 = East Fife 0-0 =
 Raith Rovers 0-1 ▼ Dumbarton 1-2 ▼
 Dumbarton 2-0 ▲ Forfar 0-0 =

STRANRAER 10 26 EAST FIFE

In serie negativa da 4 partite In serie negativa da 3 partite

East Fife 1-1 = Stranraer 1-1 =
 Dumbarton 0-0 = Forfar 1-0 ▲
 Montrose 1-2 ▼ Raith Rovers 1-1 =
 Clyde 3-0 ▲ Montrose 0-1 ▼
 Raith Rovers 1-3 ▼ Dumbarton 4-2 ▲
 Airdrieonians 0-2 ▼ Clyde 0-0 =
 Falkirk 0-3 ▼ Airdrieonians 0-4 ▼
 Peterhead 0-3 ▼ Falkirk 0-0 =

SCOZIA 16ª giornata | LEAGUE 2

Nel Parco della Regina c'è il Goal

IL PRONOSTICO



Elgin City - Albion Rovers **1** **1,65**
 Queen's Park - Stirling Albion **Goal** **1,75**

PER LA QUOTA Annan - Edinburgh City **UND. 2,5**

REGOLAMENTO

36 GIORNATE
Promozione: 1ª promossa in League One.
Playoff: 2ª, 3ª e 4ª si qualificano per i playoff/promozione.
Playout: la 10ª gioca uno spareggio con la vincente della serie inferiore.
 A parità di punti, conta la differenza reti (in subordine, le reti segnate).

Classifica	PUNTI	GLOBALI				IN CASA				FUORI CASA				TREND			
		G	V	N	P	P	F	S	V	N	P	F	S				
1 COVE RANGERS	34	15	11	1	3	40	21	7	0	0	21	2	4	1	3	19	19
2 EDINBURGH CITY	32	15	10	2	3	32	21	7	1	0	19	6	3	1	3	13	15
3 COWDENBEATH	26	14	8	2	4	18	12	6	1	1	10	5	2	1	3	8	7
4 ANNAN	24	15	7	3	5	23	25	4	3	0	17	7	3	0	5	6	18
5 ELGIN CITY	18	15	4	6	5	22	17	3	1	3	14	9	1	5	2	8	8
6 QUEEN'S PARK	18	15	5	3	7	19	21	2	3	2	10	10	3	0	5	9	11
7 STIRLING ALBION	16	15	4	4	7	14	15	3	2	3	10	8	1	2	4	4	7
8 STENHOUSEMUIR	16	15	4	4	7	17	28	2	1	5	10	18	2	3	2	7	10
9 ALBION ROVERS	14	14	4	2	8	20	29	3	1	3	12	13	1	1	5	8	16
10 BRECHIN CITY	10	15	3	1	11	19	35	1	1	1	5	8	2	0	6	11	20

15ª giornata

Albion Rovers - Queen's Park 2-0
 Cowdenbeath - Elgin City 0-0
 Edinburgh City - Cove Rangers 2-1
 Stenhousemuir - Annan 1-2
 Stirling Albion - Brechin City 2-4

16ª giornata

Annan - Edinburgh City 14-12
 Brechin City - Cowdenbeath 14-12
 Cove Rangers - Stenhousemuir 14-12
 Elgin City - Albion Rovers 14-12
 Queen's Park - Stirling Albion 14-12

ANNAN 24 32 EDINBURGH CITY

In serie positiva da 2 partite In serie positiva da 1 partita

Cove Rangers 0-3 ▼ Queen's Park 2-1 ▲
 Queen's Park 2-1 ▲ Cowdenbeath 0-1 ▼
 Elgin City 0-4 ▼ Stenhousemuir 4-0 ▲
 Cowdenbeath 1-0 ▲ Brechin City 3-2 ▲
 Brechin City 5-2 ▲ Elgin City 1-1 =
 Stirling Albion 0-2 ▼ Albion Rovers 3-2 ▲
 Cove Rangers 6-1 ▲ Queen's Park 1-2 ▼
 Stenhousemuir 2-1 ▲ Cove Rangers 2-1 ▲

BRECHIN CITY 10 26 COWDENBEATH

In serie positiva da 1 partita In serie positiva da 2 partite

Elgin City 2-1 ▲ Queen's Park 3-0 ▲
 Stirling Albion 1-1 = Albion Rovers 1-0 ▲
 Edinburgh City 2-3 ▼ Edinburgh City 1-0 ▲
 Queen's Park 2-5 ▼ Stirling Albion 0-0 =
 Annan 2-5 ▼ Cove Rangers 1-3 ▼
 Cove Rangers 0-3 ▼ Annan 0-1 ▼
 Stenhousemuir 1-2 ▼ Queen's Park 1-0 ▲
 Stirling Albion 4-2 ▲ Elgin City 0-0 =

COVE RANGERS 34 16 STENHOUSEMUIR

In serie negativa da 2 partite In serie negativa da 2 partite

Annan 3-0 ▲ Stirling Albion 1-1 =
 Stenhousemuir 2-3 ▼ Cove Rangers 3-2 ▲
 Albion Rovers 3-0 ▲ Edinburgh City 0-4 ▼
 Cowdenbeath 3-1 ▲ Queen's Park 0-3 ▼
 Stirling Albion 1-0 ▲ Albion Rovers 1-2 ▼
 Brechin City 3-0 ▲ Brechin City 2-1 ▲
 Annan 1-6 ▼ Elgin City 2-2 =
 Edinburgh City 1-2 ▼ Annan 1-2 ▼

ELGIN CITY 18 14 ALBION ROVERS

In serie negativa da 4 partite In serie positiva da 1 partita

Brechin City 1-2 ▼ Edinburgh City 1-3 ▼
 Albion Rovers 3-1 ▲ Cowdenbeath 0-1 ▼
 Queen's Park 3-1 ▲ Elgin City 1-3 ▼
 Annan 4-0 ▲ Cove Rangers 0-3 ▼
 Edinburgh City 1-1 = Stirling Albion 0-3 ▼
 Stirling Albion 1-2 ▼ Stenhousemuir 2-1 ▲
 Stenhousemuir 2-2 = Edinburgh City 2-3 ▼
 Cowdenbeath 0-0 = Queen's Park 2-0 ▲

QUEEN'S PARK 18 16 STIRLING ALBION

In serie negativa da 1 partita In serie negativa da 1 partita

Edinburgh City 1-2 ▼ Stenhousemuir 1-1 =
 Annan 1-2 ▼ Brechin City 1-1 =
 Elgin City 1-3 ▼ Cowdenbeath 0-0 =
 Stenhousemuir 3-0 ▲ Albion Rovers 3-0 ▲
 Brechin City 5-2 ▲ Cove Rangers 0-1 ▼
 Cowdenbeath 0-1 ▼ Annan 2-0 ▲
 Edinburgh City 2-1 ▲ Elgin City 2-1 ▲
 Albion Rovers 0-2 ▼ Brechin City 2-4 ▼

IRLANDA DEL NORD

20ª giornata | IFA PREMIERSHIP

Se si vuole osare, il Coleraine dato a 2,40 è l'ideale!



Table with betting odds for Ballymena - Dungannon and Glentoran - Crusaders, including 'PER LA QUOTA' section for Larne - Coleraine.

REGOLAMENTO 33 GIORNATE (+5) Linea rossa: dopo 33 giornate il torneo si sdoppia: le prime 6 e le ultime 6 giocano tra loro le ultime 5 gare.

Main league classification table (Classifica) with columns for PUNTI, GLOBALI, IN CASA, FUORI CASA, and TREND.

Match results for 19ª and 20ª giornata, categorized as 'Turno precedente' and 'Turno successivo'.

Match results for Ballymena 20 vs 17 DUNGANNON.

Match results for Cliftonville 38 vs 21 CARRICK RANG.

Match results for Glentoran 34 vs 38 CRUSADERS.

STATISTICHE «UNDER» table showing goals per game for various teams.

STATISTICHE «OVER» table showing goals per game for various teams.

Match results for Institute 12 vs 20 GLENAVON.

Match results for Larne 27 vs 39 COLERAINE.

Match results for Warrenpoint 9 vs 39 LINFIELD.

STATISTICHE TOTALI table showing overall statistics like Partite Giocate and Segni.

STATISTICHE I NUMERI table showing the number of goals in the 19ª and 20ª giornate.

GALLES

17ª giornata | PREMIER LEAGUE

Barry in crisi (4 ko di fila), Saints in volo: un «2» doc



Table with betting odds for Barry Town - The N. Saints and Newtown - Carmarthen, including 'PER LA QUOTA' section for Cefn Druids - Connah's Q.

REGOLAMENTO 22 GIORNATE (+10) Linea rossa: dal 23° turno il torneo si sdoppia: le prime 6 e le ultime 6 giocano tra loro le ultime 10 gare.

Main league classification table (Classifica) for Wales with columns for PUNTI, GLOBALI, IN CASA, FUORI CASA, and TREND.

Match results for 16ª and 17ª giornata, categorized as 'Turno precedente' and 'Turno successivo'.

Match results for Caernarfon 27 vs 10 AIRBUS UK.

Match results for Cefn Druids 24 vs 34 CONNAH'S Q.

Match results for Barry Town 30 vs 35 THE N. SAINTS.

STATISTICHE «UNDER» table for Wales showing goals per game.

STATISTICHE «OVER» table for Wales showing goals per game.

Match results for Bala Town 32 vs 10 PENYBONT.

Match results for Cardiff MU 21 vs 13 ABERYSTWYTH.

Match results for Newtown 21 vs 7 CARMARTHEN.

STATISTICHE TOTALI table for Wales showing overall statistics.

STATISTICHE I NUMERI table for Wales showing the number of goals in the 16ª and 17ª giornate.

SVIZZERA 18ª giornata | **SUPER L.**

Ok, l'accoppiata «2» è giusta!

IL PRONOSTICO

Lucerna - Basilea 2 1,75
Lucerna - Young Boys 2 1,70

PER LA QUOTA St. Gallen - Zurigo **UND. 2,5**

REGOLAMENTO

36 GIORNATE

■ **Champions League:** 1ª e 2ª ai preliminari

■ **Europa League:** 3ª e 4ª ai preliminari, vincente della Coppa di Svizzera alla fase a gironi.

■ **Retrocessione:** la 10ª retrocede. La 9ª agli spareggi. In caso di arrivo a pari punti si tiene conto della differenza reti. In subordine delle reti segnate.

Classifica	PUNTI	GLOBALI						IN CASA						FUORI CASA						TREND
		G	V	N	P	F	S	P	V	N	P	F	S	P	V	N	P	F	S	
1	YOUNG BOYS	37	17	11	4	2	39	24	7	2	0	24	10	4	2	2	15	14	▲▲▲▲▲▲	
2	BASILEA	36	17	11	3	3	40	15	7	1	1	24	6	4	2	2	16	9	▲▲▲▲▲	
3	ST. GALLEN	35	17	11	2	4	41	22	5	1	2	19	9	6	1	2	22	13	▲▲▲▲▲	
4	ZURIGO	27	17	8	3	6	20	31	5	1	3	16	20	3	2	3	4	11	▲▲▲▲	
5	SERVETTE	24	17	6	6	5	26	17	3	3	2	9	5	3	3	3	17	12	▲▲▲▲	
6	LUGANO	20	17	5	5	7	18	19	1	3	4	3	9	4	2	3	15	10	▲▲▲▲	
7	SION	20	17	6	2	9	24	34	3	1	4	14	16	3	1	5	10	18	▲▲▲▲	
8	LUCERNA	15	17	4	3	10	15	26	2	2	4	9	13	2	1	6	6	13	▲▲▲▲	
9	XAMAX	13	17	2	7	8	19	31	1	3	5	9	15	1	4	3	10	16	▲▲▲▲	
10	THUN	9	17	2	3	12	15	38	0	2	7	6	21	2	1	5	9	17	▲▲▲▲	

17ª giornata

Basilea - Sion 4-0
 Zurigo - Servette 0-5
 Thun - St. Gallen 1-4
 Xamax - Lugano 1-1
 Young Boys - Lucerna 1-0

18ª giornata

Servette - Thun 14-12
 St. Gallen - Zurigo 14-12
 Lugano - Young Boys 15-12
 Lucerna - Basilea 15-12
 Sion - Xamax 15-12

SERVETTE 24 9 THUN

In serie positiva da 1 partita | In serie negativa da 3 partite

Xamax 2-2 = Lucerna 0-2 ▼
 St. Gallen 1-2 ▼ Basilea 1-3 ▼
 Sion 1-1 = Young Boys 2-4 ▼
 Young Boys 3-0 ▲ Zurigo 0-1 ▼
 Lucerna 2-1 ▲ Xamax 3-2 ▲
 Basilea 2-0 ▲ Lugano 0-3 ▼
 Lugano 0-1 ▼ Sion 1-2 ▼
 Zurigo 5-0 ▲ St. Gallen 1-4 ▼

ST. GALLEN 35 27 ZURIGO

In serie positiva da 3 partite | In serie negativa da 1 partita

Basilea 0-0 = Young Boys 0-4 ▼
 Servette 2-1 ▲ Lugano 0-0 =
 Lugano 3-1 ▲ Basilea 3-2 ▲
 Sion 3-0 ▲ Thun 1-0 ▲
 Young Boys 3-4 ▼ Sion 4-2 ▲
 Xamax 4-1 ▲ Lucerna 3-0 ▲
 Lucerna 4-1 ▲ Xamax 1-0 ▲
 Thun 4-1 ▲ Servette 0-5 ▼

LUGANO 20 37 YOUNG BOYS

In serie positiva da 3 partite | In serie positiva da 1 partita

Sion 2-1 ▲ Zurigo 4-0 ▲
 Zurigo 0-0 = Xamax 4-1 ▲
 St. Gallen 1-3 ▼ Thun 4-2 ▲
 Lucerna 2-1 ▲ Servette 0-3 ▼
 Basilea 0-3 ▼ St. Gallen 4-3 ▲
 Thun 3-0 ▲ Sion 4-3 ▲
 Servette 1-0 ▲ Basilea 0-3 ▼
 Xamax 1-1 = Lucerna 1-0 ▲

LUCERNA 15 36 BASILEA

In serie negativa da 6 partite | In serie positiva da 2 partite

Thun 2-0 ▲ St. Gallen 0-0 =
 Sion 3-1 ▲ Thun 3-1 ▲
 Xamax 0-2 ▼ Zurigo 2-3 ▼
 Lugano 1-2 ▼ Xamax 1-1 =
 Servette 1-2 ▼ Lugano 3-0 ▲
 Zurigo 0-3 ▼ Servette 0-2 ▼
 St. Gallen 1-4 ▼ Young Boys 3-0 ▲
 Young Boys 0-1 ▼ Sion 4-0 ▲

SION 20 13 XAMAX

In serie negativa da 1 partita | In serie negativa da 5 partite

Lugano 1-2 ▼ Servette 2-2 =
 Lucerna 1-3 ▼ Young Boys 1-4 ▼
 Servette 1-1 = Lucerna 2-0 ▲
 St. Gallen 0-3 ▼ Basilea 1-1 =
 Zurigo 2-4 ▼ Thun 2-3 ▼
 Young Boys 3-4 ▼ St. Gallen 1-4 ▼
 Thun 2-1 ▲ Zurigo 0-1 ▼
 Basilea 0-4 ▼ Lugano 1-1 =

SVIZZERA 18ª giornata | **CHALLENGE L.**

Hoppers-Losanna, equilibrio Under

IL PRONOSTICO

Wil - Winterthur Under 2,5 1,95
Aarau - Chiasso 1 1,65

PER LA QUOTA Grasshoppers - Losanna **UND. 2,5**

REGOLAMENTO

36 GIORNATE

■ **Promozione:** la 1ª promossa nella serie superiore.

■ **Retrocessione:** la 10ª retrocede. In caso di arrivo a pari punti si tiene conto della differenza reti. In subordine contano le reti segnate.

Classifica	PUNTI	GLOBALI						IN CASA						FUORI CASA						TREND
		G	V	N	P	F	S	P	V	N	P	F	S	P	V	N	P	F	S	
1	LOSANNA	36	17	11	3	3	48	17	7	1	1	29	4	4	2	2	19	13	▲▲▲▲▲	
2	GRASSHOPPERS	33	17	9	6	2	27	17	4	3	1	15	9	5	3	1	12	8	▲▲▲▲	
3	VADUZ	26	17	7	5	5	37	29	5	1	2	21	13	2	4	3	16	16	▲▲▲▲	
4	KRIENS	25	17	8	1	8	24	26	5	1	3	17	12	3	0	5	7	14	▲▲▲▲	
5	WIL	24	17	7	3	7	28	27	4	2	2	15	9	3	1	5	13	18	▲▲▲▲	
6	WINTERTHUR	24	17	6	6	5	21	26	3	2	4	9	17	3	4	1	12	9	▲▲▲▲	
7	AARAU	21	17	5	6	6	26	32	3	3	2	15	12	2	3	4	11	20	▲▲▲▲	
8	STADE LO	18	17	5	3	9	21	31	3	1	4	12	12	2	2	5	9	19	▲▲▲▲	
9	SCHAFFHAUSEN	16	17	3	7	7	15	29	1	5	3	8	13	2	2	4	7	16	▲▲▲▲	
10	CHIASO	11	17	3	2	12	20	33	2	2	5	11	14	1	0	7	9	19	▲▲▲▲	

17ª giornata

Losanna - Vaduz 0-2
 Winterthur - Stade LO 1-2
 Kriens - Wil 2-1
 Chiasso - Grasshoppers 0-1
 Schaffhausen - Aarau 0-0

18ª giornata

Grasshoppers - Losanna 13-12
 Stade LO - Schaffhausen 14-12
 Wil - Winterthur 15-12
 Aarau - Chiasso 15-12
 Vaduz - Kriens 15-12

GRASSHOPPERS 33 36 LOSANNA

In serie positiva da 9 partite | In serie negativa da 1 partita

Wil 3-0 ▲ Winterthur 0-0 =
 Schaffhausen 1-1 = Aarau 3-1 ▲
 Vaduz 3-3 = Stade LO 5-0 ▲
 Kriens 2-0 ▲ Chiasso 2-3 ▼
 Winterthur 1-1 = Schaffhausen 5-0 ▲
 Aarau 0-0 = Wil 5-0 ▲
 Stade LO 1-0 ▲ Kriens 2-1 ▲
 Chiasso 1-0 ▲ Vaduz 0-2 ▼

STADE LO 18 16 SCHAFFHAUSEN

In serie positiva da 1 partita | In serie negativa da 7 partite

Vaduz 2-3 ▼ Chiasso 1-0 ▲
 Wil 0-3 ▼ Grasshoppers 1-1 =
 Losanna 0-5 ▼ Kriens 2-2 =
 Aarau 0-2 ▼ Winterthur 1-1 =
 Kriens 0-3 ▼ Losanna 0-5 ▼
 Chiasso 2-2 = Vaduz 0-3 ▼
 Grasshoppers 0-1 ▼ Wil 1-1 =
 Winterthur 2-1 ▲ Aarau 0-0 =

WIL 24 24 WINTERTHUR

In serie negativa da 5 partite | In serie negativa da 5 partite

Grasshoppers 0-3 ▼ Losanna 0-0 =
 Stade LO 3-0 ▲ Vaduz 1-0 ▲
 Aarau 3-0 ▲ Chiasso 2-1 ▲
 Vaduz 2-4 ▼ Schaffhausen 1-1 =
 Chiasso 1-4 ▼ Grasshoppers 1-1 =
 Losanna 0-5 ▼ Kriens 0-2 ▼
 Schaffhausen 1-1 = Aarau 2-2 =
 Kriens 1-2 ▼ Stade LO 1-2 ▼

AARAU 21 11 CHIASO

In serie positiva da 5 partite | In serie negativa da 3 partite

Kriens 3-2 ▲ Schaffhausen 0-1 ▼
 Losanna 1-3 ▼ Kriens 0-1 ▼
 Wil 0-3 ▼ Winterthur 1-2 ▼
 Stade LO 2-0 ▲ Losanna 3-2 ▲
 Vaduz 2-2 = Wil 4-1 ▲
 Grasshoppers 0-0 = Stade LO 2-2 =
 Winterthur 2-2 = Vaduz 2-4 ▼
 Schaffhausen 0-0 = Grasshoppers 0-1 ▼

VADUZ 26 25 KRIENS

In serie positiva da 6 partite | In serie positiva da 1 partita

Stade LO 3-2 ▲ Aarau 2-3 ▼
 Winterthur 0-1 ▼ Chiasso 1-0 ▲
 Grasshoppers 3-3 = Schaffhausen 2-2 =
 Wil 4-2 ▲ Grasshoppers 0-2 ▼
 Aarau 2-2 = Stade LO 3-0 ▲
 Schaffhausen 3-0 ▲ Winterthur 2-0 ▲
 Chiasso 4-2 ▲ Losanna 1-2 ▼
 Losanna 2-0 ▲ Wil 2-1 ▲

CROAZIA 19ª giornata | **PRVA HNL**

Derby di Zagabria, l'Under paga bene

IL PRONOSTICO

Osijek - Slaven Kop. 1+Over 1,5 1,80
Rijeka - Varazdin Over 2,5 1,45

PER LA QUOTA Din. Zagabria - Lok. Zagabria **UND. 2,5**

REGOLAMENTO

36 GIORNATE

■ **Champions League:** la 1ª e la 2ª ai preliminari.

■ **Europa League:** la 3ª e la 4ª accedono ai preliminari.

■ **Retrocessione:** la 10ª retrocede; la 9ª disputa il playoff con la 2ª della Druga HNL.

A pari punti vale la differenza reti, in subordine le reti segnate.

Classifica	PUNTI	GLOBALI						IN CASA						FUORI CASA						TREND
		G	V	N	P	F	S	P	V	N	P	F	S	P	V	N	P	F	S	
1	DIN. ZAGABRIA	41	17	13	2	2	32	8	7	1	0	12	2	6	1	2	20	6	▲▲▲▲▲	
2	HAJDUK	32	18	9	5	4	28	16	8	0	1	19	7	1	5	3	9	9	▲▲▲▲	
3	RIJEKA	31	17	9	4	4	30	20	3	4	2	12	13	6	0	2	18	7	▲▲▲▲	
4	OSIJEK	30	18	8	6	4	31	20	7	2	0	18	6	1	4	4	13	14	▲▲▲▲	
5	LOK. ZAGABRIA	28	18	8	4	6	27	24	6	1	2	21	10	2	3	4	6	14	▲▲▲▲	
6	HNK GORICA	28	18	8	4	6	25	26	5	3	1	14	8	3	1	5	11	18	▲▲▲▲	
7	SLAVEN KOP.	18	18	5	3	10	16	32	4	2	3	10	11	1	1	7	6	21	▲▲▲▲	
8	ISTRA 1961	12	18	2	6	10	15	28	1	4	4	11	16	1	2	6	4	12	▲▲▲▲	
9	VARAZDIN	12	18	2	6	10	13	27	2	3	4	5	11	0	3	6	8	16	▲▲▲▲	
10	INTER ZAPRESIC	12	18	2	6	10	20	36	1	3	5	12	19	1	3	5	8	17	▲▲▲▲	

18ª giornata

Rijeka - Istra 1961 2-0
 Osijek - Lok. Zagabria 4-0
 Inter Zapresic - Hajduk 1-1
 HNK Gorica - Slaven Kop. 2-0
 Din. Zagabria - Varazdin 1-0

19ª giornata

HNK Gorica - Inter Zapresic 13-12
 Rijeka - Varazdin 14-12
 Din. Zagabria - Lok. Zagabria 14-12
 Osijek - Slaven Kop. 15-12
 Hajduk - Istra 1961 15-12

HNK GORICA 28 12 INTER ZAPRESIC

In serie positiva da 1 partita | In serie negativa da 5 partite

Osijek 1-2 ▼ Istra 1961 2-2 =
 Din. Zagabria 2-4 ▼ Osijek 3-3 =
 Rijeka 2-1 ▲ Varazdin 1-0 ▲
 Hajduk 2-1 ▲ Din. Zagabria 0-1 ▼
 Istra 1961 2-2 = Lok. Zagabria 1-3 ▼
 Varazdin 1-0 ▲ Rijeka 1-4 ▼
 Lok. Zagabria 0-4 ▼ Slaven Kop. 0-3 ▼
 Slaven Kop. 2-0 ▲ Hajduk 1-1 =

RIJEKA 31 12 VARAZDIN

In serie positiva da 3 partite | In serie negativa da 6 partite

Lok. Zagabria 1-1 = Hajduk 0-2 ▼
 Slaven Kop. 2-1 ▲ Istra 1961 1-0 ▲
 HNK Gorica 1-2 ▼ Inter Zapresic 0-1 ▼
 Osijek 2-3 ▼ Lok. Zagabria 1-2 ▼
 Din. Zagabria 0-5 ▼ Slaven Kop. 0-0 =
 Inter Zapresic 4-1 ▲ HNK Gorica 0-1 ▼
 Hajduk 4-0 ▲ Osijek 1-1 =
 Istra 1961 2-0 ▲ Din. Zagabria 0-1 ▼

DIN. ZAGABRIA 41 28 LOK. ZAGABRIA

In serie positiva da 9 partite | In serie negativa da 1 partita

Slaven Kop. 1-0 ▲ Rijeka 1-1 =
 HNK Gorica 4-2 ▲ Hajduk 0-0 =
 Osijek 1-0 ▲ Istra 1961 2-0 ▲
 Inter Zapresic 1-0 ▲ Varazdin 2-1 ▲
 Rijeka 5-0 ▲ Inter Zapresic 3-1 ▲
 Hajduk 1-1 = Slaven Kop. 0-1 ▼
 Istra 1961 2-1 ▲ HNK Gorica 4-0 ▲
 Varazdin 1-0 ▲ Osijek 0-4 ▼

OSIJEK 30 18 SLAVEN KOP.

In serie positiva da 3 partite | In serie negativa da 1 partita

HNK Gorica 2-1 ▲ Din. Zagabria 0-1 ▼
 Inter Zapresic 3-3 = Rijeka 1-2 ▼
 Din. Zagabria 0-1 ▼ Hajduk 0-2 ▼
 Rijeka 3-2 ▲ Istra 1961 0-0 =
 Hajduk 2-3 ▼ Varazdin 0-0 =
 Istra 1961 1-0 ▲ Lok. Zagabria 1-0 ▲
 Varazdin 1-1 = Inter Zapresic 3-0 ▲
 Lok. Zagabria 4-0 ▲ HNK Gorica 0-2 ▼

HAJDUK 32 12 ISTRA 1961

In serie negativa da 3 partite | In serie negativa da 15 partite

Varazdin 2-0 ▲ Inter Zapresic 2-2 =
 Lok. Zagabria 0-0 = Varazdin 0-1 ▼
 Slaven Kop. 2-0 ▲ Lok. Zagabria 0-2 ▼
 HNK Gorica 1-2 ▼ Slaven Kop. 0-0 =
 Osijek 3-2 ▲ HNK Gorica 2-2 =
 Din. Zagabria 1-1 = Osijek 0-1 ▼
 Rijeka 0-4 ▼ Din. Zagabria 1-2 ▼
 Inter Zapresic 1-1 = Rijeka 0-2 ▼

AUSTRIA 18ª giornata | BUNDESLIGA

Il «2»... Admira il Rapid che passa veloce...

IL PRONOSTICO



Admira - Rapid Vienna 2 1,75
Lask Linz - Sturm Graz Under 2,5 1,95

PER LA QUOTA Wattens - Mattersburg UND. 2,5

REGOLAMENTO

22+10 GIORNATE
Linea rossa: dopo 22 giornate il torneo si sdoppia.
Prime 6 e ultime 6 disputano tra loro 10 partite.
Champions League: 1ª e 2ª ai preliminari.
Europa League: 3ª ai preliminari con la vincente della Coppa d'Austria.
Retrocessione: la 12ª retrocede in Erste Liga.
A pari punti conta la differenza reti (in subordine, le reti segnate).

Classifica table with columns: Classifica, PUNTI, GLOBALI (PARTITE, RETI), IN CASA (PARTITE, RETI), FUORI CASA (PARTITE, RETI), TREND (ULTIME 6 PARTITE)

17ª giornata results: Rapid Vienna - Austria V. 2-2, Mattersburg - Admira 1-2, Sturm Graz - Altag 1-2, Hartberg - St. Polten 3-2, Salisburgo - Wattens 5-1, Wolfsberger - LASK Linz 1-3

18ª giornata results: Admira - Rapid Vienna 14-12, Hartberg - Salisburgo 14-12, St. Polten - Altag 14-12, Austria V. - Wolfsberger 15-12, Wattens - Mattersburg 15-12, LASK Linz - Sturm Graz 15-12

ADMIRA 14 29 RAPID VIENNA
Wattens 3-1, Mattersburg 3-2, Altag 4-1, Wolfsberger 1-1, Wolfsberger 2-2, Salisburgo 2-3, Hartberg 0-1, St. Polten 0-1, LASK Linz 0-1, Sturm Graz 3-0, Austria V. 0-0, Sturm Graz 1-1, Salisburgo 1-1, LASK Linz 4-0, Mattersburg 2-1, Austria V. 2-2

HARTBERG 27 43 SALISBURGO
LASK Linz 1-2, Altag 6-0, Wattens 1-0, Sturm Graz 1-1, Mattersburg 3-1, Rapid Vienna 3-2, Admira 1-0, Mattersburg 3-0, Sturm Graz 1-3, Wolfsberger 3-0, Altag 2-1, St. Polten 2-2, Austria V. 0-5, Admira 1-1, St. Polten 3-2, Wattens 5-1

ST. POLTEN 15 16 ALTACH
Wolfsberger 0-4, Salisburgo 0-6, Austria V. 2-2, Admira 1-4, Sturm Graz 0-4, LASK Linz 0-1, Rapid Vienna 1-0, Wattens 4-0, Wattens 5-1, Rapid Vienna 0-3, Salisburgo 2-2, Hartberg 1-2, Mattersburg 0-0, Wolfsberger 2-1, Hartberg 2-3, Sturm Graz 2-1

STATISTICHE «UNDER»
LASK Linz 9 5 2, Sturm Graz 8 4 4, Admira 7 5 1, Wattens 7 4 5, Rapid Vienna 6 4 3, Austria V. 5 3 6, St. Polten 5 1 10, Altag 4 2 7, Hartberg 4 2 8, Mattersburg 4 2 9, Wolfsberger 4 1 11, Salisburgo 3 0 12

STATISTICHE «OVER»
Salisburgo 14 9 1, Altag 13 7 3, Hartberg 13 6 6, Mattersburg 13 7 4, Wolfsberger 13 8 2, Austria V. 12 5 7, St. Polten 12 7 5, Rapid Vienna 11 5 8, Admira 10 3 11, Wattens 10 4 10, Sturm Graz 9 5 9, LASK Linz 8 3 12

AUSTRIA V. 20 30 WOLFSBERGER
Sturm Graz 1-0, St. Polten 4-0, St. Polten 2-2, Rapid Vienna 1-1, Wattens 2-3, Admira 2-2, LASK Linz 0-2, Sturm Graz 4-0, Mattersburg 2-1, Salisburgo 0-3, Admira 0-0, Mattersburg 4-1, Hartberg 5-0, Altag 1-2, Rapid Vienna 2-2, LASK Linz 1-3

WATTENS 12 11 MATTERSBURG
Admira 1-3, Rapid Vienna 2-3, Hartberg 0-1, LASK Linz 2-7, Austria V. 3-2, Hartberg 1-3, Altag 0-4, Salisburgo 0-3, St. Polten 1-5, Austria V. 1-2, LASK Linz 0-2, Wolfsberger 1-4, Sturm Graz 1-5, St. Polten 0-0, Salisburgo 1-5, Admira 1-2

LASK LINZ 41 27 STURM GRAZ
Hartberg 2-1, Austria V. 0-1, Mattersburg 7-2, Salisburgo 1-1, Altag 1-0, St. Polten 4-0, Austria V. 2-0, Wolfsberger 0-4, Admira 1-0, Hartberg 3-1, Wattens 2-0, Rapid Vienna 1-1, Rapid Vienna 0-4, Wattens 5-1, Wolfsberger 3-1, Altag 1-2

STATISTICHE TOTALI
PARTITE GIOCATE 102, SEGNI «1» 38, SEGNI «X» 21, SEGNI «2» 43, GOL SEGNATI 361, MEDIA GOL / C 1.81, MEDIA GOL / F 1.73, MEDIA GOL / P 3.54, ESITI «UNDER» 32.35%, ESITI «OVER» 67.65%, MEDIA GOL / G 21.24

STATISTICHE I NUMERI della 17ª
GOL SEGNATI 25, SEGNI «1» 2, SEGNI «X» 1, SEGNI «2» 3, ESITI «UNDER» 0, ESITI «OVER» 6, LA GIORNATA CON PIU' GOL 7ª 27 gol, LA GIORNATA CON MENO GOL 13ª 15 gol

REPUBBLICA CECA

20ª giornata | SYNOT LIGA

Lo Slavia Praga ha ottenuto 16 esiti No Goal in 19 turni di campionato

IL PRONOSTICO



Slavia Pr. - C. Budejovice No Goal 1,50
Banik Ostrava - Sparta Pr. Under 2,5 1,80

PER LA QUOTA Plzen - Teplice 1+0 2,5

REGOLAMENTO

30 GIORNATE
Playoff titolo: le squadre piazzate dal 1° al 6° posto giocano i playoff per il titolo.
Playoff Europa League: dal 7° al 10° posto si disputano i playoff per l'accesso in Europa League.
Retrocessioni: dall'11° al 16° posto si gioca la Relegation Round per non retrocedere.

Classifica table with columns: Classifica, PUNTI, GLOBALI (PARTITE, RETI), IN CASA (PARTITE, RETI), FUORI CASA (PARTITE, RETI), TREND (ULTIME 6 PARTITE)

19ª giornata results: Sparta Praga - Mlada Bol. 5-2, C. Budejovice - Pribram 2-0, Karvina - Sigma Ol. 1-1, Slovacco - Plzen 2-1, Opava - Jablonec 1-2, Teplice - Zlin 2-1, Slovan Liberec - Slavia Praga 0-3, Bohem. 1905 - Banik Ostrava 0-2

20ª giornata results: Mlada Bol. - Jablonec 13-12, Pribram - Slovacco 14-12, Sigma Ol. - Bohem. 1905 14-12, Slovan Liberec - Karvina 14-12, Zlin - Opava 14-12, Banik Ostrava - Sparta Praga 14-12, Plzen - Teplice 15-12, Slavia Praga - C. Budejovice 15-12

MLADA BOL. 32 32 JABLONEC
Plzen 2-1, Slavia Praga 0-2, Zlin 2-0, Slovan Liberec 2-2, Slovan Liberec 1-3, Teplice 4-1, Sigma Ol. 2-2, Karvina 1-0, Bohem. 1905 2-1, Sparta Praga 2-2, Opava 0-1, Slovacco 1-1, Teplice 3-1, C. Budejovice 0-1, Sparta Praga 2-5, Opava 2-1

PRIBRAM 13 29 SLOVACCO
Sigma Ol. 0-0, Slovan Liberec 3-1, Slavia Praga 1-3, Karvina 2-0, Zlin 0-0, Opava 4-0, Slovan Liberec 2-3, Bohem. 1905 0-0, Opava 0-0, C. Budejovice 0-2, Bohem. 1905 0-1, Jablonec 1-1, Sparta Praga 0-1, Zlin 1-2, C. Budejovice 0-2, Plzen 2-1

SIGMA OL. 24 19 BOHEM. 1905
Pribram 0-0, C. Budejovice 2-3, C. Budejovice 1-3, Opava 1-0, Banik Ostrava 2-2, Sparta Praga 0-4, Mlada Bol. 2-2, Slovacco 0-0, Zlin 0-1, Mlada Bol. 1-2, Slavia Praga 0-0, Pribram 1-0, Slovan Liberec 1-0, Plzen 0-1, Karvina 1-1, Banik Ostrava 0-2

SLOVAN LIBEREC 24 13 KARVINA
Slovacco 1-3, Sparta Praga 0-4, Jablonec 2-2, Slovacco 0-2, Mlada Bol. 3-1, C. Budejovice 0-3, Pribram 3-2, Jablonec 0-1, Plzen 1-4, Banik Ostrava 0-3, Zlin 5-0, Plzen 1-1, Sigma Ol. 0-1, Slavia Praga 0-2, Slavia Praga 0-3, Sigma Ol. 1-1

STATISTICHE TOTALI
PARTITE GIOCATE 152, SEGNI «1» 79, SEGNI «X» 36, SEGNI «2» 37, GOL SEGNATI 409, MEDIA GOL / C 1.67, MEDIA GOL / F 1.02, MEDIA GOL / P 2.69, ESITI «UNDER» 50.66%, ESITI «OVER» 49.34%, MEDIA GOL / G 21.53

ZLIN 18 14 OPAVA
Banik Ostrava 0-4, Teplice 0-1, Mlada Bol. 0-2, Bohem. 1905 0-1, Pribram 0-0, Slovacco 0-4, Plzen 1-1, Sparta Praga 0-1, Sigma Ol. 1-0, Pribram 0-0, Slovan Liberec 0-5, Mlada Bol. 1-0, Slovacco 2-1, Banik Ostrava 0-0, Teplice 1-2, Jablonec 1-2

BANIK OSTRAVA 30 32 SPARTA PRAGA
Zlin 4-0, Karvina 4-0, Plzen 0-3, Teplice 1-1, Sigma Ol. 2-2, Bohem. 1905 4-0, Slavia Praga 0-4, Opava 1-0, Karvina 3-0, Jablonec 2-2, Teplice 1-1, C. Budejovice 3-3, Opava 0-0, Pribram 1-0, Bohem. 1905 2-0, Mlada Bol. 5-2

PLZEN 37 22 TEPLICE
Mlada Bol. 1-2, Opava 1-0, Banik Ostrava 3-0, Sparta Praga 1-1, Slavia Praga 0-1, Jablonec 1-4, Zlin 1-1, C. Budejovice 1-3, Slovan Liberec 4-1, Slavia Praga 0-3, Karvina 1-1, Banik Ostrava 1-1, Bohem. 1905 1-0, Mlada Bol. 1-3, Slovacco 1-2, Zlin 2-1

SLAVIA PRAGA 51 30 C. BUDEJOVICE
Jablonec 2-0, Bohem. 1905 3-2, Pribram 3-1, Sigma Ol. 3-1, Plzen 1-0, Karvina 3-0, Banik Ostrava 4-0, Teplice 3-1, Teplice 3-0, Slovacco 2-0, Sigma Ol. 0-0, Sparta Praga 3-3, Karvina 2-0, Jablonec 1-0, Slovan Liberec 3-0, Pribram 2-0

STATISTICHE I NUMERI della 19ª
GOL SEGNATI 25, SEGNI «1» 4, SEGNI «X» 1, SEGNI «2» 3, ESITI «UNDER» 3, ESITI «OVER» 5, LA GIORNATA CON PIU' GOL 7ª 32 gol, LA GIORNATA CON MENO GOL 4ª 11 gol

ROMANIA 21ª giornata | LIGA I

Scontro al vertice tra Cluj e Astra: CFR con soli due gol subiti in casa

IL PRONOSTICO



CFR Cluj - Astra Giurgiu Under 2,5 1,70
Dinamo B. - Sepsi 1 1,55

PER LA QUOTA V. Constanta - FCSB 2

REGOLAMENTO

26 GIORNATE (+10 /+14) Dopo 26 giornate il torneo si sdoppia. Dalla 1ª alla 6ª si gioca (10 partite) per aggiudicare il titolo nazionale oltre a decidere i vari piazzamenti europei. Dalla 7ª alla 14ª si gioca (14 partite) per stabilire i piazzamenti per la retrocessione nella serie inferiore.

Se le squadre a fine stagione sono a pari punti, contano gli scontri diretti. In caso di ulteriore parità, conta la differenza reti.

Table with columns: Classifica, PUNTI, GLOBALI, IN CASA, FUORI CASA, TREND. Lists teams from 1st to 14th place with their respective statistics.

20ª giornata

Table listing match results for the 20th round: Voluntari - V. Constanta 1-2, Sepsi - Ac. Clinceni 4-0, etc.

21ª giornata

Table listing match results for the 21st round: Dinamo B. - Sepsi 13-12, Ac. Clinceni - Botosani 14-12, etc.

Match statistics for Dinamo B. vs Sepsi, showing goals, assists, and other metrics.

Match statistics for Ac. Clinceni vs Botosani, showing goals, assists, and other metrics.

Match statistics for Poli Iasi vs Gaz Metan, showing goals, assists, and other metrics.

Match statistics for Univ. Craiova vs Voluntari, showing goals, assists, and other metrics.

Table with columns: STATISTICHE, TOTALI. Lists overall statistics like Partite Giocate, Segni, Media Gol, etc.

Match statistics for Ch. Targoviste vs Hermannstadt, showing goals, assists, and other metrics.

Match statistics for V. Constanta vs FCSB, showing goals, assists, and other metrics.

Match statistics for CFR Cluj vs Astra Giurgiu, showing goals, assists, and other metrics.

Table with columns: STATISTICHE, «UNDER». Lists statistics for teams in the bottom half of the table.

Table with columns: STATISTICHE, «OVER». Lists statistics for teams in the top half of the table.

UNGHERIA 16ª giornata | NB I

Il doppio «2» di Ferenc e Feher vale 3,25 volte la posta

IL PRONOSTICO



Diosgyor - Ferencvaros 2 1,75
Varda - Fehervar 2 1,85

PER LA QUOTA Paks - Mezokovesd X

REGOLAMENTO

33 GIORNATE Champions League: la 1ª ai preliminari. Europa League: la 2ª e la 3ª ai preliminari insieme alla vincente della Coppa Nazionale. Retrocessioni: l'11ª e la 12ª retrocedono nella serie inferiore. Se due o più squadre sono a pari punti, conta il numero di vittorie. In caso di ulteriore parità, conta la differenza reti.

Table with columns: Classifica, PUNTI, GLOBALI, IN CASA, FUORI CASA, TREND. Lists teams from 1st to 12th place with their respective statistics.

15ª giornata

Table listing match results for the 15th round: Ferencvaros - Puskas 2-2, Debrecen - Honved 1-1, etc.

16ª giornata

Table listing match results for the 16th round: Kaposvar - Debrecen 14-12, Paks - Mezokovesd 14-12, etc.

Match statistics for Kaposvar vs Debrecen, showing goals, assists, and other metrics.

Match statistics for Paks vs Mezokovesd, showing goals, assists, and other metrics.

Match statistics for Puskas vs Zalaegerszeg, showing goals, assists, and other metrics.

Table with columns: STATISTICHE, «UNDER». Lists statistics for teams in the bottom half of the table.

Table with columns: STATISTICHE, «OVER». Lists statistics for teams in the top half of the table.

Match statistics for Varda vs Fehervar, showing goals, assists, and other metrics.

Match statistics for Honved vs Ujpest, showing goals, assists, and other metrics.

Match statistics for Diosgyor vs Ferencvaros, showing goals, assists, and other metrics.

Table with columns: STATISTICHE, TOTALI. Lists overall statistics like Partite Giocate, Segni, Media Gol, etc.

Table with columns: STATISTICHE, I NUMERI della 15ª. Lists specific statistics for the 15th round like Gol Segnati, Segni, etc.

POLONIA

19ª giornata | EKSTRAKLASA

LKS Lodz, numeri esterni di brivido con 7 sconfitte in 9 match giocati

IL PRONOSTICO



Piast Gliwice - LKS Lodz 1 1,75
Slask W. - Lech Poznan Goal 1,70

PER LA QUOTA Jagiellonia - Lechia Gdansk 1

REGOLAMENTO

30 GIORNATE (+7) Dopo 30 giornate il torneo si è sdoppiato: si parte, infatti, con la metà dei punti della stagione regolare, arrotondata per eccesso.

La 1ª ai preliminari di Champions League. La 2ª e la 3ª ai preliminari di Europa League. Stesso discorso per la metà inferiore della classifica, punti dimezzati e 7 partite fra le ultime otto classificate: 15ª e 16ª retrocedono. La vincente della Coppa Nazionale ai preliminari di Europa League.

Classifica table with columns: PUNTI, GLOBALI (G, V, N, P, RETI F, S), IN CASA (PARTITE, RETI F, S), FUORI CASA (PARTITE, RETI F, S), TREND (ULTIME 6 PARTITE)

18ª giornata

Table of results for the 18th round of Ekstraklasa.

19ª giornata

Table of results for the 19th round of Ekstraklasa.

Table with results for Arka and Zagłębie Lubin.

Table with results for Wisła Crac. and Pogon.

Table with results for Rakow and Gornik Z.

Table with results for Slask W. and Lech Poznan.

STATISTICHE TOTALI table with various football statistics.

Table with results for Legia Varsavia and Plock.

Table with results for Piast Gliwice and LKS Lodz.

Table with results for Korona Kielce and Cracovia Krak.

Table with results for Jagiellonia B. and Lechia Gdansk.

STATISTICHE I NUMERI DELLA 18ª table with statistics for the 18th round.

UCRAINA

18ª giornata | PREMIER LEAGUE

Lo Shakhtar prova a rifarsi dopo il ko in Champions

IL PRONOSTICO



Desna - Dinamo Kiev Over 2,5 1,75
Zorya - Shakhtar D. 2+Over 1,5 1,85

PER LA QUOTA Vorskla - Karpaty 1

REGOLAMENTO

22 GIORNATE (+10) Il format prevede una fase regolare da 22 giornate più 10 divise tra gruppo Championship e gruppo Relegazione:

Delle prime 6 la 1ª va ai gironi di Champions League; 2ª ai preliminari. 3ª e 4ª ai preliminari di Europa League, vincente di coppa nazionale ai gironi.

Delle ultime sei, retrocede nella serie inferiore la 12ª; la 10ª e l'11ª ai playoff

Classifica table for Ukrainian Premier League with columns: PUNTI, GLOBALI, IN CASA, FUORI CASA, TREND

17ª giornata

Table of results for the 17th round of Ukrainian Premier League.

18ª giornata

Table of results for the 18th round of Ukrainian Premier League.

Table with results for FC Lviv and Kolos K.

Table with results for Zorya and Shakhtar Don.

Table with results for Olimpik Don. and Mariupol.

Table with results for Desna, Vorskla, and Karpaty.

STATISTICHE «UNDER» table with statistics for underdogs.

Table with results for Desna and Dinamo Kiev.

Table with results for Vorskla and Karpaty.

Table with results for Dnipro and Oleksandria.

Table with results for Shakhtar Don. and Karpaty.

STATISTICHE I NUMERI DELLA 17ª table with statistics for the 17th round.

BULGARIA

20ª giornata | A PFG

Ludo, 7 successi e 2 pari in 9 match esterni: il «2» con lo Slavia è logico

IL PRONOSTICO



Lok. Plovdiv - Levski Sofia Under 2,5 1,75
Slavia Sofia - Ludogorets 2 1,55

PER LA QUOTA Beroe Zagora - Tsarsko Selo GOAL

REGOLAMENTO

26 GIORNATE Ben 14 squadre partecipanti, che si sfideranno in 26 giornate per la Regular Season. Le prime sei squadre parteciperanno alla Championship Round. Si giocheranno 10 giornate, la vicente del mini girone sarà campione. Le ultime 8 daranno vita alla Relegation Round, formando due gruppi da 4 squadre.

Table with columns: Classifica, PUNTI, GLOBALI (G, V, N, P, F, S), IN CASA (V, N, P, F, S), FUORI CASA (V, N, P, F, S), TREND, ULTIME 6 PARTITE

19ª giornata

Table with columns: Turno precedente, Match, Score

20ª giornata

Table with columns: Turno successivo, Match, Score

Table for ETAR 18 and BOTEV VRATSA 13. Columns: In serie negativa da, Match, Score

Table for BEROE ZAGORA 25 and TSARSKO SELO 16. Columns: In serie negativa da, Match, Score

Table for CHERNO MORE 28 and ARDA 27. Columns: In serie positiva da, Match, Score

Table for CSKA SOFIA 36 and DUNAV RUSE 17. Columns: In serie positiva da, Match, Score

Table with columns: STATISTICHE, TOTALI. Rows: PARTITE GIOCATE, SEGNI <1>, etc.

Table for BISTRITSA 5 and BOTEV PLOVDIV 25. Columns: In serie negativa da, Match, Score

Table for LOK. PLOVDIV 40 and LEVSKI SOFIA 42. Columns: In serie positiva da, Match, Score

Table for SLAVIA SOFIA 29 and LUDOGORETS 47. Columns: In serie positiva da, Match, Score

Table for STATISTICHE <UNDER>. Columns: TOT, CASA, FUORI

Table for STATISTICHE <OVER>. Columns: TOT, CASA, FUORI

SERBIA

21ª giornata | SUPER LIGA

La giornata n° 21 è stata rinviata. Si giocano invece tre recuperi

IL PRONOSTICO



Stella Rossa - Cukaricki 1+Over 1,5
Rad. Surdulica - Partizan 2+Over 1,5

PER LA QUOTA Pr. Novi Sad - Radnicki Nis X

REGOLAMENTO

30 GIORNATE (+7) Dopo 30 giornate il torneo si sdoppia: si parte con la metà dei punti della stagione regolare, arrotondati per eccesso. Girone all'italiana (solo andata, 7 gare): la 1ª ai preliminari di Champions League; 2ª e 3ª ai preliminari di Europa League con la vincente di coppa nazionale. Stesse regole, punti dimezzati e 7 partite fra le ultime 8 classificate. 15ª e 16ª retrocedono direttamente in Serbian First League.

Table with columns: Classifica, PUNTI, GLOBALI (G, V, N, P, F, S), IN CASA (V, N, P, F, S), FUORI CASA (V, N, P, F, S), TREND, ULTIME 6 PARTITE

20ª giornata

Table with columns: Turno precedente, Match, Score

21ª giornata

Table with columns: Turno successivo, Match, Score

ISRAELE

14ª giornata | LIGAT HA'AL

I ruolini combinati di Netanya e H. Tel Aviv tifano per il segno «1»

IL PRONOSTICO



H. Haifa - H. Kfar Saba 1 1,65
H. Ra'anana - M. Haifa Over 2,5 1,95

PER LA QUOTA Netanya - H. Tel Aviv 1

REGOLAMENTO

26 GIORNATE (+10 /+7) Dopo 26 giornate il torneo si sdoppia. Dalla 1ª alla 6ª si gioca (10 partite) per aggiudicare il titolo nazionale oltre a decidere i vari piazzamenti europei. Dalla 7ª alla 14ª si gioca (7 partite) per stabilire i piazzamenti per la retrocessione nella serie inferiore. Se le squadre a fine stagione sono a pari punti, conta la differenza reti. In caso di ulteriore parità, conta il numero di vittorie.

Table with columns: Classifica, PUNTI, GLOBALI (G, V, N, P, F, S), IN CASA (V, N, P, F, S), FUORI CASA (V, N, P, F, S), TREND, ULTIME 6 PARTITE

13ª giornata

Table with columns: Turno precedente, Match, Score

14ª giornata

Table with columns: Turno successivo, Match, Score

GRECIA 14ª giornata | SUPERLEAGUE

Il Panaitolikos ha incassato 24 reti, il Paok ne ha fatte 25: l'«Over» ci sta

IL PRONOSTICO TS SPORT Panaitolikos - Paok Sal. Over 2,5 1,75 Asteras Trip. - Olympiakos 2 1,50 PER LA QUOTA Larisa - Atromitos 1

REGOLAMENTO 26 GIORNATE (+10 /+7) Dopo 26 giornate il torneo si sdoppia. Dalla 1ª alla 6ª si gioca (10 partite) per aggiudicare il titolo nazionale oltre a decidere i vari piazzamenti europei. Dalla 7ª alla 14ª si gioca (7 partite) per stabilire i piazzamenti per la retrocessione nella serie inferiore. Se le squadre a fine stagione sono a pari punti, contano gli scontri diretti. In caso di ulteriore parità, conta la differenza reti.

Classifica table with columns: PUNTI, GLOBALI (G, V, N, P, F, S), IN CASA (V, N, P, F, S), FUORI CASA (V, N, P, F, S), TREND (ULTIME 6 PARTITE). Lists teams like Olympiakos, Paok Salon, Aek Atene, Ofi Creta, Larisa, Xanthi, Aris Salon, Lamia, Panathinaikos, Atromitos, Volos, Asteras Trip, Panionios, Panaitolikos.

13ª giornata and 14ª giornata results. 13ª: Atromitos - Aris Salon (2-2), Volos - Panathinaikos (1-1), Asteras Trip. - Larisa (1-1), Lamia - Ofi Creta (2-1), Panaitolikos - Olympiakos (0-3), Aek Atene - Panionios (5-0), Paok Salon. - Xanthi (2-0). 14ª: Ofi Creta - Aris Salon (14-12), Panathinaikos - Lamia (14-12), Xanthi - Aek Atene (14-12), Larisa - Atromitos (15-12), Volos - Panionios (15-12), Asteras Trip. - Olympiakos (15-12), Panaitolikos - Paok Salon (15-12).

OFI Creta 19 vs 18 ARIS SALON. Results: Panionios 4-1, Olympiakos 1-2, Xanthi 2-0, Larisa 2-3, Paok Salon. 0-1, Atromitos 1-2, Aek Atene 1-0, Lamia 1-2.

PANATHINAIKOS 17 vs 17 LAMIA. Results: Xanthi 0-1, Atromitos 1-0, Larisa 1-2, Paok Salon. 2-2, Aek Atene 3-2, Panaitolikos 0-0, Asteras Trip. 1-0, Volos 1-1.

XANTHI 19 vs 21 AEK ATENE. Results: Panathinaikos 1-0, Aris Salon. 0-1, Ofi Creta 0-2, Olympiakos 0-0, Panionios 1-2, Lamia 0-1, Atromitos 1-0, Paok Salon. 0-2.

LARISA 19 vs 15 ATROMITOS. Results: Aek Atene 0-0, Panaitolikos 2-2, Panathinaikos 2-1, Ofi Creta 3-2, Lamia 0-3, Paok Salon. 0-1, Volos 2-1, Asteras Trip. 1-1.

STATISTICHE TOTALI: PARTITE GIOCATE 91, SEGGNI «1» 44, SEGGNI «X» 24, SEGGNI «2» 23, GOL SEGNATI 238, MEDIA GOL / C 1.58, MEDIA GOL / F 1.03, MEDIA GOL / P 2.62, ESITI «UNDER» 49.45%, ESITI «OVER» 50.55%, MEDIA GOL / G 18.31.

VOLOS 14 vs 6 PANIONIOS. Results: Atromitos 2-3, Aek Atene 2-3, Paok Salon. 0-2, Lamia 0-1, Panaitolikos 3-2, Asteras Trip. 0-0, Larisa 1-2, Panathinaikos 1-1.

ASTERAS TRIP. 12 vs 31 OLYMPIAKOS. Results: Paok Salon. 1-2, Panionios 1-0, Lamia 4-1, Panaitolikos 1-1, Aris Salon. 1-2, Volos 0-0, Panathinaikos 0-1, Larisa 1-1.

PANAITOLIKOS 4 vs 31 PAOK SALON. Results: Lamia 0-0, Larisa 2-2, Aris Salon. 0-2, Asteras Trip. 1-1, Volos 2-3, Panathinaikos 0-0, Panionios 0-3, Olympiakos 0-3.

STATISTICHE «UNDER»: Olympiakos 9 5 2° 4 6°, Lamia 8 5 1° 3 8°, Panathinaikos 8 3 9° 5 1°, Aris Salon. 7 3 5° 4 3°, Xanthi 7 3 10° 4 7°, Aek Atene 6 2 11° 4 2°, Asteras Trip. 6 2 12° 4 4°, Larisa 6 2 13° 4 5°, Panaitolikos 6 3 8° 3 9°, Panionios 6 5 3° 1 14°, Xanthi 6 4 4° 2 13°, Atromitos 5 3 6° 2 11°, Ofi Creta 5 3 7° 2 12°, Paok Salon. 5 2 14° 3 10°.

STATISTICHE «OVER»: Atromitos 8 4 5° 4 4°, Ofi Creta 8 3 7° 5 1°, Paok Salon. 8 5 2° 3 9°, Aek Atene 7 5 1° 2 11°, Asteras Trip. 7 4 4° 3 6°, Larisa 7 4 6° 3 8°, Panaitolikos 7 3 8° 4 5°, Panionios 7 2 13° 5 2°, Volos 7 2 14° 5 3°, Aris Salon. 6 4 3° 2 12°, Xanthi 6 3 10° 3 10°, Lamia 5 2 11° 3 7°, Panathinaikos 5 3 9° 2 14°, Olympiakos 4 2 12° 2 13°.

TURCHIA 15ª giornata | SUPER LIG

Sivasspor contro Fenerbahçe è match incerto, di quelli da «Under»

IL PRONOSTICO TS SPORT Istanbul Bas. - Konyaspor 1 1,55 Alanyaspor - Antalyaspor Goal 1,80 PER LA QUOTA Sivasspor - Fenerbahçe UND. 2,5

REGOLAMENTO 34 GIORNATE Champions League: la 1ª ai gironi, la 2ª ai preliminari. Europa League: la 3ª e la 4ª ai preliminari, insieme alla vincente della Coppa Nazionale. Retrocessioni: 16ª, 17ª e 18ª retrocedono. Se due o più squadre sono a pari punti, contano gli scontri diretti. In caso di ulteriore parità, conta la differenza reti.

Classifica table for Turkey. Columns: PUNTI, GLOBALI (G, V, N, P, F, S), IN CASA (V, N, P, F, S), FUORI CASA (V, N, P, F, S), TREND (ULTIME 6 PARTITE). Lists teams like Sivasspor, Besiktas, Trabzonspor, Istanbul Bas., Fenerbahce, Galatasaray, Alanyaspor, Yeni Malatyaspor, Goztepe, Denizlispor, Gaziantepspor, Rizespor, Genclerbirligi, Konyaspor, Kasimpasa, Antalyaspor, Kayserispor, Ankaragucu.

14ª giornata and 15ª giornata results. 14ª: Kayserispor - Rizespor (1-0), Kasimpasa - Besiktas (2-3), Antalyaspor - Trabzonspor (1-3), Denizlispor - Istanbul Bas. (1-1), Konyaspor - Gaziantepspor (0-0), Galatasaray - Alanyaspor (1-0), Ankaragucu - Goztepe (1-3), Yeni Malatyaspor - Sivasspor (1-3), Fenerbahce - Genclerbirligi (5-2). 15ª: Alanyaspor - Antalyaspor (13-12), Rizespor - Kasimpasa (14-12), Genclerbirligi - Goztepe (14-12), Galatasaray - Ankaragucu (14-12), Gaziantepspor - Kayserispor (15-12), Sivasspor - Fenerbahce (15-12), Besiktas - Yeni Malatyaspor (15-12), Istanbul Bas. - Konyaspor (16-12), Trabzonspor - Denizlispor (16-12).

ALANYASPOR 22 vs 12 ANTALYASPOR. Results: Besiktas 0-2, Rizespor 5-2, Gaziantepspor 1-1, Istanbul Bas. 0-0, Trabzonspor 0-1, Goztepe 0-1, Ankaragucu 5-0, Galatasaray 0-1.

RIZESPOR 17 vs 12 KASIMPASA. Results: Trabzonspor 1-2, Alanyaspor 2-5, Ankaragucu 2-0, Galatasaray 0-2, Antalyaspor 1-0, Denizlispor 0-2, Konyaspor 3-1, Kayserispor 0-1.

GENCLERBIRLIGI 14 vs 20 GOZTEPE. Results: Galatasaray 0-0, Antalyaspor 6-0, Denizlispor 0-2, Konyaspor 1-1, Kayserispor 2-1, Kasimpasa 2-1, Yeni Malatyaspor 3-3, Fenerbahce 2-5.

GALATASARAY 23 vs 9 ANKARAGUCU. Results: Genclerbirligi 0-0, Sivasspor 3-2, Besiktas 0-1, Rizespor 2-0, Gaziantepspor 2-0, Istanbul Bas. 0-1, Trabzonspor 1-1, Alanyaspor 1-0.

GAZIANTEPSPOR 17 vs 10 KAYSERISPOR. Results: Istanbul Bas. 1-2, Trabzonspor 1-4, Alanyaspor 1-1, Ankaragucu 2-1, Galatasaray 0-2, Antalyaspor 1-1, Denizlispor 1-2, Konyaspor 0-0.

SIVASSPOR 30 vs 25 FENERBAHCE. Results: Ankaragucu 3-1, Galatasaray 2-3, Antalyaspor 2-1, Denizlispor 2-0, Konyaspor 2-0, Kayserispor 4-1, Kasimpasa 2-0, Yeni Malatyaspor 3-1.

BESIKTAS 27 vs 20 YENI MALATYASPOR. Results: Alanyaspor 2-0, Ankaragucu 0-0, Galatasaray 1-0, Antalyaspor 2-1, Denizlispor 1-0, Konyaspor 1-0, Kayserispor 4-1, Kasimpasa 3-2.

ISTANBUL BAS. 26 vs 14 KONYASPOR. Results: Gaziantepspor 2-1, Goztepe 2-1, Trabzonspor 2-2, Alanyaspor 0-0, Ankaragucu 2-1, Galatasaray 1-0, Antalyaspor 2-0, Denizlispor 1-1.

TRABZONSPOR 26 vs 18 DENIZLISPOR. Results: Rizespor 2-1, Gaziantepspor 4-1, Istanbul Bas. 2-2, Goztepe 0-1, Alanyaspor 1-0, Ankaragucu 3-0, Galatasaray 1-1, Antalyaspor 3-1.

STATISTICHE TOTALI: PARTITE GIOCATE 126, SEGGNI «1» 52, SEGGNI «X» 36, SEGGNI «2» 38, GOL SEGNATI 347, MEDIA GOL / C 1.57, MEDIA GOL / F 1.18, MEDIA GOL / P 2.75, ESITI «UNDER» 49.21%, ESITI «OVER» 50.79%, MEDIA GOL / G 24.79.

PARAGUAY

Ultima giornata: applausi e... Goal per l'Olimpia!

REGOLAMENTO

22 GIORNATE
 La prima classificata del torneo Clausura disputerà la Copa Libertadores.
 Nel caso in cui due (o più) squadre abbiano lo stesso numero di punti, verranno presi in considerazione i seguenti criteri per stilare la classifica:
 1. Differenza reti
 2. Reti segnate

IL PRONOSTICO



Sol de América - Olimpia Goal
 Cerro Porteño - Gen. Diaz 1+Over 1,5
 PER LA QUOTA San Lorenzo - River Plate X

Classifica	PUNTI	GLOBALI					IN CASA			FUORI CASA			TREND	ULTIME 6 PARTITE			
		G	V	N	P	F	S	V	N	P	F	S			V	N	P
1 OLIMPIA	51	21	16	3	2	49	15	10	1	0	29	8	6	2	2	20	7
2 LIBERTAD	47	21	15	2	4	34	11	10	1	0	20	3	5	1	4	14	8
3 CERRO PORTENO	37	21	11	4	6	40	24	6	2	2	21	7	5	2	4	19	17
4 CLUB GUARANI	32	21	9	5	7	31	23	4	2	4	17	14	5	3	3	14	9
5 SOL DE AMERICA	31	21	8	7	6	23	18	4	3	3	10	10	4	4	3	13	8
6 NACIONAL FC	26	21	6	8	7	24	27	4	5	2	16	10	2	3	5	8	17
7 RIVER PLATE	24	21	6	6	9	18	22	2	4	5	7	11	4	2	4	11	11
8 GENERAL DIAZ	22	21	5	7	9	23	31	3	4	4	13	17	2	3	5	10	14
9 DEP. CAPIATA	20	21	5	5	11	17	37	3	2	5	9	19	2	3	6	8	18
10 SAN LORENZO	19	21	4	7	10	21	36	3	3	4	11	15	1	4	6	10	21
11 DEP. SANTANI	19	21	5	4	12	18	36	3	3	4	10	11	2	1	8	8	25
12 SP. LUQUENO	18	21	4	6	11	17	35	2	2	7	7	20	2	4	4	10	15

22ª giornata | CLAUSURA

21ª giornata		
Libertad - Dep. Santani		2-0
Olimpia - Club Guarani		2-2
River Plate - Dep. Capiata		1-1
Sp. Luqueno - Cerro Porteno		1-2
General Diaz - Sol de America		0-3
Nacional FC - San Lorenzo		4-2

22ª giornata		
Cerro Porteno - General Diaz		14-12
Club Guarani - Nacional FC		14-12
Dep. Capiata - Libertad		14-12
Dep. Santani - Sp. Luqueno		14-12
Sol de America - Olimpia		14-12
San Lorenzo - River Plate		14-12

ECUADOR

Il Delfin SC resiste alla Casa Blanca: ora ha il match point in casa

REGOLAMENTO

30 GIORNATE
 Dalla 1ª all'8ª accedono ai playoff per il titolo di campione del torneo. Le migliori 8 si sfideranno, quindi, in un format ad eliminazione diretta.
Retrocessioni: le ultime due classificate, invece, retrocedono direttamente nella Primera B.

Classifica	PUNTI	GLOBALI					IN CASA			FUORI CASA			TREND	ULTIME 6 PARTITE			
		G	V	N	P	F	S	V	N	P	F	S			V	N	P
1 MACARA	62	30	17	11	2	47	17	8	6	1	24	8	9	5	1	23	9
2 BARCELONA SC	55	30	17	4	9	56	38	10	1	4	34	17	7	3	5	22	21
3 U. CATORICA	53	30	16	5	9	48	29	10	3	2	29	11	6	2	7	19	18
4 DELFIN SC	53	30	15	8	7	46	33	9	3	3	25	13	6	5	4	21	20
5 INDEP. VALLE	52	30	15	7	8	41	29	9	3	3	22	10	6	4	5	19	19
6 LDU QUITO	49	30	13	10	7	46	30	8	5	2	29	16	5	5	5	17	14
7 AUCAS	49	30	14	7	9	48	44	10	3	2	27	15	4	4	7	21	29
8 EMELEC	46	30	14	4	12	43	30	9	1	5	24	14	5	3	7	19	16
9 EL N. QUITO (-1)	44	30	13	6	11	41	34	6	3	6	20	17	7	3	5	21	17
10 DEP. CUENCA (-1)	42	30	12	7	11	44	46	9	2	4	29	19	3	5	7	15	27
11 OLMEDO	34	30	9	7	14	34	44	6	4	5	15	17	3	3	9	19	27
12 R. PLATE ECU	31	30	8	7	15	35	48	6	4	5	20	17	2	3	10	15	31
13 MUSHUC RUNA	30	30	8	6	16	36	58	5	3	7	23	26	3	3	9	13	32
14 TECNICO UNIV.	29	30	8	5	17	40	60	4	3	8	21	30	4	2	9	19	30
15 AMERICA QUITO	25	30	6	7	17	26	41	5	5	5	20	14	1	2	12	6	27
16 FUERZA A. (-5)	6	30	2	5	23	24	74	1	4	10	15	34	1	1	13	9	40

Playoff | SERIE A

30ª giornata		
Emelec - Mushuc Runa		6-1
Macara - El Nac. Quito		0-1
Indep. Valle - Delfin SC		0-0
Olmedo - Barcelona Sc		1-2
R. Plate Ecu - Dep. Cuenca		1-2
America Quito - U. Catorica		1-0
LDU Quito - Fuerza A.		5-2
Tecnico Univ. - Aucas		3-2

Playoff		
QUARTI DI FINALE	and.	rit.
Aucas - Barcelona Sc	1-0	0-0
LDU Quito - U. Catorica	2-3	2-0
Emelec - Macará	1-2	2-1
Indep. Valle - Delfin SC	0-0	2-2
QUARTI DI FINALE	and.	rit.
Aucas - LDU Quito	1-3	0-0
Delfin SC - Macará	2-1	1-1
FINALE	and.	rit.
LDU Quito - Delfin SC	0-0	15-12

PERÙ

Binacional, titolo a un passo. Alianza, serve una "super" vittoria

REGOLAMENTO

17 GIORNATE
 Il regolamento prevede che la prima classificata si qualifichi ai playoff per il titolo con la vincente del torneo Apertura e le due migliori classificate nella Tabla Acumulada della stagione. Chi vince il Clausura si qualifica direttamente per la fase a gironi della Copa Libertadores.

Classifica	PUNTI	GLOBALI					IN CASA			FUORI CASA			TREND	ULTIME 6 PARTITE			
		G	V	N	P	F	S	V	N	P	F	S			V	N	P
1 AL. LIMA	35	17	10	5	2	32	23	6	2	0	17	9	4	3	2	15	14
2 UNIVERSITARIO	33	17	9	6	2	16	10	6	3	0	12	5	3	3	2	4	5
3 SP. CRISTAL	31	17	9	4	4	31	20	6	1	1	19	6	3	3	3	12	14
4 BINACIONAL	28	17	7	7	3	30	13	5	3	0	22	5	2	4	3	8	8
5 CARLOS MANUCCI	28	17	7	7	3	20	19	4	5	0	14	10	3	2	3	6	9
6 SPORT BOYS	27	17	7	6	4	23	21	4	3	1	14	7	3	3	3	9	14
7 SP. HUANCAYO	26	17	7	5	5	24	21	3	3	2	9	6	4	2	3	15	15
8 MELGAR	24	17	7	3	7	29	22	5	1	3	18	11	2	2	4	11	11
9 U. SAN MARTIN	23	17	5	8	4	19	17	2	4	3	13	14	3	4	1	6	3
10 U. COMERCIO	22	17	6	4	7	23	25	4	2	3	14	12	2	2	4	9	13
11 AYACUCHO	22	17	6	4	7	17	21	5	3	1	12	7	1	1	6	5	14
12 R. GARCILASO	21	17	6	3	8	19	16	5	1	3	12	3	1	2	5	7	13
13 ALIANZA UNIV.	19	17	5	4	8	17	26	4	1	3	11	10	1	3	5	6	16
14 C. VALLEJO	18	17	4	6	7	15	19	2	3	3	9	10	2	3	4	6	9
15 AC. CANTOLAO	16	17	4	4	9	23	30	3	0	5	9	10	1	4	4	14	20
16 CAJAMARCA	14	17	2	8	7	12	22	2	5	2	8	9	0	3	5	4	13
17 DEP. MUNICIPAL (-2)	11	17	3	4	10	20	27	2	3	3	9	9	1	1	7	11	18
18 MOLINOS EL P. (-2)	11	17	3	4	10	12	30	2	3	4	6	11	1	1	6	6	19

Playoff | CLAUSURA

17ª giornata		
Molinos El P. - Cajamarca		3-1
U. Comercio - Al. Lima		2-3
Universitario - R. Garcilaso		1-0
Carlos Manucci - Dep. Municipal		2-2
Melgar - Ac. Cantolao		4-2
Sp. Huancayo - Sport Boys		0-1
Alianza Univ. - C. Vallejo		0-1
Binacional - Sp. Cristal		4-1
U. San Martin - Ayacucho		0-0

Playoff		
SEMIFINALI		
Al. Lima - Sp. Cristal		1-0
Sp. Cristal - Al. Lima		1-1
FINALE		
Binacional* - Al. Lima		4-1
Al. Lima - Binacional		15-12

* Vincitore Apertura e secondo nella Tabla Acumulada

AUSTRALIA

Sidney facile con il Central ultimo

REGOLAMENTO

27 GIORNATE
 Le prime due si qualificano direttamente alle semifinali delle Final Series: inoltre, la 1ª accede alla fase a gironi dell'AFC Champions League, la 2ª accede allo spareggio playoff.
 Dalla 3ª alla 6ª si qualificano ai quarti di finale delle Final Series.

IL PRONOSTICO



Newcastle J. - Melbourne C. Over 2,5 1,65
 Sidney - Central Coast 1+Over 1,5 1,50
 PER LA QUOTA Melbourne V. - Wellington 1

Classifica	PUNTI	GLOBALI					IN CASA			FUORI CASA			TREND	ULTIME 6 PARTITE			
		G	V	N	P	F	S	V	N	P	F	S			V	N	P
1 SYDNEY	21	8	7	0	1	21	8	4	0	0	13	4	3	0	1	8	4
2 MELBOURNE CITY	16	8	5	1	2	16	14	3	0	1	8	7	2	1	1	8	7
3 ADELAIDE	15	8	5	0	3	15	11	3	0	2	9	7	2	0	1	6	4
4 WESTERN UTD	13	9	4	1	4	11	11	2	1	3	7	8	2	0	1	4	3
5 WELLINGTON	10	8	3	1	4	11	12	2	0	2	5	5	1	1	2	6	7
6 WEST. SYDNEY	10	8	3	1	4	9	11	2	1	1	5	4	1	0	3	4	7
7 PERTH	9	8	2	3	3	10	10	0	1	2	3	6	2	2	1	7	4
8 NEWCASTLE J.	8	7	2	2	3	8	10	1	1	1	4	3	1	1	2	4	7
9 BRISBANE	8	8	2	2	4	9	13	2	0	1	6	4	0	2	3	3	9
10 MELBOURNE V.	8	9	2	2	5	9	14	1	2	2	5	6	1	0	3	4	8
11 CENTRAL COAST	7	7	2	1	4	7	12	1	1	1	3	4	1	0	3	4	8

10ª giornata | A-LEAGUE

9ª giornata		
Adelaide - Newcastle J.		2-1
Western Utd - Melbourne V.		3-1
Sydney - Brisbane		5-1
Wellington - West. Sydney		2-1
Melbourne City - Perth		0-3
Ha riposato: Central Coast		

10ª giornata		
Brisbane - Western Utd		13-12
Melbourne V. - Wellington		14-12
Perth - West. Sydney		14-12
Sydney - Central Coast		14-12
Newcastle J. - Melbourne City		15-12
Riposerà: Adelaide		



RISPARMIA SULLA TUA BOLLETTA!
 WWW.APIUGASELUCE.IT 800821646



Le strategie DI MARACANÁ

Pagine a cura di STEFANO RUGGIERO



LA TOP TEN MULTIGOL 2-4

Una tabella esclusiva che vi permette di scoprire le squadre che nelle ultime 100 partite hanno prodotto la percentuale più alta dell'esito Multigol 2-4. In basso il sistemissimo in 6 terzine basato sulla combinazione DISPARI/MULTIGOL

FROSINONE-PESCARA E LEONZIO-REGGINA: «MULTIGOAL 2-4»

La straordinaria performance riscontrata nelle ultime 8 gare dalle formazioni indicate nel titolo ci spingono a suggerirvi questa soluzione di gioco

Dalla verifica del tracciato dei risultati prodotti in passato da ciascuna squadra, è possibile rilevare il momento più opportuno per attaccare un determinato evento.

Se osservate attentamente i tracciati dei risultati della nostra "accoppiata" **Frosinone-Pescara** e **Sicula Leonzio-Reggina** vi accorgete che, negli ultimi 8 incontri l'esito «Multigoal 2-4» si

presenta con una cadenza perfetta. Una incredibile frequenza di risultati, accertati in una lunga sequenza che ha determinato una ormai consolidata tendenza a terminare ciascun incontro con questo esito in una percentuale di casi altissima, ma soprattutto con una "regolarità" che si presta alla formulazione di un pronostico oggettivo di eccezionale valenza statistica.

ESITI PIÙ FREQUENTI NEI PRINCIPALI CAMPIONATI

CAMPIONATO	SQUADRA	RISULTATO	COPERTURA %	RITARDO
ITALIA SERIE C	COMO	MGOL 2-4	74	1
ITALIA SERIE C	SAMBENEDETESE	MGOL 2-4	73	0
INGHILTERRA A	MANCHESTER CITY	MGOL 2-4	73	0
OLANDA B	HELMOND SPORT	MGOL 2-4	73	2
INGHILTERRA B	CHARLTON	MGOL 2-4	72	2
INGHILTERRA A	MANCHESTER UTD	MGOL 2-4	72	0
INGHILTERRA B	FULHAM	MGOL 2-4	71	0
INGHILTERRA A	WOLVES	MGOL 2-4	71	0
INGHILTERRA A	CHELSEA	MGOL 2-4	71	0
POLONIA A	LKS LODZ	MGOL 2-4	70	0

ACCOPPIATA	ESITO	QUOTA
Frosinone-Pescara	MULTIGOL 2-4	1,55
Sicula Leonzio-Reggina	MULTIGOL 2-4	1,55

QUOTA TOTALE: 2,40 volte la posta

ACCOPPIATA	ESITO	QUOTA
Verona-Torino	MULTIGOL 2-4	1,55
Saragozza-Santander	MULTIGOL 2-4	1,55

QUOTA TOTALE: 2,40 volte la posta

ESCLUSIVO: come sviluppare un pronostico ad alto indice di credibilità

Ecco di seguito uno strumento performante per pronosticare gli incontri con il più alto indice di credibilità rilevato negli ultimi 8 turni di campionato: si tratta di una ricerca mirata che ci permette di svelarvi le 2 formazioni che hanno prodotto il medesimo esito con la percentuale più elevata nelle ultime gare di campionato disputate

ECCO LE PARTITE CON IL PIÙ ALTO INDICE DI CREDIBILITÀ

Pos	Campionato	CASA	1	2	3	4	5	6	7	8	FUORI	1	2	3	4	5	6	7	8	Esito	Indice di probabilità
1	INGHILTERRA B	BIRMINGHAM	MGOL 1-3	MGOL 1-3	MGOL 1-3	MGOL 1-3	MGOL 1-3	MGOL 1-3	MGOL 1-3	MGOL 1-3	WEST BROM.	MGOL 1-3	MGOL 1-3	MGOL 1-3	MGOL 1-3	MGOL 1-3	MGOL 1-3	MGOL 1-3	MGOL 1-3	MGOL 1-3	8,00
2	ITALIA SERIE C	OLBIA	MGOL 1-3	MGOL 1-3	MGOL 1-3	MGOL 1-3	MGOL 1-3	MGOL 1-3	MGOL 1-3	MGOL 1-3	JUVENTUS B	MGOL 1-3	MGOL 1-3	MGOL 1-3	MGOL 1-3	MGOL 1-3	MGOL 1-3	MGOL 1-3	MGOL 1-3	MGOL 1-3	8,00
3	GERMANIA A	BAYERN MONACO	OVER	OVER	OVER	OVER	OVER	OVER	OVER	OVER	WERDER BREMA	UNDER	OVER	OVER	OVER	OVER	OVER	OVER	OVER	OVER	7,00
4	OLANDA B	RODA JC	GOAL	GOAL	GOAL	GOAL	NO GOAL	GOAL	GOAL	GOAL	JONG AZ	GOAL	GOAL	GOAL	GOAL	GOAL	GOAL	GOAL	GOAL	GOAL	7,00
5	SPAGNA A	GETAFE	PARI	PARI	PARI	PARI	PARI	PARI	PARI	PARI	VALLADOLID	PARI	PARI	PARI	PARI	PARI	PARI	DISPARI	PARI	PARI	7,00
6	ITALIA SERIE B	FROSINONE	MGOL 2-4	MGOL 2-4	MGOL 2-4	MGOL 2-4	-	MGOL 2-4	MGOL 2-4	MGOL 2-4	PESCARA	MGOL 2-4	MGOL 2-4	MGOL 2-4	MGOL 2-4	MGOL 2-4	MGOL 2-4	MGOL 2-4	MGOL 2-4	MGOL 2-4	7,00
7	ITALIA SERIE B	SALERNITANA	MGOL 1-3	-	MGOL 1-3	MGOL 1-3	MGOL 1-3	MGOL 1-3	MGOL 1-3	MGOL 1-3	CROTONE	MGOL 1-3	MGOL 1-3	MGOL 1-3	MGOL 1-3	MGOL 1-3	MGOL 1-3	MGOL 1-3	MGOL 1-3	MGOL 1-3	7,00
8	ITALIA SERIE C	SICULA LEONZIO	MGOL 2-4	MGOL 2-4	MGOL 2-4	MGOL 2-4	MGOL 2-4	MGOL 2-4	MGOL 2-4	MGOL 2-4	REGGINA	MGOL 2-4	MGOL 2-4	MGOL 2-4	MGOL 2-4	MGOL 2-4	MGOL 2-4	MGOL 2-4	MGOL 2-4	MGOL 2-4	7,00
9	INGHILTERRA B	BARNSELEY	MGOL 2-4	MGOL 2-4	MGOL 2-4	MGOL 2-4	MGOL 2-4	-	MGOL 2-4	MGOL 2-4	QPR	MGOL 2-4	MGOL 2-4	MGOL 2-4	-	MGOL 2-4	MGOL 2-4	MGOL 2-4	MGOL 2-4	MGOL 2-4	6,10
10	INGHILTERRA B	DERBY	MGOL 1-3	-	MGOL 1-3	MGOL 1-3	MGOL 1-3	MGOL 1-3	MGOL 1-3	MGOL 1-3	MILLWALL	MGOL 1-3	MGOL 1-3	MGOL 1-3	-	MGOL 1-3	MGOL 1-3	MGOL 1-3	MGOL 1-3	MGOL 1-3	6,10
11	OLANDA B	CAMBUUR	OVER	OVER	OVER	OVER	OVER	UNDER	OVER	OVER	JONG AJAX	OVER	OVER	UNDER	OVER	OVER	OVER	OVER	OVER	OVER	6,10
12	FRANCIA B	GUINGAMP	MGOL 1-3	MGOL 1-3	MGOL 1-3	MGOL 1-3	-	MGOL 1-3	MGOL 1-3	MGOL 1-3	TROYES	MGOL 1-3	MGOL 1-3	MGOL 1-3	MGOL 1-3	MGOL 1-3	MGOL 1-3	-	MGOL 1-3	MGOL 1-3	6,10
13	INGHILTERRA A	WOLVES	MGOL 2-4	MGOL 2-4	-	MGOL 2-4	MGOL 2-4	MGOL 2-4	MGOL 2-4	MGOL 2-4	TOTTENHAM	MGOL 2-4	MGOL 2-4	MGOL 2-4	MGOL 2-4	MGOL 2-4	MGOL 2-4	-	MGOL 2-4	MGOL 2-4	6,10
14	ITALIA SERIE C	PISTOIESE	MGOL 1-3	MGOL 1-3	-	MGOL 1-3	MGOL 1-3	MGOL 1-3	MGOL 1-3	MGOL 1-3	CALCIO	MGOL 1-3	MGOL 1-3	MGOL 1-3	MGOL 1-3	MGOL 1-3	MGOL 1-3	-	MGOL 1-3	MGOL 1-3	6,10
15	SPAGNA A	ALAVES	MGOL 1-3	-	MGOL 1-3	MGOL 1-3	MGOL 1-3	MGOL 1-3	MGOL 1-3	MGOL 1-3	LEGANES	MGOL 1-3	MGOL 1-3	MGOL 1-3	MGOL 1-3	MGOL 1-3	-	MGOL 1-3	MGOL 1-3	MGOL 1-3	6,10

IL SISTEMISSIMO DI MARACANÁ

Sistema integrale in otto quartine con una fissa e tre terzine con doppia chance MGOL 2-4 e dispari. La condizione primaria è quella di azzeccare la fissa. Si vince con almeno una quartina a condizione che nelle tre partite programmate non si verifichi il pareggio per 0-0 o un evento superiore ai cinque gol.

SQUADRA 1	SQUADRA 2	ESITO	QUOTA	TOTALE
Frosinone	Pescara	MGOL 1-4	1,20	5,30
S. Leonzio	Reggina	MGOL 2-4	1,55	
Verona	Torino	DISPARI	1,90	
Casertana	Bari	MGOL 2-4	1,50	

SQUADRA 1	SQUADRA 2	ESITO	QUOTA	TOTALE
Frosinone	Pescara	MGOL 1-4	1,20	5,30
S. Leonzio	Reggina	DISPARI	1,90	
Verona	Torino	MGOL 2-4	1,55	
Casertana	Bari	MGOL 2-4	1,50	

SQUADRA 1	SQUADRA 2	ESITO	QUOTA	TOTALE
Frosinone	Pescara	MGOL 1-4	1,20	5,48
S. Leonzio	Reggina	MGOL 2-4	1,55	
Verona	Torino	MGOL 2-4	1,55	
Casertana	Bari	DISPARI	1,90	

SQUADRA 1	SQUADRA 2	ESITO	QUOTA	TOTALE
Frosinone	Pescara	MGOL 1-4	1,20	4,32
S. Leonzio	Reggina	MGOL 2-4	1,55	
Verona	Torino	MGOL 2-4	1,55	
Casertana	Bari	MGOL 2-4	1,50	

SQUADRA 1	SQUADRA 2	ESITO	QUOTA	TOTALE
Frosinone	Pescara	MGOL 1-4	1,20	6,50
S. Leonzio	Reggina	DISPARI	1,90	
Verona	Torino	DISPARI	1,90	
Casertana	Bari	MGOL 2-4	1,50	

SQUADRA 1	SQUADRA 2	ESITO	QUOTA	TOTALE
Frosinone	Pescara	MGOL 1-4	1,20	8,23
S. Leonzio	Reggina	DISPARI	1,90	
Verona	Torino	DISPARI	1,90	
Casertana	Bari	DISPARI	1,90	

SQUADRA 1	SQUADRA 2	ESITO	QUOTA	TOTALE
Frosinone	Pescara	MGOL 1-4	1,20	6,71
S. Leonzio	Reggina	DISPARI	1,90	
Verona	Torino	MGOL 2-4	1,55	
Casertana	Bari	DISPARI	1,90	

SQUADRA 1	SQUADRA 2	ESITO	QUOTA	TOTALE
Frosinone	Pescara	MGOL 1-4	1,20	6,71
S. Leonzio	Reggina	MGOL 2-4	1,55	
Verona	Torino	DISPARI	1,90	
Casertana	Bari	DISPARI	1,90	

UN COLPO D'OCCHIO

eccezionale grazie alle nostre esclusive tabelle! Scoprirete i ritardi in corso più elevati, e i relativi massimi storici, di Under/Over, Goal/No Goal, Pari/Dispari e dei Multigol. E poi ritardi e frequenze nelle ultime 100 partite dei principali campionati europei: per giocare da professionista!



Le TOP TEN DI MARACANÃ

CREMONESE-PERUGIA, RECORD DI «UNDER 2,5»

Record di eventi «Under 2,5» (11 gare consecutive!) per la Cremonese: nella gara di domenica pomeriggio, che vede i grigiorossi impegnati contro il Perugia, potrebbe arrivare finalmente il tanto atteso «Over 2,5», esito ben pagato

Posizione	Campionato	Squadra	Esito	Frequenza %	Ritardo	Rit. Max
1	FRANCIA B	VALENCIENNES	OVER	38	14	14
2	ITALIA SERIE B	CREMONESE	OVER	28	11	11
3	GERMANIA A	BAYERN MONACO	UNDER	27	10	13
4	INGHILTERRA B	LUTON	UNDER	37	10	12
5	PORTOGALLO A	FAMALICAO	UNDER	53	10	10
6	ITALIA SERIE A	LAZIO	UNDER	30	10	12
7	FRANCIA B	AJACCIO	OVER	41	9	9
8	ITALIA SERIE C	PISTOIESE	OVER	40	9	9
9	ITALIA SERIE C	PADOVA	OVER	38	9	9
10	ITALIA SERIE A	BOLOGNA	UNDER	40	9	10

Posizione	Campionato	Squadra	Esito	Frequenza %	Ritardo	Rit. Max
1	ITALIA SERIE A	BOLOGNA	NO GOAL	44	9	9
2	OLANDA B	JONG AZ	NO GOAL	27	8	12
3	OLANDA B	HELMOND SPORT	NO GOAL	33	8	8
4	INGHILTERRA B	SHEFFIELD WED.	NO GOAL	42	7	10
5	POLONIA A	KORONA KIELCE	GOAL	49	7	7
6	ITALIA SERIE B	ASCOLI	NO GOAL	46	7	8
7	OLANDA A	HEERENVEEN	NO GOAL	33	7	8
8	OLANDA B	DORDRECHT	NO GOAL	33	6	8
9	ITALIA SERIE C	PADOVA	GOAL	49	6	6
10	INGHILTERRA A	SOUTHAMPTON	NO GOAL	40	6	7

Posizione	Campionato	Squadra	Esito	Frequenza %	Ritardo	Rit. Max
1	PORTOGALLO A	TONDELA	MGOL 2-4	59	7	7
2	TURCHIA	ALANYASPOR	MGOL 2-4	54	5	5
3	ITALIA SERIE C	VIBONESE	MGOL 2-4	51	5	8
4	TURCHIA	BESIKTAS	MGOL 2-4	59	4	4
5	GERMANIA A	PADERBORN	MGOL 2-4	58	4	4
6	SVIZZERA A	SAN GALLO	MGOL 2-4	63	4	5
7	FRANCIA A	LILLE	MGOL 2-4	66	3	4
8	PORTOGALLO A	MOREIRENSE	MGOL 2-4	64	3	3
9	TURCHIA	KAYSERISPOR	MGOL 2-4	63	3	3
10	ITALIA SERIE C	TRIESTINA	MGOL 2-4	65	3	3

Posizione	Campionato	Squadra	Esito	Frequenza %	Ritardo	Rit. Max
1	INGHILTERRA A	LIVERPOOL	SCONFITTA	9	33	33
2	PORTOGALLO A	BENFICA	PAREGGIO	14	22	22
3	ITALIA SERIE C	REGGINA	SCONFITTA	27	22	22
4	PORTOGALLO A	AVES	PAREGGIO	18	19	19
5	FRANCIA A	PARIS SG	PAREGGIO	11	19	21
6	SPAGNA B	DEPORTIVO LA CORUNA	VITTORIA	25	18	18
7	OLANDA A	VVV VENLO	PAREGGIO	24	18	18
8	GERMANIA A	MAINZ 05	PAREGGIO	21	16	16
9	ITALIA SERIE C	OLBIA	VITTORIA	26	16	16
10	OLANDA B	CAMBUUR	SCONFITTA	27	15	15

Posizione	Campionato	Squadra	Esito	Frequenza %	Ritardo	Rit. Max
1	ITALIA SERIE C	SAMBENEDETTESE	MGOL 2-3	64	0	5
2	INGHILTERRA A	WOLVES	MGOL 2-3	59	1	7
3	INGHILTERRA B	DERBY	MGOL 2-3	58	0	4
4	TURCHIA	KONYASPOR	MGOL 2-3	58	3	4
5	POLONIA A	WIDZEW LODZ	MGOL 2-3	57	0	4
6	GERMANIA A	SCHALKE 04	MGOL 2-3	57	0	4
7	INGHILTERRA B	CHARLTON	MGOL 2-3	57	3	4
8	INGHILTERRA B	FULHAM	MGOL 2-3	57	0	6
9	POLONIA A	POGON SZCZECIN	MGOL 2-3	56	1	8
10	SPAGNA A	GRANADA	MGOL 2-3	56	0	5

Posizione	Campionato	Squadra	Esito	Frequenza %	Ritardo	Rit. Max
1	ITALIA SERIE C	COMO	MGOL 2-4	74	1	5
2	ITALIA SERIE C	SAMBENEDETTESE	MGOL 2-4	73	0	4
3	INGHILTERRA A	MANCHESTER CITY	MGOL 2-4	73	0	5
4	OLANDA B	HELMOND SPORT	MGOL 2-4	73	2	2
5	INGHILTERRA B	CHARLTON	MGOL 2-4	72	2	3
6	INGHILTERRA A	MANCHESTER UTD	MGOL 2-4	72	0	2
7	INGHILTERRA B	FULHAM	MGOL 2-4	71	0	3
8	INGHILTERRA A	WOLVES	MGOL 2-4	71	0	6
9	INGHILTERRA A	CHELSEA	MGOL 2-4	71	0	3
10	POLONIA A	LKS LODZ	MGOL 2-4	70	0	2

LE NEWS DI MARACANÃ



ITALIA SERIE B **«OVER 2,5»**

Cremonese-Perugia: ritardo record per il segno «Over 2,5», atteso da 11 gare. Protagonista di questa particolare condizione è la Cremonese, formazione impegnata nella gara con il Perugia. Una buona occasione per sperare in un cambio di segno.

SPAGNA LALIGA 2 **«MGOL 2-3»**

Saragozza-Santander: il rapporto tra ritardo e frequenza di un particolare esito è davvero determinante in alcune circostanze, e il «Multigol 2-3» è al top nella gara di Liga Adelante Saragozza-Santander.

ITALIA SERIE B **«GOAL»**

Frosinone-Pescara: dopo 6 turni di assenza, il Frosinone potrebbe azzerare il ritardo per quanto riguarda l'esito «Goal». Sabato pomeriggio, al Benito Stirpe, potrebbe essere l'occasione buona.

I CONSIGLI DI MARACANÃ

QUOTA 7,15

K1 **ITALIA SERIE B** **SINGOLA** **ESITO** **QUOTA**

Cremonese-Perugia **OVER 2,5** **2,30**

K2 **ITALIA SERIE B** **ACCOPPIATA** **ESITO** **QUOTA**

Cremonese-Perugia **OVER 2,5** **2,30**

ITALIA SERIE A **Verona-Torino** **MGOL 2-4** **1,55**

K3 **ITALIA SERIE B** **TERZINA** **ESITO** **QUOTA**

Cremonese-Perugia **OVER 2,5** **2,30**

ITALIA SERIE A **Verona-Torino** **MGOL 2-4** **1,55**

ITALIA SERIE A **Bologna-Atalanta** **MGOL 2-3** **2,00**

COME SI LEGGONO LE TABELLE - Riportiamo, per ciascuna tabella, le classifiche in cui si evidenziano i MAGGIORI RITARDI in corso dei vari esiti nei diversi campionati contenuti nella statistica stessa. ● Copertura % È la percentuale ottenuta nei 100 eventi considerati ● IC (indice di credibilità) Indica il rapporto tra il RITARDO e la FREQUENZA accertata negli ultimi 100 eventi. Al valore più alto corrisponde una maggiore probabilità.

I MINUTI DEI GOL

Reti fatte e subite: vi sveliamo QUANDO arrivano



COME SI LEGGONO LE STATISTICHE
Per ogni squadra è indicato (da sinistra a destra) il numero di reti messe a segno nei vari quarti d'ora di partita indicati (N.B. i periodi 31'-45' e 76'-90' sono comprensivi degli eventuali minuti di recupero)

ITALIA 16ª giornata | SERIE A

Table with 8 columns: Squadra, 0'-15', 16'-30', 31'-45', 46'-60', 61'-75', 76'-90', Totale. Rows include Atalanta, Bologna, Brescia, Cagliari, Fiorentina, Genoa, Inter, Juve, Lazio, Lecce, Milan, Napoli, Parma, Roma, Samp, Sassuolo, Spal, Torino, Udinese, Verona, and Totale.

Table with 8 columns: Squadra, 0'-15', 16'-30', 31'-45', 46'-60', 61'-75', 76'-90', Totale. Rows include Atalanta, Bologna, Brescia, Cagliari, Fiorentina, Genoa, Inter, Juve, Lazio, Lecce, Milan, Napoli, Parma, Roma, Samp, Sassuolo, Spal, Torino, Udinese, Verona, and Totale.

ITALIA 16ª giornata | SERIE B

Table with 8 columns: Squadra, 0'-15', 16'-30', 31'-45', 46'-60', 61'-75', 76'-90', Totale. Rows include Ascoli, Benevento, Chievo, Cittadella, Cosenza, Cremonese, Crotone, Empoli, Frosinone, Juve Stabia, Livorno, Perugia, Pescara, Pisa, Pordenone, Salernitana, Spezia, Trapani, Venezia, V. Entella, and Totale.

Table with 8 columns: Squadra, 0'-15', 16'-30', 31'-45', 46'-60', 61'-75', 76'-90', Totale. Rows include Ascoli, Benevento, Chievo, Cittadella, Cosenza, Cremonese, Crotone, Empoli, Frosinone, Juve Stabia, Livorno, Perugia, Pescara, Pisa, Pordenone, Salernitana, Spezia, Trapani, Venezia, V. Entella, and Totale.

INGHILTERRA 17ª giornata | PREMIER LEAGUE

Table with 8 columns: Squadra, 0'-15', 16'-30', 31'-45', 46'-60', 61'-75', 76'-90', Totale. Rows include Arsenal, Aston Villa, Bournemouth, Brighton, Burnley, Chelsea, Cr. Palace, Everton, Leicester, Liverpool, Man City, Man United, Newcastle, Norwich, Sheffield Utd, Southampton, Tottenham, Watford, West Ham, Wolves, and Totale.

Table with 8 columns: Squadra, 0'-15', 16'-30', 31'-45', 46'-60', 61'-75', 76'-90', Totale. Rows include Arsenal, Aston Villa, Bournemouth, Brighton, Burnley, Chelsea, Cr. Palace, Everton, Leicester, Liverpool, Man City, Man United, Newcastle, Norwich, Sheffield Utd, Southampton, Tottenham, Watford, West Ham, Wolves, and Totale.

SPAGNA 17ª giornata | LALIGA

Table with 8 columns: Squadra, 0'-15', 16'-30', 31'-45', 46'-60', 61'-75', 76'-90', Totale. Rows include Alaves, Athletic, Atl. Madrid, Barcellona, Betis, Celta Vigo, Eibar, Espanyol, Getafe, Granada, Leganes, Levante, Maiorca, Osasuna, Real Madrid, Real Sociedad, Valladolid, Siviglia, Valencia, Villarreal, and Totale.

Table with 8 columns: Squadra, 0'-15', 16'-30', 31'-45', 46'-60', 61'-75', 76'-90', Totale. Rows include Alaves, Athletic, Atl. Madrid, Barcellona, Betis, Celta Vigo, Eibar, Espanyol, Getafe, Granada, Leganes, Levante, Maiorca, Osasuna, Real Madrid, Real Sociedad, Valladolid, Siviglia, Valencia, Villarreal, and Totale.

GERMANIA 15ª giornata | BUNDESLIGA

Table with 8 columns: Squadra, 0'-15', 16'-30', 31'-45', 46'-60', 61'-75', 76'-90', Totale. Rows include Augsburg, Bayer, Bayern, Borussia D., Colonia, Eintracht, F. Dusseldorf, Friburgo, Hertha, Hoffenheim, Lipsia, Mainz, M'Gladbach, Paderborn, Schalke, Union, Werder, Wolfsburg, and Totale.

Table with 8 columns: Squadra, 0'-15', 16'-30', 31'-45', 46'-60', 61'-75', 76'-90', Totale. Rows include Augsburg, Bayer, Bayern, Borussia D., Colonia, Eintracht, F. Dusseldorf, Friburgo, Hertha, Hoffenheim, Lipsia, Mainz, M'Gladbach, Paderborn, Schalke, Union, Werder, Wolfsburg, and Totale.

FRANCIA 18ª giornata | LIGUE 1

Table with 8 columns: Squadra, 0'-15', 16'-30', 31'-45', 46'-60', 61'-75', 76'-90', Totale. Rows include Amiens, Angers, Bordeaux, Brest, Digione, Lille, Lionne, Metz, Monaco, Montpellier, Nantes, Nimes, Nizza, Ol. Marsiglia, Paris SG, Reims, Rennes, St. Etienne, Strasbourg, Tolosa, and Totale.

Table with 8 columns: Squadra, 0'-15', 16'-30', 31'-45', 46'-60', 61'-75', 76'-90', Totale. Rows include Amiens, Angers, Bordeaux, Brest, Digione, Lille, Lionne, Metz, Monaco, Montpellier, Nantes, Nimes, Nizza, Ol. Marsiglia, Paris SG, Reims, Rennes, St. Etienne, Strasbourg, Tolosa, and Totale.



GERMANIA - Bundesliga

Dopo 2 KO consecutivi il Bayern si "vendicherà" contro il Werder

La consueta analisi sulla Bundesliga di questo weekend non può trascendere dalle due assenze più eclatanti, relative a giocatori importanti delle due "big", Bayern Monaco e Borussia Dortmund: in casa dei Campioni di Germania, nonostante il record di 6 vittorie in altrettante gare della fase a gironi 2019/20, c'è ben poca allegria a causa del gravissimo infortunio occorso a **Kingsley Coman**, che al 27' della sfida contro il Tottenham (e dopo aver segnato il gol d'esordio del match al quarto d'ora) si è procurato lo strappo della capsula, del tendine e la distrazione dei legamenti del ginocchio sinistro. Per lui si prevede uno stop piuttosto lungo. Decisamente più incredibile l'infortunio occorso ad **Axel Witsel**: il centrocampista giallonero è stato infatti vittima lo scorso weekend di una caduta domestica che gli ha procurato una frattura facciale, facendolo finire persino in terapia intensiva: subito operato dai medici, dovrà attendere la fine della *winter pause* per tornare in campo. Andando invece alla stretta attualità del torneo, dopo la vittoria per 2-1 sul Bayern il Borussia Moenchengladbach (6 vittorie consecutive in casa) ha dimostrato di voler fare maledettamente sul serio, e ora ha una lunghezza sul Lipsia (recede a sua volta da 5 successi di fila) e ben 5 punti di vantaggio sul Borussia Dortmund, che sabato - al pari del club targato Red Bull, impegnato a Düsseldorf - dovrebbe andare a cogliere i 3 punti nella vicina trasferta di Mainz.

Dopo 2 KO consecutivi che per ora non sono ancora costati la panchina al tecnico ad interim Flick, il Bayern dovrebbe superare facilmente il Werder Brema, e altrettanto farà probabilmente l'Hoffenheim contro l'Augsburg dopo aver colto un solo punto nelle ultime 3 partite.

INDISPONIBILI E SQUALIFICATI

Coman, grave lesione contro il Tottenham, Witsel KO... in casa!

Squadra	Giocatori
Augsburg	Finnbogason, Framberger, F. Götz, Gruezo, Suchy Squalificati: Vargas
B. Dortmund	Delaney, Bruun Larsen (?), Schmelzer, Witsel Nessuno squalificato
Bayern Monaco	Arp, Coman, Cuisance, Lucas Hernandez, Süle, Tolisso (?) Squalificati: Javi Martinez
Colonia	Clemens, Jakobs (?), Kessler (?) Nessuno squalificato
Eintracht F.	Dost, Hasebe (?), Joveljic (?), Russ, Torró (?), Trapp Squalificati: Abraham (fino a tutto il 29/12) e Kühr (ancora un turno)
F. Düsseldorf	Ayhan (?), Karaman, Rensing (?), Sobotta (?), Stöger, Suttner Nessuno squalificato
Friburgo	Gondorf (?), Kübler, Lienhart, Ravet, Rüdlin, Schwolow, Tempelmann, Waldschmidt Nessuno squalificato
Hertha Berlino	Baak, Dardai, Jastrzembski, Kiprit Nessuno squalificato
Hoffenheim	Belfodil, Zuber Squalificati: Posch
Leverkusen	Pohjanpalo, Weiser Squalificati: Tah (ancora un turno da scontare)
M'Gladbach	Müsel, A. Poulsen Squalificati: Zakaria
Mainz	Bell, Dong-Wong Ji, Latza, Mateta, Seydel Nessuno squalificato
Paderborn	<i>Tutta la rosa è a disposizione del trainer Steffen Baumgart</i> Nessuno squalificato
RB Lipsia	Candido, Kampl, Konaté, Orban Nessuno squalificato
Schalke 04	Bentaleb (?), Harit (?), Kutucu (?), Nastasic (?), Salif Sané, Schöpf (?), Stambouli, Uth (?) Nessuno squalificato
Union Berlino	Busk (?), Dehl, Gogia, Mees (?), Prömel, Schlotterbeck, Subotic (?) Nessuno squalificato
Werder Brema	Bartels, Bittencourt (?), Füllkrug, Möhwald, Sargent, Toprak Nessuno squalificato
Wolfsburg	Azzaoui (?), Camacho, Klaus (?), Klinger Squalificati: Tisserand

La Redazione consiglia...

	SEGNO	QUOTA
HOFFENHEIM - AUGSBURG	1	1,90
MAINZ 05 - B. DORTMUND	2	1,60
F. DÜSSELDORF - RB LIPSIA	2	1,45

Meglio evitare di giocare su...

PADERBORN - UNION BERLINO

Giornata n. 15

Hoffenheim VS Augsburg

PTS	POS	TREND	F	ATTACCO	F	TREND	POS	PTS
21	8	VVPNP	10	7	15	PVVNV	12	17

TRN	SO. OSPITE	RIS	SGN	U	O	G	nG	TRN	SO. DI CASA	RIS	SGN	U	O	G	nG
4	FRIBURGO	0:3	2	O	N			3	WERDER BREMA	3:2	1	O	G		
6	B. M'GLADBACH	0:3	2	O	N			5	FRIBURGO	1:1	X	U	G		
8	SHALKE 04	2:0	1	U	N			7	B. M'GLADBACH	5:1	1	O	G		
10	PADERBORN	3:0	1	O	N			9	WOLFSBURG	0:0	X	U	N		
12	MAINZ	1:5	2	O	G			11	PADERBORN	0:1	2	U	N		
13	F. DUSSELDORF	1:1	X	U	G			13	COLONIA	1:1	X	U	G		
15	AUGSBURG							15	HOFFENHEIM						
17	B. DORTMUND							17	RB LIPSIA						

Giornata n. 15

Bayern Mon. VS Werder Brema

PTS	POS	TREND	F	ATTACCO	F	TREND	POS	PTS
24	7	VVPVP	20	14	15	NPPVP	14	14

TRN	SO. OSPITE	RIS	SGN	U	O	G	nG	TRN	SO. DI CASA	RIS	SGN	U	O	G	nG
3	MAINZ	6:1	1	O	G			4	U. BERLINO	1:2	2	O	G		
5	COLONIA	4:0	1	O	N			6	B. DORTMUND	2:2	X	O	G		
7	HOFFENHEIM	1:2	2	O	G			7	E. FRANCOFORTE	2:2	X	O	G		
9	U. BERLINO	2:1	1	O	G			9	B. LEVERKUSEN	2:2	X	O	G		
11	B. DORTMUND	4:0	1	O	N			11	B. M'GLADBACH	3:1	1	O	G		
13	B. LEVERKUSEN	1:2	2	O	G			13	WOLFSBURG	2:3	2	O	G		
15	WERDER BREMA							15	BAYERN M.						
17	WOLFSBURG							17	COLONIA						

Giornata n. 15

Colonia VS B. Leverkusen

PTS	POS	TREND	F	ATTACCO	F	TREND	POS	PTS
8	18	PPPPN	6	10	9	VVVVV	6	25

TRN	SO. OSPITE	RIS	SGN	U	O	G	nG	TRN	SO. DI CASA	RIS	SGN	U	O	G	nG
4	B. M'GLADBACH	0:1	2	U	N			4	B. DORTMUND	4:0	1	O	N		
6	HERTHA B.	0:4	2	O	N			6	AUGSBURG	0:3	2	O	N		
8	PADERBORN	3:0	1	O	N			8	E. FRANCOFORTE	3:0	1	O	N		
11	HOFFENHEIM	1:2	2	O	G			11	WOLFSBURG	0:2	2	U	N		
13	AUGSBURG	1:1	X	U	G			13	BAYERN M.	1:2	2	O	G		
15	B. LEVERKUSEN							15	COLONIA						
17	WERDER BREMA							17	MAINZ						
18	WOLFSBURG							18	PADERBORN						

Giornata n. 15

F. Düsseldorf VS Rb Lipsia

PTS	POS	TREND	F	ATTACCO	F	TREND	POS	PTS
12	16	VNPNP	6	19	8	VVVVV	2	30

TRN	SO. OSPITE	RIS	SGN	U	O	G	nG	TRN	SO. DI CASA	RIS	SGN	U	O	G	nG
4	WOLFSBURG	1:1	X	U	G			3	B. M'GLADBACH	1:3	2	O	G		
6	FRIBURGO	1:2	2	O	G			5	WERDER BREMA	0:3	2	O	N		
8	MAINZ	1:0	1	U	N			7	B. LEVERKUSEN	1:1	X	U	G		
10	COLONIA	2:0	1	U	N			9	FRIBURGO	2:1	1	O	G		
12	BAYERN M.	0:4	2	O	N			11	HERTHA B.	2:4	2	O	G		
15	RB LIPSIA							13	PADERBORN	2:3	2	O	G		
17	U. BERLINO							15	F. DUSSELDORF						
18	WERDER BREMA							16	B. DORTMUND						

Giornata n. 15

Paderborn VS Union B.

PTS	POS	TREND	F	ATTACCO	F	TREND	POS	PTS
8	17	PPPNP	9	6	10	VVVVP	10	19

TRN	SO. OSPITE	RIS	SGN	U	O	G	nG	TRN	SO. DI CASA	RIS	SGN	U	O	G	nG
4	SHALKE 04	1:5	2	O	G			5	B. LEVERKUSEN	2:0	1	U	N		
6	BAYERN M.	2:3	2	O	G			7	WOLFSBURG	1:0	1	U	N		
7	MAINZ	1:2	2	O	G			9	BAYERN M.	2:1	1	O	G		
9	F. DUSSELDORF	2:0	1	U	N			11	MAINZ	2:3	2	O	G		
11	AUGSBURG	0:1	2	U	N			13	SHALKE 04	2:1	1	O	G		
13	RB LIPSIA	2:3	2	O	G			15	PADERBORN						
15	U. BERLINO							17	F. DUSSELDORF						
17	E. FRANCOFORTE							18	RB LIPSIA						

Giornata n. 15

Wolfsburg VS B. M'gladbach

PTS	POS	TREND	F	ATTACCO	F	TREND	POS	PTS
20	9	VVPVP	7	9	5	VVVVV	1	31

TRN	SO. OSPITE	RIS	SGN	U	O	G	nG	TRN	SO. DI CASA	RIS	SGN	U	O	G	nG
3	PADERBORN	1:1	X	U	G			4	COLONIA	0:1	2	U	N		
5	HOFFENHEIM	1:1	X	U	G			6	HOFFENHEIM	0:3	2	O	N		
7	U. BERLINO	1:0	1	U	N			8	B. DORTMUND	1:0	1	U	N		
9	AUGSBURG	0:0	X	U	N			10	B. LEVERKUSEN	1:2	2	O	G		
11	B. LEVERKUSEN	0:2	2	U	N			12	U. BERLINO	2:0	1	U	N		
13	WERDER BREMA	2:3	2	O	G			15	WOLFSBURG						
15	B. M'GLADBACH							17	HERTHA B.						
16	SHALKE 04							18	SHALKE 04						

Giornata n. 15

Hertha B. VS Friburgo

PTS	POS	TREND	F	ATTACCO	F	TREND	POS	PTS
12	15	PPPPN	10	13	11	VNPNP	5	25

TRN	SO. OSPITE	RIS	SGN	U	O	G	nG	TRN	SO. DI CASA	RIS	SGN	U	O	G	nG
5	PADERBORN	2:1	1	O	G			4	HOFFENHEIM	0:3	2	O	N		
7	F. DUSSELDORF	3:1	1	O	G			6	F. DUSSELDORF	1:2	2	O	G		
9	HOFFENHEIM	2:3	2	O	G			8	U. BERLINO	2:0	1	U	N		
11	RB LIPSIA	2:4	2	O	G			10	WERDER BREMA	2:2	X	O	G		
13	B. DORTMUND	1:2	2	O	G			12	B. LEVERKUSEN	1:1	X	U	G		
15	FRIBURGO							13	B. M'GLADBACH	4:2	1	O	G		
17	B. M'GLADBACH							15	HERTHA B.						
18	BAYERN M.							17	SHALKE 04						

Giornata n. 15

Schalke 04 VS Francoforte

PTS	POS	TREND	F	ATTACCO	F	TREND	POS	PTS
25	4	VNPNP	11	7	12	PPVPP	11	18

TRN	SO. OSPITE	RIS	SGN	U	O	G	nG	TRN	SO. DI CASA	RIS	SGN	U	O	G	nG
3	HERTHA B.	3:0	1	O	N			4	AUGSBURG	2:1	1	O	G		
5	MAINZ	2:1	1	O	G			6	U. BERLINO	1:2	2	O	G		
7	COLONIA	1:1	X	U	G			9	B. M'GLADBACH	4:2	1	O	G		
9	B. DORTMUND	0:0	X	U	N			11	FRIBURGO	1:0	1	U	N		
11	F. DUSSELDORF	3:3	X	O	G			13	MAINZ	2:1	1	O	G		
15	U. BERLINO	2:1	1	O	G			15	SHALKE 04						
17	E. FRANCOFORTE							17	PADERBORN						
17	FRIBURGO														



FRANCIA - Ligue 1

Il Marsiglia è pronto a calare la settimana vittoria di fila: «2»!

Davanti a tutti c'è il PSG ma le copertine sono solo per il Marsiglia che non ci pensa proprio a molare e si regala una volata che le mancava da tempo. **La squadra di Villas Boas, infatti, grazie al successo in rimonta sul Bordeaux ha centrato la sesta vittoria consecutiva in Ligue 1.** 45 giorni ad alta quota e divario con il PSG immutato: 5 punti (e una partita in meno per la capolista). **Almeno fino a Natale c'è una parvenza di competizione.**

Il terzo posto è occupato dal Lille, che uscito dalla Champions League potrà tornare a concentrarsi esclusivamente sul campionato. Cambiati gli interpreti del miracolo della scorsa stagione, **Galtier** ha ora due certezze, Victor Osimhen, autentico crack già a quota nove centri in campionato e lo stadiere Pierre Mauroy, autentico fortino in cui Les Dogues sono **imbattuti**, con appena due pareggi e cinque vittorie. **Venerdì, per l'anticipo**

della 18esima giornata arriva il **Montpellier**: ci prendiamo la DC combo «1X+Under 3,5» a 1,50. Sabato andiamo dritti per la **settimana dell'OM**: in casa del Metz il «2» paga 1,85. Ci manteniamo più cauti con il **Monaco** che ci appare in ripresa, al contrario di un Angers crollato troppo presto dopo una bella partenza. Il «2» merita un pensiero ma per chi vuole stare al sicuro consigliamo la **doppia chance «X2»** (1,35). Domenica proviamo a dare fidu-

cia al **Bordeaux**, che dopo aver fallito l'esame di maturità in casa OM, si è visto scavalcare al quarto posto da un Rennes che nelle ultime settimane aveva vissuto sulle montagne russe e che ora, un po' come accaduto al Lille, pare aver ripreso il filo in concomitanza con il fallimento dell'avventura in Europa League. Per la squadra di Paulo Sousa c'è lo **Strasburgo**, disastroso nelle ultime uscite lontano da casa. L'«1» stra...paga 2,30.

Federico Mosca consiglia...		
	SEGNO	QUOTA
METZ - MARSIGLIA	2	1,85
BORDEAUX - STRASBURGO	1	2,30
ANGERS - MONACO	X2	1,35

Meglio evitare di giocare su...
NIMES - NANTES



OLANDA - Eredivisie



Sarà una giornata ricca di big match: spazio agli «Over» e ai «Goal»

Giornata "hot" in Eredivisie. AZ Alkmaar - Ajax e Feyenoord - Psv Eindhoven saranno i due big match che metteranno a confronto le big del campionato, ma considerando anche Heracles - Utrecht e Heerenveen - Willem II la massima serie olandese sarà per un turno divisa in due con incroci tra la prime 8 della classifica da una parte e tra le ultime 8 dall'altra. Con questa situazione le lavagne dei bookmaker sono molto equilibrate. Non la met-

tiamo in terzina, ma merita comunque una citazione AZ Alkmaar - Ajax. **Periodo nero per la squadra di ten Hag che nel giro di pochi giorni ha perso l'imbattibilità in campionato (a causa del ko contro il Willem II) ed è stato eliminato dalla Champions League.** Come se non bastasse l'AZ sta benissimo. Mentre scriviamo sta andando in scena la sfida di Europa League contro il Manchester United, che sicuramente non sfiancherà le

due squadre già qualificate ai sedicesimi. In vista del match che vale la vetta della classifica l'«Over 2,5» è una buona soluzione a 1,45. Stesso esito e quota quasi gemella (1,50) nella classifica Feyenoord - Psv Eindhoven. Passiamo quindi alla terzina. Nell'anticipo del venerdì l'Heerenveen è favorito al raddoppio contro il Willem II (che come scritto sopra, ha appena battuto l'Ajax). Entrambe le squadre sono in forma e di fatto c'è in

palio il quarto posto in classifica. Per evitare un rischioso segno «1» ci prendiamo l'«Over 2,5» tra due squadre che segnano molto. **L'Heracles viene da cinque convincenti vittorie in casa, ma contro l'Utrecht non sarà certo una passeggiata**, per questo motivo puntiamo sulla combo «1X+Over 1,5» a 1,75. Una strategia simile ci porta alla combo «1X+Goal» a 2,05 nel match di bassa classifica Venlo - Zwolle.

La redazione consiglia...		
	SEGNO	QUOTA
HERACLES - UTRECHT	1X+OVER 1,5	1,75
HEERENVEEN - WILLEM II	OVER 2,5	1,65
VENLO - ZWOLLE	1X+GOAL	2,05

Meglio evitare di giocare su...
TWEENTE - VITESSE



ITALIA - Serie C

Carrarese, le reti di Infantino per un successo a 1,70

Mercoledì si sono giocati quattro recuperi: Juventus B - Gozzano 0-1 e Pontedera-Lecco 4-1 (gir. A); Paganese-Catania 3-1 e Vibonese-Catanzaro 0-0 (gir. C). Il Pontedera accorcia così a -10 dal **Monza** che contro la Giana ha ottenuto il 14° successo in campionato (4° consecutivo), 12° risultato utile di fila con appena 9 gol subiti e 13° clean-sheet per La-manna. Con la rete di Gliozzi sono ora 16 i brianzoli ad essere andati a segno per un totale di 35

reti, miglior attacco del campionato. Domenica si giocherà proprio **Pontedera-Monza** con il «Goal» (1,85) che ci può stare. Se l'undici di Brocchi ha segnato 35 gol, dietro con 31 c'è la **Carrarese di Infantino** che con la tripletta alla Juve B ha toccato quota 10 reti. I toscani sono ora attesi dal confronto casalingo **con la Pianese reduce da ko interno** con il Pontedera e **senza successi da 4 turni**: l'«1» a 1,70 ci sta. Nel girone B, avvio

sprint per **Mignani sulla panchina del Modena**: due centri su due, l'ultimo con la **Triestina che ha avuto gli unici 2 tecnici del girone che da subentrati hanno esordito con 2 vittorie, Princivalli e Gautieri.** Mignani è abituato a questi exploit: a Olbia parti con 11 risultati utili, a Siena con 12. Per i canarini c'è ora il Ravenna: tris possibile. Fattore P... come Piacenza e Paponi, per lui siamo a 12 gol in 15 turni. Per gli emiliani ecco ora il Sudtirolo: padroni

di casa senza pari interni, ospiti con 5 «X» interni. Occhio «X» e «Under». **Carpi da record**: 6 vittorie di fila, con Castori - l'anno della promozione in «A» - era state al massimo 5. Con la Samb di Montero «1» a 1,80. Girone C nel **segno della Reggina** (+19 rispetto alla passata stagione): con la Siculo reduce dal ko di Avellino (dove nel frattempo si è insediata la nuova società) «2» a 1,70. Rischio Casertana per il Bari: match da evitare.

La redazione consiglia...		
	SEGNO	QUOTA
CARRARESE - PIANESE	1	1,70
SUDTIROL - PIACENZA	UNDER 2,5	1,70
SICULA LEONZIO - REGGINA	2	1,70

Meglio evitare di giocare su...
CASERTANA - BARI





VENERDÌ
13 DICEMBRE

CHIEVO
JUVE STABIA
Serie B (21:00)
«1+Under 3,5» a 2,15

Apriamo la rubrica di questo weekend con la 16ª giornata di Serie B. Il **Chievo**, 4° in classifica e sinora imbattuto in casa con 4 vittorie nelle ultime 4 partite al "Bentegodi", ospita la **Juve Stabia** (terz'ultima e reduce da 2 KO consecutivi): la combo «1+Under 3,5» è offerta a 2,15.

SABATO
14 DICEMBRE

WYCOMBE
BURTON
ING League 1 (16:00)
«1X+Goal» a 2,35

Nella 21ª giornata della League 1 inglese (l'equivalente della Serie C nostrana), tutta in programma nel pomeriggio di sabato, il **Wycombe** capolista (con 4 punti di vantaggio sull'Ipswich) ospita il **Burton** (15°), che ha conquistato soltanto 3 punti nelle ultime 5 gare: «1X+Goal» a 2,35.

DOMENICA
15 DICEMBRE

MILAN
SASSUOLO
Serie A (15:00)
«1+Over 2,5» a 2,20

Tutta dedicata alla serie A italiana, e alle due milanesi, la seconda parte della rubrica, incentrata sui match domenicali della 16ª di campionato. Alle 15 il **Milan** di Pioli ospita a San Siro il **Sassuolo**, che ha subito 2 gol in ben 5 delle ultime 6 gare: la combo «1+Over 2,5» è offerta a 2,20.

DOMENICA
15 DICEMBRE

FIORENTINA
INTER
Serie A (20:45)
«2» a 2,10

Chiusura con il big match di giornata: al "Franchi" va infatti in scena un posticipo quanto mai delicato, con la **Fiorentina** del pericolante Montella da una parte (reduce da 4 sconfitte di fila) e l'**Inter** che deve metabolizzare l'uscita dalla Champions per mano del Barça: «2» a 2,10.

PRONTE PER L'USO

Napoli e Milan, identico destino: combo «1+Over 2,5» contro Parma e Sassuolo

Le due grandi deluse del campionato (accomunate ora anche dal grande ex Rino Gattuso sulla panchina partenopea) a caccia di 3 punti convincenti

IL SISTEMA RIDOTTO A CORREZIONE DI 1 E 2 ERRORI

DATA	ORARI	PARTITE	PRONOSTICO	QUOTA
13/12	20:30	Hoffenheim-Augsburg	1	1,90
13/12	21:00	Chievo-Juve Stabia	1+Under 3,5	2,15
14/12	15:30	Colonia-Leverkusen	X2+Goal	1,85
14/12	16:00	Wycombe-Burton	1X+Goal	2,35
14/12	18:00	Napoli-Parma	1+Over 2,5	1,75
15/12	15:00	Milan-Sassuolo	1+Over 2,5	2,20
15/12	18:30	Siviglia-Villarreal	1	1,70
15/12	20:45	Fiorentina-Inter	2	2,10
QUOTA TOTALE				244,10

RENDIMENTO

CON 2 ERRORI 2 o 3 vincite al 19,5% oppure 1 vincita al 78%	CON 1 ERRORE 3 vincite al 100%	CON 0 ERRORI 6 vincite al 100%
--	--	--

LO SVILUPPO DEL SISTEMA

1ª QUARTINA		2ª QUARTINA	
Hoffenheim-Augsburg	1	Chievo-Juve Stabia	1+Under 3,5
Chievo-Juve Stabia	1+Under 3,5	Colonia-Leverkusen	X2+Goal
Colonia-Leverkusen	X2+Goal	Wycombe-Burton	1X+Goal
Fiorentina-Inter	2	Napoli-Parma	1+Over 2,5
QUOTA	15,87	QUOTA	16,36
3ª QUARTINA		4ª QUARTINA	
Hoffenheim-Augsburg	1	Chievo-Juve Stabia	1+Under 3,5
Wycombe-Burton	1X+Goal	Colonia-Leverkusen	X2+Goal
Siviglia-Villarreal	1	Milan-Sassuolo	1+Over 2,5
Fiorentina-Inter	2	Siviglia-Villarreal	1
QUOTA	15,94	QUOTA	14,88
5ª QUARTINA		6ª QUARTINA	
Hoffenheim-Augsburg	1	Wycombe-Burton	1X+Goal
Napoli-Parma	1+Over 2,5	Napoli-Parma	1+Over 2,5
Milan-Sassuolo	1+Over 2,5	Milan-Sassuolo	1+Over 2,5
Siviglia-Villarreal	1	Fiorentina-Inter	2
QUOTA	12,44	QUOTA	19,00

a cura di Federico Mosca



Bet Machine

LA MACCHINA DELLE SCOMMESSE VINCENTI

Partite tra **SABATO E DOMENICA** per la nuova Bet Machine, la macchina che unisce la potenza della sistemistica al valore del pronostico. La formula è semplicissima: basta stabilire la quota che si vuole vincere, scegliere i pronostici preferiti tra quelli proposti e "Bet Machine" indica come comporre la scommessa. **PROVACI ANCHE TU:** le vincite si "incastrano" sempre!

Come costruire una scommessa con la "BET MACHINE"

- 1 Scegli quanto vuoi vincere, cioè LA QUOTA
- 2 Scegli le tue partite preferite della nostra Bet Machine

in base ai colori indicati nello schema in basso per la quota prescelta... ed il gioco è fatto!

Un esempio pratico renderà ancora più chiaro il meccanismo. Se la quota a cui si vuole puntare è 20, basterà scegliere i pronostici preferiti come indicato nella fascia "Quota 20" in basso:

- 2 risultati tra quelli in "Verde"
- 1 risultato tra quelli in "Arancione"
- 1 risultato tra quelli in "Rosso"
- 1 risultato tra quelli in "Viola"

giocando in totale 5 partite.

Si precisa che le quote della Bet Machine sono da intendersi come orientative e possono oscillare in base ai risultati prescelti. In generale, però, rispettando lo schema Bet Machine, quasi sempre si ottengono scommesse dalla quota molto simile a quella prescelta.

SCEGLI TRA QUESTE PARTITE

Quote fino a 1.50	Quote da 1.55 a 1.80	Quote da 1.85 a 2.05	Quote da 2.10 a 2.30	Quote oltre 2.30
DOMENICA AZ ALKMAAR AJAX «Over 2,5»	SABATO BENFICA FAMALICAO «Goal»	SABATO METZ MARSIGLIA «2»	DOMENICA FIORENTINA INTER «2»	SABATO ATLETICO MADRID OSASUNA «Goal»
DOMENICA JUVENTUS UDINESE «1»	SABATO ATHLETIC BILBAO EIBAR «1»	DOMENICA MILAN SASSUOLO «1X+Goal»	DOMENICA WOLVES TOTTENHAM «2»	SABATO GENOA SAMPDORIA «X»
DOMENICA ROMA SPAL «1»	DOMENICA MAN UTD EVERTON «Goal»	SABATO COLONIA LEVERKUSEN «2»	SABATO ANGERS MONACO «2»	DOMENICA BORDEAUX STRASBURGO «1»
DOMENICA ARSENAL MANCHESTER CITY «Over 2,5»	DOMENICA LUGANO YOUNG BOYS «2»	DOMENICA VALENCIA REAL MADRID «X2+Goal»	SABATO BESIKTAS YENI MALATYASPOR «1/1»	SABATO PADERBORN UNION BERLINO «2»
SABATO CHELSEA BOURNEMOUTH «1»	SABATO MAINZ DORTMUND «2»	SABATO LIVORNO BENEVENTO «X2+Over 1,5»	DOMENICA ASTERAS TRIPOLIS OLYMPIACOS «2+No Goal»	DOMENICA COSENZA PORDENONE «1X+Goal»

Quante partite inserire per...

BET MACHINE	Quota 5	Quota 10	Quota 15	Quota 20	Quota 30	Quota 50	Quota 70	Quota 100	Quota 200	Quota 1000
1	1 Verde	1 Arancione	1 Blu	1 Rosso	1 Viola	1 Verde	1 Arancione	1 Blu	1 Rosso	1 Viola
2	2 Verde	2 Arancione	2 Blu	2 Rosso	2 Viola	2 Verde	2 Arancione	2 Blu	2 Rosso	2 Viola
3	3 Verde	3 Arancione	3 Blu	3 Rosso	3 Viola	3 Verde	3 Arancione	3 Blu	3 Rosso	3 Viola
4	4 Verde	4 Arancione	4 Blu	4 Rosso	4 Viola	4 Verde	4 Arancione	4 Blu	4 Rosso	4 Viola
5	5 Verde	5 Arancione	5 Blu	5 Rosso	5 Viola	5 Verde	5 Arancione	5 Blu	5 Rosso	5 Viola
6	6 Verde	6 Arancione	6 Blu	6 Rosso	6 Viola	6 Verde	6 Arancione	6 Blu	6 Rosso	6 Viola
7	7 Verde	7 Arancione	7 Blu	7 Rosso	7 Viola	7 Verde	7 Arancione	7 Blu	7 Rosso	7 Viola
8	8 Verde	8 Arancione	8 Blu	8 Rosso	8 Viola	8 Verde	8 Arancione	8 Blu	8 Rosso	8 Viola
9	9 Verde	9 Arancione	9 Blu	9 Rosso	9 Viola	9 Verde	9 Arancione	9 Blu	9 Rosso	9 Viola
10	10 Verde	10 Arancione	10 Blu	10 Rosso	10 Viola	10 Verde	10 Arancione	10 Blu	10 Rosso	10 Viola

Questo è lo schema "Bet Machine". Per ciascuna quota è indicato quante partite scegliere di un determinato colore, per arrivare ad avere una scommessa della quota desiderata.

■ LA BET MACHINE È PERSONALIZZABILE. I pronostici che la redazione suggerisce sono quelli che riteniamo ottimali per l'applicazione della Bet-Machine, che però è personalizzabile dallo scommettitore, che può utilizzare anche pronostici non compresi nella nostra selezione. L'importante è rispettare lo schema degli "ingranaggi" delle quote della Bet Machine ed avere l'accortezza di sostituire uno o più pronostici con altri risultati di uguale fascia, cioè CON LA STESSA QUOTA o QUOTA MOLTO SIMILE a quella del pronostico sostituito.



dicembre 13 **Venerdì** **sera**

Lorient - Auxerre	ore	20,00
Heerenveen - Willem II	ore	20,00
NAC Breda - Den Bosch	ore	20,00
NEC Nijmegen - Almere	ore	20,00

dicembre 14 **Sabato** **pomeriggio**

Brescia - Lecce	ore	15,00
Frosinone - Pescara	ore	15,00
Chelsea - Bournemouth	ore	16,00
Real Sociedad - Barcellona	ore	16,00

dicembre 15 **Domenica** **sera**

Midtjylland - AGF Aarhus	ore	18,00
Siviglia - Villarreal	ore	18,30
Oostende - Gent	ore	20,00
St. Etienne - Paris SG	ore	21,00

dicembre 16 **Lunedì** **sera**

Copenhagen - OB Odense	ore	19,00
Trabzonspor - Denizlispor	ore	19,00
Darmstadt - Stoccarda	ore	20,30
Cagliari - Lazio	ore	20,45

Lorient in grande forma: l'«1» a 1,60 è davvero ottimo

Lorient primo in Ligue 2 con merito e forma fisica in stato di grazia. Visto che l'«1» contro un Auxerre di mezza classifica si gioca a 1,60, ce lo prendiamo al volo. Heerenveen-Willem II, in Olanda, stanno andando molto bene. Il «Goal» potrebbe essere la soluzione ideale, proviamo. Scendiamo di categoria, perché c'è il Den Bosch che segna tanto e subisce altrettanto. In casa del NAC Breda sarà una partita da «Over». Per finire, puntiamo sul ritorno alla vittoria del NEC Nijmegen che viene da due sconfitte consecutive.



Nella foto: Yoane Wissa (Lorient)

La vittoria del Barça ha una super quota, buono il «2» a 1,70

Per essere in quindicesima posizione, il Lecce segna davvero tanto (20 reti). In casa del Brescia ci aspettiamo almeno un «Goal» a testa. Giochiamoci lo stesso esito in Frosinone-Pescara. Gli ospiti, vincono o perdono, un gol lo segnano sempre. In Inghilterra, quest'anno, guai a fidarsi del Chelsea. Contro il Bournemouth meglio puntare sull'«Over» che ha una quota di 1,40. Infine, non possiamo non puntare qualcosa su Real Sociedad-Barcellona. Il «2» paga davvero molto bene.



Nella foto: Lionel Messi (Barcellona)

Il Midtjylland domina il campionato: «1» contro l'AGF Aarhus

Quest'anno il Midtjylland non sembra avere rivali. Anche contro l'AGF Aarhus terzo in classifica è «1» fisso. Spagna: il Villarreal in crisi sarà ospite del Siviglia terzo in classifica con merito: «1» fisso. Il Gent secondo gioca fuori casa, ma stiamo parlando dell'Oostende che, quest'anno, non vince mai. Neanche stavolta: «2» a 1,55. Quando gioca il PSG che ha miglior difesa e miglior attacco - con distacco - l'«Over» è sempre una garanzia. Anche se si gioca a 1,50, ce lo prendiamo ugualmente.



Nella foto: Evander (Midtjylland)

Cagliari e Lazio sono in stato di grazia: puntiamo sul «Goal»

Il Copenhagen va forte, segna molto ma la difesa è ballerina: proviamo l'«Over» contro l'OB Odense. In Turchia c'è un Trabzonspor in corsa per i primi posti. Proviamo l'«1» contro il Denizlispor fermo a metà classifica. In Germania 2, lo Stoccarda terzo in classifica, farà visita al Darmstadt che sta piano piano scivolando verso la zona retrocessione. Per noi è «2». Chiudiamo con il posticipo di Serie A, perché Cagliari e Lazio sono le due squadre più in forma del campionato. Secondo noi sarà una partita da «Goal».



Nella foto: Joao Pedro (Cagliari)

NOTA BENE: per «Under» e «Over» si intende il tipo più "tradizionale" con parametro a 2,5 GOL

IL TICKET

Francia 2
 Lorient 1,60
 Pareggio 3,50
 Auxerre 5,75

Olanda 1
 Heerenveen - Willem II
 Goal 1,50
 No Goal 2,40

Olanda 2
 NAC Breda - Den Bosch
 Under 2,40
 Over 1,50

Olanda 2
 NEC Nijmegen 1,80
 Pareggio 4,00
 Almere 3,60

Per ogni 10,00 €
 si vincono **64,80 €**

PER VINCERE DI PIÙ...
 La quinta scelta riguarda un match di Ligue 2, la seconda serie francese. Squadre in campo alle 20: Sochaux - Grenoble «1» (2.20)

Per ogni 10 €
 si vincono **142,56 €**

IL TICKET

Italia A
 Brescia - Lecce
 Goal 1,55
 No Goal 2,30

Italia B
 Frosinone - Pescara
 Goal 1,80
 No Goal 1,90

Inghilterra 1
 Chelsea - Bournemouth
 Under 2,70
 Over 1,40

Spagna 1
 Real Sociedad 4,30
 Pareggio 4,00
 Barcellona 1,70

Per ogni 10,00 €
 si vincono **66,40 €**

PER VINCERE DI PIÙ...
 L'opzione che aumenta la quota la peschiamo nella terza serie inglese. Calcio d'inizio alle 16: MK Dons - Oxford «2» (1.90)

Per ogni 10 €
 si vincono **126,16 €**

IL TICKET

Danimarca 1
 Midtjylland 1,55
 Pareggio 3,75
 AGF Aarhus 5,60

Spagna 1
 Siviglia 1,70
 Pareggio 3,90
 Villarreal 4,80

Belgio 1
 Oostende 5,50
 Pareggio 4,30
 Gent 1,55

Francia 1
 St. Etienne - Paris SG
 Under 2,40
 Over 1,50

Per ogni 10,00 €
 si vincono **61,26 €**

PER VINCERE DI PIÙ...
 Per alzare la quota, abbiamo scelto il posticipo domenicale della nostra serie A. Comincia alle 20,45: Fiorentina - Inter «2» (2.10)

Per ogni 10 €
 si vincono **128,65 €**

IL TICKET

Danimarca 1
 Copenhagen - OB Odense
 Under 2,10
 Over 1,65

Turchia 1
 Trabzonspor 1,55
 Pareggio 4,30
 Denizlispor 5,00

Germania 2
 Darmstadt 4,00
 Pareggio 3,65
 Stoccarda 1,85

Italia A
 Cagliari - Lazio
 Goal 1,50
 No Goal 2,40

Per ogni 10,00 €
 si vincono **70,97 €**

PER VINCERE DI PIÙ...
 Per aumentare la vincita potenziale, abbiamo scelto un match della 1ª serie portoghese. Comincia alle 20: Santa Clara - Sporting Lisbona «2» (1.95)

Per ogni 10 €
 si vincono **138,39 €**

GIOCA&VINCI

UNA PAGINA DI PRONOSTICI FIRMATI DAI NOSTRI MIGLIORI ESPERTI

SAB/DOM 14/15 **Bolla del Blog**
 Pronostici, nell'ordine, postati da: Etrusco, Danimor, Versa

- Leicester - Norwich 1H
- Atletico Madrid - Osasuna 1
- Lucerna - Basilea 2

Quota coppia 2,25 Quota terzina 3,80

SABATO 15 **Fabio Santi**

- Legia Varsavia - Wisla Plock 1
- Charleroi - Cercle Brug. 1 + Over 2,5
- Angers - Monaco 2

Quota coppia 2,65 Quota terzina 5,85

VENERDI 13 **Federico Mosca**

- Lille - Montpellier 1X + Under 3,5
- Chievo - Juve Stabia 1
- Hoffenheim - Augsburg 1

Quota coppia 2,45 Quota terzina 4,80

SAB/DOM 14/15 **IL BOLLETTONE**

- Fiorentina - Inter X2
- Angers - Monaco X2
- Napoli - Parma 1
- Milan - Sassuolo 1
- Valencia - Real Madrid Goal
- AZ Alkmaar - Ajax Goal
- Atletico Madrid - Osasuna 1
- Mainz - B. Dortmund 2
- Juventus - Udinese 1H
- Liverpool - Watford 1 + Over 2,5

Quota cinquina 5,40 Quota decina 47,60

VENERDI 13 **Oscar Benitez**

- Volendam - MW Maastricht 1
- Grasshoppers - Losanna Goal
- NEC Nimegen - Almere 1
- Alaves - Leganes Goal

Quota terzina 3,90 Quota quartina 8,15

SABATO 14 **Careca**

- Liverpool - Watford 1 + Over 2,5
- Modena - Ravenna Under 2,5
- Frosinone - Pescara 1
- Genoa - Sampdoria Under 2,5

Quota terzina 4,20 Quota quartina 7,30

DOMENICA 15 **Federico Mosca**

- Wolves - Tottenham 2
- Valencia - R. Madrid X2 + Over 1,5
- Bordeaux - Strasburgo 1
- Milan - Sassuolo 1X + Goal

Quota terzina 7,35 Quota quartina 13,90

SABATO 14 **Fabio Santi**

- Frosinone - Pescara Over 1,5
- Brescia - Lecce Goal
- Mainz - B. Dortmund Over 2,5
- Bayern - W. Brema 1 + Over 3,5
- Chelsea - Bournemouth 1 + Goal

Quota quartina 4,75 Quota cinquina 12,15

DOMENICA 15 **Cesare Valsania**

- Juventus - Udinese 1
- Milan - Sassuolo Goal
- Cremonese - Perugia 1X
- FeralpiSalò - Vis Pesaro 1
- Rimini - Triestina 2

Quota quartina 4,70 Quota cinquina 10,80

DOMENICA 15 **Oscar Benitez**

- Besiktas - Yeni Malatyaspor 1
- Arsenal - Manchester City Goal
- Potenza - Paganese 1
- Oostende - Gent 2
- Valencia - Real Madrid 2

Quota quartina 5,40 Quota cinquina 10,80

SABATO 14 **Federico Mosca**

- Napoli - Parma 1
- Angers - Monaco X2
- Mainz - Borussia Dortmund 2
- Genoa - Sampdoria Under 2,5
- Benfica - Famalicao Goal + Over 2,5

Quota quartina 5,00 Quota cinquina 10,00

IL "BOLLETTONE" A CORREZIONE D'ERRORE

Totale vincita: 452,07 € (+ bonus)

PARTITE	PRONOSTICO	QUOTA
Fiorentina-Inter	X2	1,30
Angers-Monaco	X2	1,35
Napoli-Parma	1	1,35
Milan-Sassuolo	1	1,55
Valencia-Real Madrid	Goal	1,45
AZ Alkmaar-Ajax	Goal	1,40
Atl. Madrid-Osasuna	1	1,40
Mainz-B. Dortmund	Over 2,5	1,60
Juventus-Udinese	1H	1,90
Liverpool-Watford	1+O2,5	1,50

Sviluppo del sistema (5 euro a ticket)

1ª SESTINA	2ª SESTINA	3ª SESTINA	4ª SESTINA
Fiorentina X2 Angers X2 Napoli 1 Milan 1 Valencia Goal AZ Alkmaar Goal Vincita € 37,27	Fiorentina X2 Angers X2 Napoli 1 Milan 1 Atl. Madrid 1 Mainz Over 2,5 Vincita € 41,13	Fiorentina X2 Angers X2 Napoli 1 Milan 1 Juventus 1H Liverpool 1+O2,5 Vincita € 52,33	Fiorentina X2 Angers X2 Valencia Goal AZ Alkmaar Goal Atl. Madrid 1 Juventus 1H Vincita € 47,38
5ª SESTINA	6ª SESTINA	7ª SESTINA	8ª SESTINA
Fiorentina X2 Napoli 1 Valencia Goal Mainz Over 2,5 Juventus 1H Liverpool 1+O2,5 Vincita € 58,02	Fiorentina X2 Milan 1 AZ Alkmaar Goal Atl. Madrid 1 Mainz Over 2,5 Liverpool 1+O2,5 Vincita € 47,39	Angers X2 Napoli 1 AZ Alkmaar Goal Atl. Madrid 1 Mainz Over 2,5 Liverpool 1+O2,5 Vincita € 42,87	Angers X2 Milan 1 Valencia Goal Mainz Over 2,5 Juventus 1H Liverpool 1+O2,5 Vincita € 69,18
9ª SESTINA			
Napoli 1 Milan 1 Valencia Goal AZ Alkmaar Goal Atl. Madrid 1 Juventus 1H Vincita € 56,50			

✓ **IL SISTEMA PREVEDE** 9 sestine, senza partite "fisse".

✓ **IL SISTEMA GARANTISCE** almeno una sestina vincente con 2 errori nel pronostico e la vincita di 3 sestine con un solo errore nel pronostico.

✓ **L'IMPORTO VINCENTE** delle sestine va considerato al netto del **BONUS** applicato dai vari concessionari sulle giocate multiple.

12 PARTITE - 6 SESTINE (AMMETTE 0/1/2 ERRORI)

Totale vincita:
640,03 €
(+ bonus)

PARTITE	PRONOSTICO	QUOTA
"IL PARERE DEGLI ESPERTI" A CORREZIONE D'ERRORE		
Fiorentina-Inter	2	2,10
Milan-Sassuolo	1X+Goal	1,90
Manchester Utd.-Everton	1	1,80
Wolverhampton-Tottenham	X2+Over 1,5	1,70
Ath. Bilbao-Eibar	1	1,70
Mainz 05-B. Dortmund	2	1,62
Livorno-Benevento	X2+Over 1,5	1,75
Lorient-Auxerre	1	1,65
Wycombe-Burton	1	2,35
Midtjylland-Aarhus	1	1,60
Standard Liegi-Anderlecht	1	1,90
Lucerna-Basilea	2	1,75

- ✓ **IL SISTEMA PREVEDE** la giocata di 6 sestine, senza "fisse".
- ✓ **IL SISTEMA GARANTISCE** almeno una sestina vincente anche con 2 errori nel pronostico.
- ✓ **L'IMPORTO VINCENTE** delle sestine - tutte ipotizzate con una puntata di 5 euro ciascuna - va considerato al netto del **BONUS** applicato dai vari concessionari sulle giocate multiple.

Sviluppo del sistema (5 euro a ticket)

1ª SESTINA	2ª SESTINA	3ª SESTINA
Fiorentina 2 Milan 1X+Goal Manchester Utd. 1 Wolverhampton X2+O 1,5 Ath. Bilbao 1 Mainz 05 2 Vincita € 100,87	Wolverhampton X2+O 1,5 Ath. Bilbao 1 Mainz 05 2 Midtjylland 1 Standard Liegi 1 Lucerna 2 Vincita € 74,72	Fiorentina 2 Milan 1X+Goal Manchester Utd. 1 Midtjylland 1 Standard Liegi 1 Lucerna 2 Vincita € 114,62
4ª SESTINA	5ª SESTINA	6ª SESTINA
Wolverhampton X2+O 1,5 Ath. Bilbao 1 Mainz 05 2 Livorno X2+O 1,5 Lorient 1 Wycombe 1 Vincita € 95,31	Livorno X2+O 1,5 Lorient 1 Wycombe 1 Midtjylland 1 Standard Liegi 1 Lucerna 2 Vincita € 108,30	Fiorentina 2 Milan 1X+Goal Manchester Utd. 1 Livorno X2+O 1,5 Lorient 1 Wycombe 1 Vincita € 146,20



10 PARTITE - 4 QUARTINE (AMMETTE 0/1/2 ERRORI)

Totale vincita:
119,54 €
(+ bonus)

PARTITE	PRONOSTICO	QUOTA
Trabzonspor-Denizlispor	1	1,55
Oostende-Gent	2	1,55
Charleroi-Cerde Bruges	1	1,45
Beroe S.Z.-Tsarsko Selo Sofia	1	1,55
Arbroath-Dundee Utd.	2	1,70
Stranraer-East Fife	Goal	1,60
Braga-Pacos Ferreira	1	1,40
Amiens-Dijon	Under 2,5	1,65
Saragozza-Santander	1	1,60
Carrarese-Pianese	1	1,65

- ✓ **IL SISTEMA PREVEDE** la messa in gioco di 4 quartine, senza "fisse".
- ✓ **IL SISTEMA GARANTISCE** almeno 2 quartine vincenti con un errore nel pronostico e almeno una quartina vincente con 2 errori.
- ✓ **L'IMPORTO VINCENTE** delle quartine - ipotizzate con una puntata di 10 euro ciascuna - va considerato al netto del **BONUS** applicato dai vari concessionari sulle giocate multiple.

Sviluppo del sistema (5 euro a ticket)

1ª QUARTINA	2ª QUARTINA	3ª QUARTINA	4ª QUARTINA
Trabzonspor 1 Charleroi 1 Arbroath 2 Braga 1 Vincita € 26,75	Oostende 2 Beroe S.Z. 1 Stranraer Goal Amiens Under 2,5 Vincita € 31,71	Trabzonspor 1 Charleroi 1 Saragozza 1 Carrarese 1 Vincita € 29,67	Arbroath 2 Braga 1 Saragozza 1 Carrarese 1 Vincita € 31,42

9 PARTITE - 8 QUARTINE (1 "FISSA" - AMMETTE 0/1/2/3 ERRORI)

Totale vincita:
247,58 €
(+ bonus)

PARTITE	PRONOSTICO	QUOTA
Milan-Sassuolo	1	1,55
Bologna-Atalanta	Goal	1,52
Juventus-Udinese	1+O 2,5	1,78
Liverpool-Watford	1/1	1,55
Chelsea-Bournemouth	Over 2,5	1,40
Ath. Bilbao-Eibar	1	1,70
F. Düsseldorf-RB Lipsia	2+O 1,5	1,55
Lorient-Auxerre	1	1,65
Slavia Sofia-Ludogorets	2	1,55

- ✓ **IL SISTEMA PREVEDE** la messa in gioco di 8 quartine, formate da una partita "fissa" e altre che si alternano a rotazione tra le altre 8 partite facenti parte del sistema.
- ✓ **IL SISTEMA GARANTISCE** almeno una quartina vincente anche con 3 errori nel pronostico; con 2 errori garantisce la vincita di 3 quartine, con un solo errore garantisce la vincita di 5 quartine. Ovviamente è indispensabile centrare la partita "fissa".
- ✓ **L'IMPORTO VINCENTE** delle quartine - tutte ipotizzate con una puntata di 5 euro ciascuna - va considerato al netto del **BONUS** applicato dai vari concessionari sulle giocate multiple.

Sviluppo del sistema (5 euro a ticket)

1ª QUARTINA	2ª QUARTINA	3ª QUARTINA	4ª QUARTINA
Milan 1 Bologna Goal Liverpool 1/1 Slavia Sofia 2 Vincita € 28,30	Milan 1 Bologna Goal Chelsea Over 2,5 F. Düsseldorf 2+O 1,5 Vincita € 25,56	Milan 1 Bologna Goal Ath. Bilbao 1 Lorient 1 Vincita € 33,04	Milan 1 Juventus 1+O 2,5 Liverpool 1/1 F. Düsseldorf 2+O 1,5 Vincita € 33,14
5ª QUARTINA	6ª QUARTINA	7ª QUARTINA	8ª QUARTINA
Milan 1 Juventus 1+O 2,5 Chelsea Over 2,5 Lorient 1 Vincita € 31,87	Milan 1 Juventus 1+O 2,5 Ath. Bilbao 1 Slavia Sofia 2 Vincita € 36,35	Milan 1 Liverpool 1/1 Chelsea Over 2,5 Ath. Bilbao 1 Vincita € 28,59	Milan 1 F. Düsseldorf 2+O 1,5 Lorient 1 Slavia Sofia 2 Vincita € 30,72

Statistiche Totocalcio

Derby della paura tra Genoa e Samp: da segnalare il ritardo del segno «X» da 4 concorsi in casella 2

CASELLE	Prossima schedina		1 X 2								
	CONCORSO	DATA	FREQUENZE			RITARDI			RIPETIZIONI		
	40	14-16/12/2019	1	X	2	1	X	2	1	X	2
1	Napoli	Parma	632	407	395	3	0	1	0	1	0
2	Genoa	Sampdoria	662	356	413	0	4	1	1	0	0
3	Verona	Torino	649	402	384	4	0	3	0	3	0
4	Bologna	Atalanta	705	373	358	1	0	3	0	1	0
5	Juventus	Udinese	674	394	368	1	4	0	0	0	1
6	Milan	Sassuolo	680	394	361	0	4	1	1	0	0
7	Roma	Spal	635	429	373	2	5	0	0	0	2
8	Fiorentina	Inter	648	408	372	4	2	0	0	0	2
9	Cagliari	Lazio	666	384	383	0	2	4	2	0	0
10	Cosenza	Pordenone	626	407	404	1	2	0	0	0	1
11	Cremonese	Perugia	630	430	378	1	3	0	0	0	1
12	Trapani	Pisa	659	399	374	0	2	7	2	0	0
13	Novara	Siena	617	444	375	2	3	0	0	0	2
14	Teramo	Catania	627	390	423	0	3	1	1	0	0

Segni 1 X 2		NELLE COLONNE VINCENTI					
FR	RI	FR	X	RI	FR	2	RI
0	37	571	59	76	53	290	
1	8	313	92	1	100	4	
2	17	35	200	11	266	2	
3	69	5	303	0	311	7	
4	150	9	342	4	311	11	
5	259	0	245	8	233	6	
6	300	1	136	2	127	0	
7	256	18	64	37	52	1	
8	209	8	30	70	19	5	
9	110	4	11	202	11	16	
10	50	57	2	1059	1	1072	
11	16	150	0	1484	0	1484	
12	3	937	0	1484	0	1484	
13	0	1484	0	1484	0	1484	
14	0	1484	0	1484	0	1484	

INTERRUZIONI	
FR	RI
0	37 571
1	0 1484
2	0 1484
3	3 76
4	25 118
5	58 1
6	121 5
7	233 4
8	310 3
9	303 2
10	228 0
11	123 15
12	39 101
13	4 396

Totocalcio CONCORSO 40 DEL 14-16/12/2019						
IL PRONOSTICO DI TS						
	PICCHETTO TECNICO			MOLTO PROBABILI	POSSIBILI	POCO PROBABILI
	% 1	% X	% 2			
1	65	27	8	1	X	2
2	33	37	30	X12		
3	25	46	29	X	2	1
4	15	32	53	2	X	1
5	73	22	5	1	X2	
6	60	29	11	1	X	2
7	69	25	6	1	X	2
8	17	39	44	2X		1
9	14	33	53	2	X	1
10	30	45	25	X	1	2
11	37	40	23	X1	2	
12	36	41	23	X1	2	
13	34	38	28	X12		
14	17	44	39	X2		1

LA SCHEDINA SCOMPOSTA

TUTTI I 27 GRUPPI

1 ^a TERZINA	2 ^a TERZINA	3 ^a TERZINA	CINQUINA
1 NAPOLI PARMA	4 BOLOGNA ATALANTA	7 ROMA SPAL	10 COSENZA PORDENONE
2 GENOA SAMPDORIA	5 JUVENTUS UDINESE	8 FIORENTINA INTER	11 CREMONESE PERUGIA
3 VERONA TORINO	6 MILAN SASSUOLO	9 CAGLIARI LAZIO	12 TRAPANI PISA
RITARDI		RITARDI	
FREQUENZE		FREQUENZE	
RITARDI		RITARDI	
FREQUENZE		FREQUENZE	
RITARDI		RITARDI	
FREQUENZE		FREQUENZE	
RITARDI		RITARDI	
FREQUENZE		FREQUENZE	

COME SI LEGGONO LE TABELLE

I SEGNI 1X2 CASELLA PER CASELLA

Frequenze: indica quante volte è uscito il segno nella relativa casella (da quando il Totocalcio è stato portato a 14 segni).

Ritardi: indica da quanti concorsi non esce quel determinato segno nella relativa casella.

Ripetizioni: indica quante volte il segno si è ripetuto consecutivamente nella casella.

I numeri evidenziati con i pallini indicano i maggiori ritardi dei segni nelle rispettive caselle e in alcuni casi possono fornire situazioni interessanti dal punto di vista logico-statistico in riferimento alle partite inserite nella prossima schedina.

I SEGNI 1X2 NELLE COLONNE VINCENTI

Indica il numero di segni «1», di segni «X» e di segni «2» usciti nella colonna vincente. Di ciascun segno vengono indicati: frequenza (ovvero quante volte è uscita una colonna vincente con quel determinato numero di segni) e ritardo (ovvero da quanti concorsi non esce una colonna vincente con quel determinato numero di segni).

INTERRUZIONI

Indica la quantità dei cambiamenti di segno nella colonna vincente. L'interruzione ci ha quando in due caselle consecutive ci sono due segni diversi (es. «1» nella prima casella e «X» o «2» nella seconda).

Hit Parade

LE 30 FORMULE PIÙ FREQUENTI

1 X 2	FR	RT	1 X 2	FR	RT	1 X 2	FR	RT
6 4 4	84	22	8 2 4	44	11	6 2 6	22	13
6 5 3	65	21	9 3 2	41	78	4 3 7	17	9
5 4 5	62	46	5 3 6	39	0	4 6 4	17	49
7 4 3	61	25	4 5 5	38	24	8 1 5	16	42
7 3 4	56	26	5 6 3	38	7	8 5 1	16	8
8 4 2	56	218	7 2 5	38	18	9 4 1	16	4
6 3 5	55	6	6 6 2	37	2	10 2 2	16	155
8 3 3	55	66	9 2 3	30	28	7 6 1	15	59
5 5 4	48	30	4 4 6	24	74	10 1 3	15	57
7 5 2	45	75	5 7 2	24	88	9 1 4	14	118

LE FAVORITE

6-5-3
6-4-4
7-4-3

ALTERNATIVE

6-6-2
5-6-3

DA ESCLUDERE

4-3-7

LE 30 FORMULE PIÙ FREQUENTI

Le formule indicano la quantità di segni 1, X, 2 nella colonna vincente (a prescindere dalla posizione in cui sono usciti). Esempio: la 7-3-4 sta ad indicare una formula di 7 segni «1», 3 segni «X» e 4 segni «2». Per ognuna sono indicati: la frequenza (quante volte è uscita) e il ritardo (da quanti concorsi non esce).



È una 16ª giornata di Serie A quanto mai interessante, quella di questo weekend: sabato sera va in scena il Derby della Lanterna Genoa-Sampdoria (curiosamente in programma anche nel campionato "Primavera", ma a campi invertiti), mentre domenica sera c'è Fiorentina-Inter al "Franchi". Chiusura con un "Monday night" tutto da seguire: Cagliari-Lazio.

Guarda & Vinci

Terzina base		Quota 4,50
VEN 21:00	Chievo Juve Stabia	1
SAB 18:00	Napoli Parma	1+ 0 2,5
SAB 18:30	Fortuna Düsseldorf RB Lipsia	2+ 0 1,5
Cinquina completa		Quota 16,40
DOM 15:00	Milan Sassuolo	1+ 0 1,5
DOM 20:45	Fiorentina Inter	2

CANALI TV ISTRUZIONI PER L'USO



Le piattaforme che trasmettono le partite di calcio in diretta, di serie A e B o dei maggiori campionati esteri, da quest'anno sono esclusivamente due: **Sky Sport** e **DAZN**, la nuova piattaforma in streaming online di proprietà di Perform Group. Sky è l'emittente satellitare italiana, ma dal marzo 2018 è presente anche sul digitale terrestre grazie all'accordo con Mediaset, che riguarda soprattutto uno scambio di contenuti e di canali tra i 2 fornitori, ma significa - per Sky - anche la possibilità di raggiungere gli utenti non solo più tramite la parabola ma anche con il digitale terrestre, e diventare così appetibile anche per chi non vuole o non può installare una parabola o utilizzare la fibra ottica. Sky prevede 2 tipi di abbonamenti sportivi, il pacchetto "Sport" e quello "Calcio", con i quali è possibile seguire in esclusiva il 70% delle gare di serie A, più la Champions League, l'Europa League, la Premier League inglese, o la Bundesliga tedesca. Su DAZN - accessibile anche tramite le vecchie tessere Mediaset o la nuovissima piattaforma SkyQ - è invece possibile vedere in streaming il 30% delle gare di serie A, tutta la serie B, la Liga spagnola e la Ligue 1 francese. La serie C continua invece ad andare in onda su **Rai Sport**.

LIVERPOOL WATFORD

SABATO ore 13:30
17ª GIORNATA PR. LEAGUE



WOLFSBURG B. M'GLADBACH

DOMENICA ore 15:30
15ª GIORNATA BUNDESLIGA



FIorentina Inter

DOMENICA ore 20:45
16ª GIORNATA SERIE A



Serie A: Genoa-Sampdoria e Fiorentina-Inter nella 16ª

Ore	VENERDÌ 13 DICEMBRE	Canale TV
14.30	Sampdoria-Genoa (Campionato Primavera)	SPORTITALIA
20.30	Hoffenheim-Augsburg	SKY SPORT FOOTBALL
21.00	Chievo-Juve Stabia	RAI SPORT e DAZN
Ore	SABATO 14 DICEMBRE	Canale TV
11.00	Fiorentina-Cagliari (Campionato Primavera)	SPORTITALIA
13.00	Inter-Sassuolo (Campionato Primavera)	SPORTITALIA
13.30	Liverpool-Watford	SKY SPORT UNO
15.00	Brescia-Lecce	SKY SPORT SERIE A
15.00	Ascoli-Cittadella	DAZN e DAZN1
15.00	Frosinone-Pescara	DAZN
15.00	Venezia-Spezia	DAZN
15.00	V. Entella-Empoli	DAZN
15.30	Bayern Monaco-Werder Breme	SKY SPORT UNO
16.00	Chelsea-Bournemouth	SKY SPORT FOOTBALL
16.00	Real Sociedad-Barcellona	DAZN
18.00	Napoli-Parma	SKY SPORT SERIE A
18.00	Livorno-Benevento	DAZN
18.30	Southampton-West Ham	SKY SPORT FOOTBALL
18.30	F. Dusseldorf-RB Lipsia	SKY SPORT ARENA
20.45	Genoa-Sampdoria	DAZN e DAZN1
21.00	Atl. Madrid-Osasuna	DAZN
Ore	DOMENICA 15 DICEMBRE	Canale TV
12.00	Roma-Juventus (Campionato Primavera)	SPORTITALIA
12.30	Verona-Torino	DAZN e DAZN1
12.30	Fiorentina-Inter (Serie A femminile)	SKY SPORT UNO
15.00	DIRETTA GOAL SERIE A	SKY SPORT
15.00	Juventus-Udinese	SKY SPORT SERIE A
15.00	Milan-Sassuolo	SKY SPORT
15.00	Bologna-Atalanta	DAZN e DAZN1
15.00	Cosenza-Pordenone	DAZN
15.00	Cremonese-Perugia	DAZN
15.30	Wolfsburg-B. M'Gladbach	SKY SPORT
17.30	Arsenal-Manchester City	SKY SPORT
18.00	Roma-Spal	SKY SPORT SERIE A
18.00	Schalke 04-E. Francoforte	SKY SPORT
20.45	Fiorentina-Inter	SKY SPORT SERIE A
21.00	Salernitana-Crotone	DAZN
21.00	St. Etienne-Paris SG	DAZN
21.00	Valencia-Real Madrid	DAZN
Ore	LUNEDÌ 16 DICEMBRE	Canale TV
20.45	Cagliari-Lazio	SKY SPORT SERIE A
20.45	Crystal Palace-Brighton	SKY SPORT
21.00	Trapani-Pisa	DAZN


GENOA SAMPDORIA

SABATO ore 20:45
16ª GIORNATA SERIE A



ARSENAL MANCHESTER CITY

DOMENICA ore 17:30
17ª GIORNATA PR. LEAGUE



CAGLIARI LAZIO

LUNEDÌ ore 20:45
16ª GIORNATA SERIE A





TUTTI I CAMPIONATI

DATA	ORA	INCONTRI	QUOTE			PRONOSTICI		
			1	X	2	1X2	U/O	
ITALIA A								
14/12	15:00	Brescia Lecce	2.07	3.50	3.38	X	U	
14/12	18:00	Napoli Parma	1.32	5.12	9.00	1	0	
14/12	20:45	Genoa Sampdoria	2.78	3.15	2.57	X	U	
15/12	12:30	Verona Torino	2.73	3.15	2.62	2	U	
15/12	15:00	Bologna Atalanta	3.58	3.75	1.92	2	0	
15/12	15:00	Juventus Udinese	1.25	5.42	12.17	1	0	
15/12	15:00	Milan Sassuolo	1.58	4.24	5.03	1	0	
15/12	18:00	Roma Spal	1.28	5.17	11.17	1	0	
15/12	20:45	Fiorentina Inter	3.42	3.43	2.08	2	U	
16/12	20:45	Cagliari Lazio	4.04	3.83	1.81	2	0	
ITALIA B								
13/12	21:00	Chievo Juve Stabia	1.61	3.60	6.00	1	0	
14/12	15:00	Ascoli Cittadella	2.62	3.10	2.75	1	0	
14/12	15:00	Frosinone Pescara	1.70	3.50	5.25	1	0	
14/12	15:00	Venezia Spezia	2.40	3.20	3.00	X	U	
14/12	15:00	Virtus Entella Empoli	2.45	3.00	3.10	1	U	
14/12	18:00	Livorno Benevento	3.40	3.20	2.20	2	0	
15/12	15:00	Cosenza Pordenone	2.25	3.20	3.30	X	U	
15/12	15:00	Cremonese Perugia	2.20	3.00	3.60	1	U	
15/12	21:00	Salernitana Crotone	3.00	3.10	2.45	X	U	
16/12	21:00	Trapani Pisa	2.50	3.00	3.00	X	U	
ITALIA C girone A								
14/12	20:45	Carrarese Pianese	1.70	3.45	4.95	1	0	
15/12	15:00	Alessandria Pro Vercelli	2.05	3.10	3.70	1	U	
15/12	15:00	Giana Erminio Pro Patria	2.95	3.00	2.45	2	0	
15/12	15:00	Novara Siena	2.30	3.05	3.15	X	U	
15/12	15:00	Olbia Juventus B	2.65	2.95	2.75	2	U	
15/12	15:00	Renate Arezzo	2.05	3.10	3.45	1	0	
15/12	17:30	Como AlbinoLefte	2.10	3.05	3.60	1	U	
15/12	17:30	Gozzano Pergolettese	2.00	3.15	3.80	X	U	
15/12	17:30	Pistoiese Lecco	2.05	3.10	3.70	X	U	
15/12	17:30	Pontedera Monza	3.95	3.30	1.90	2	0	
ITALIA C girone B								
14/12	20:45	Modena Ravenna	1.68	3.45	5.10	1	U	
15/12	15:00	Arzignano Cesena	2.75	3.00	2.60	2	U	
15/12	15:00	FeralpiSalò Vis Pesaro	1.78	3.35	4.50	1	U	
15/12	15:00	Gubbio Fermana	2.30	3.05	3.15	X	U	
15/12	15:00	Rimini Triestina	3.10	3.10	2.30	2	0	
15/12	15:00	Sudtirolo Piacenza	2.05	3.15	3.60	X	U	
15/12	17:30	Carpi Sambenedettese	1.80	3.40	4.30	1	0	
15/12	17:30	Fano Alma Juve Virtus Verona	2.95	3.05	2.40	X	U	
15/12	17:30	Imolese LR Vicenza	3.90	3.20	1.95	2	U	
16/12	20:45	Reggiana Padova	2.20	3.10	3.30	1	0	
ITALIA C girone C								
14/12	20:45	Cavese Ternana	2.95	3.05	2.40	X	U	
15/12	15:00	Rende Rieti	2.25	3.15	3.15	X	U	
15/12	15:00	Teramo Catania	2.50	2.95	2.90	X	U	
15/12	15:00	Viterbese Virtus Francavilla	2.35	3.10	3.00	1	0	
15/12	17:30	Bisceglie Vibonese	2.50	3.00	2.85	2	U	
15/12	17:30	Casertana Bari	3.05	2.95	2.40	2	0	
15/12	17:30	Catanzaro Picerno	1.65	3.45	5.35	1	U	
15/12	17:30	Monopoli Avellino	1.85	3.35	4.15	X	U	
15/12	17:30	Potenza Paganese	1.57	3.55	6.15	1	0	
15/12	17:30	Sicula Leonzio Reggina	5.25	3.50	1.65	2	0	
AUSTRIA 1								
14/12	17:00	Admira Wacker Rapid Vienna	4.50	3.75	1.72	2	0	
14/12	17:00	Hartberg RB Salisburgo	15.00	9.00	1.12	2	0	
14/12	17:00	St Polten Altlach	2.50	3.40	2.70	X	U	
15/12	14:30	Austria Vienna Wolfsberger	3.40	3.75	2.00	1	0	
15/12	14:30	Swarovski Tirol Wattens Mattersburg	2.05	3.60	3.40	X	U	
15/12	17:00	LASK Linz Sturm Graz	1.44	4.20	7.50	1	U	
BELGIO 1								
13/12	20:30	Kortrijk Mouscron	2.05	3.70	3.35	X	U	
14/12	18:00	Anversa Eupen	1.39	4.83	7.50	1	0	
14/12	20:00	Charleroi Cercle Bruges	1.44	4.63	6.38	1	0	
14/12	20:00	Zulte Waregem St Truiden	1.89	3.83	3.75	1	U	
14/12	20:30	Genk Waasland Beveren	1.22	6.50	11.25	1	0	
15/12	14:30	Standard Liegi Anderlecht	1.92	3.65	3.77	1	0	
15/12	18:00	Club Bruges Mechelen	1.19	6.88	14.00	1	0	
15/12	20:00	Oostende Gent	5.75	4.50	1.51	2	0	
BELGIO 2								
13/12	20:30	Roeselare OH Leuven	3.77	3.57	1.83	2	0	
14/12	17:00	Excelsior Virton Lommel Utd	1.50	4.03	5.58	1	0	
14/12	20:30	Westerlo Beerschot	2.33	3.28	2.78	X	U	
15/12	16:00	Union St Gilloise Lokeren	1.67	3.77	4.36	1	0	
BULGARIA								
13/12	16:00	Etar Veliko Tarnovo Botev Vratsa	1.80	3.52	3.90	1	0	
14/12	11:00	Beroe Stara Zagora Tsarsko Selo	1.57	3.80	5.00	1	0	
14/12	13:15	Cherno More Varna Arda	1.85	3.58	3.65	1	U	
14/12	15:30	CSKA Sofia Dunav Ruse	1.16	6.45	13.50	1	U	
15/12	11:00	Vitosha Bistritsa Botev Plovdiv	4.52	3.48	1.70	2	0	
15/12	13:15	Lokomotiv Plovdiv Levski Sofia	2.70	3.30	2.38	X	U	
15/12	15:30	Slavia Sofia Ludogorets	5.75	3.53	1.56	2	U	
CROAZIA								
13/12	18:00	HNK Gorica Inter Zapresic	1.46	3.95	6.60	1	0	
14/12	15:00	Rijeka Varazdin	1.16	6.30	14.25	1	0	
14/12	17:30	Dinamo Zagabria Lokomotiva Zagabria	1.16	6.00	16.75	1	U	
15/12	15:00	Osijek Slaven Belupo	1.40	4.15	7.50	1	U	
15/12	17:30	Hajduk Spalato Istra 1961	1.19	5.70	13.25	1	0	
DANIMARCA 1								
13/12	19:00	AaB Aalborg Nordsjaelland	2.03	3.70	3.33	1	0	
15/12	12:00	Horsens Sonderjyske	2.58	3.32	2.68	X	U	
15/12	14:00	Lynby Silkeborg	1.87	3.82	3.73	1	0	
15/12	14:00	Randers Esbjerg	1.73	3.78	4.59	1	0	
15/12	16:00	Brondby Hobro	1.41	4.50	7.50	1	0	
15/12	18:00	Midtjylland AGF Aarhus	1.57	3.90	5.90	1	U	
16/12	19:00	FC Copenhagen OB Odense	1.57	4.15	5.38	1	0	



TUTTI I CAMPIONATI

DATA	ORA	INCONTRI	QUOTE			PRONOSTICI		
			1	X	2	1X2	U/O	
FRANCIA 1								
13/12	20:45	Lille Montpellier	1.88	3.35	4.28	1	U	
14/12	17:30	Metz Marsiglia	4.11	3.57	1.85	2	0	
14/12	20:00	Amiens Dijon	2.08	3.22	3.63	X	U	
14/12	20:00	Angers Monaco	3.07	3.52	2.22	2	0	
14/12	20:00	Brest Nizza	2.62	3.23	2.73	X	U	
14/12	20:00	Nimes Nantes	3.00	3.12	2.47	2	U	
14/12	20:00	Tolosa Reims	2.92	3.17	2.48	X	U	
15/12	15:00	Bordeaux Strasburgo	2.22	3.17	3.38	1	0	
15/12	17:00	Lione Rennes	1.70	3.78	4.67	1	0	
15/12	21:00	St Etienne Paris Saint Germain	7.33	4.39	1.43	2	0	
FRANCIA 2								
13/12	20:00	Chambly Niort	2.18	2.90	3.72	X	U	
13/12	20:00	Clermont Le Havre	2.25	2.98	3.42	X	U	
13/12	20:00	Le Mans Orleans	2.32	3.17	3.05	1	0	
13/12	20:00	Lorient Auxerre	1.69	3.28	5.57	1	0	
13/12	20:00	Nancy Chateauroux	1.66	3.33	5.75	1	U	
13/12	20:00	Rodez Caen	2.83	2.78	2.78	2	0	
13/12	20:00	Sochaux Grenoble	2.12	3.02	3.72	1	U	
13/12	20:00	Valenciennes Paris FC	2.23	2.93	3.52	1	U	
14/12	15:00	AC Ajaccio Lens	2.87	2.88	2.66	X	U	
16/12	20:45	Guingamp Troyes	2.40	2.97	3.15	X	U	
FRANCIA 3								
13/12	18:00	Dunkerque Boulogne	1.85	3.15	4.25	1	U	
13/12	20:00	Bourg en Bresse Cholet	2.00	3.10	3.80	X	U	
13/12	20:00	Creteil Concarneau	1.90	3.05	4.25	1	0	
13/12	20:00	GFC Ajaccio Beziers	2.25	3.00	3.15	X	U	
13/12	20:00	Laval Avranches	2.05	3.00	3.60	1	U	
13/12	20:00	Red Star Quevilly Rouen	1.85	3.05	4.25	1	0	
13/12	20:00	Tolone Lyon Duchere	3.20	2.95	2.25	2	U	
13/12	20:00	Villefranche Bastia Borgo	1.65	3.35	5.50	1	0	
14/12	19:00	Pau Le Puy	1.55	3.50	6.25	1	0	
GALLES								
13/12	20:45	Caernarfon Town Airbus UK	2.03	3.60	3.02	1	0	
13/12	20:45	Cefn Druids Connah's Quay	2.97	3.38	2.13	2	U	
13/12	21:00	Barry Town The New Saints	4.41	3.82	1.62	2	0	
14/12	15:30	Bala Town Penybont				1	0	
14/12	15:30	Cardiff MU Aberystwyth Town	1.51	4.22	4.92	1	0	
14/12	15:30	Newtown Carmarthen Town	1.80	3.62	3.67	1	U	
GERMANIA 1								
13/12	20:30	Hoffenheim Augsburg	1.83	3.75	4.07	1	0	
14/12	15:30	Bayern Monaco Werder Brema	1.13	8.67	16.00	1	0	
14/12	15:30	Colonia Bayer Leverkusen	4.00	3.75	1.83	2	0	
14/12	15:30	Hertha Berlino Friburgo	2.05	3.55	3.45	X	U	
14/12	15:30	Mainz Borussia Dortmund	5.00	4.13	1.61	2	0	
14/12	15:30	Paderborn Union Berlino	2.78	3.58	2.35	X	U	
14/12	18:30	Fortuna Dusseldorf RB Lipsia	6.42	4.83	1.42	2	0	
15/12	15:30	Wolfsburg Bor Monchengladbach	2.56	3.43	2.64	2	U	
15/12	18:00	Schalke 04 Eintracht Francoforte	1.99	3.62	3.53	1	0	
GERMANIA 2								
13/12	18:30	Bochum Hannover	2.45	3.52	2.66	2	0	
13/12	18:30	Erzgebirge Aue Jahn Regensburg	2.27	3.55	2.88	X	U	
14/12	13:00	Heidenheim Arminia Bielefeld	2.75	3.63	2.38	X	U	
14/12	13:00	Karlsruher Greuther Furth	2.02	3.50	3.50	1	0	
14/12	13:00	St Pauli Wehen Wiesbaden	1.76	3.75	4.33	1	0	
15/12	13:30	Norimberga Holstein Kiel	2.35	3.60	2.75	X	U	
15/12	13:30	Osnabruck Dynamo Dresda	1.86	3.58	4.05	1	U	
15/12	13:30	Sandhausen Amburgo	3.73	3.55	1.92	2	0	
16/12	20:30	Darmstadt Stoccarda	3.50	3.60	1.98	2	U	
GERMANIA 3								
13/12	19:00	Preussen Munster Magdeburgo	3.35	3.70	1.95	2	0	
14/12	14:00	Bayern Monaco II Kaiserslautern	2.67	3.58	2.32	X	U	
14/12	14:00	Eintracht Braunschweig Meppen	1.95	3.57	3.43	1	0	
14/12	14:00	Hallescher Wurzbürger Kickers	1.81	3.53	4.03	1	0	
14/12	14:00	Hansa Rostock Chemnitz	1.69	3.70	4.48	1	U	
14/12	14:00	Viktoria Colonia Uerdingen	2.48	3.48	2.55	X	U	



TUTTI I CAMPIONATI

QUOTE

PRONOSTICI

DATA	ORA	INCONTRI		1	X	2	1X2	U/O
INGHILTERRA 3								
14/12	16:00	Accrington	Portsmouth	3.63	3.45	2.02	2	0
14/12	16:00	Fleetwood Town	Gillingham	1.73	3.55	5.00	1	0
14/12	16:00	Ipswich	Bristol Rovers	1.75	3.70	4.63	1	0
14/12	16:00	Lincoln City	Tranmere	1.80	3.50	4.63	X	U
14/12	16:00	Milton Keynes Dons	Oxford Utd	3.77	3.65	1.91	2	0
14/12	16:00	Peterborough	Bolton	1.41	4.50	8.00	1	0
14/12	16:00	Shrewsbury	Coventry	2.52	3.27	2.81	X	U
14/12	16:00	Southend	Rotherham	6.25	4.13	1.52	2	0
14/12	16:00	Sunderland	Blackpool	1.89	3.40	4.25	1	U
14/12	16:00	Wimbledon	Doncaster	3.80	3.35	2.02	2	0
14/12	16:00	Wycombe	Burton Albion	2.45	3.28	2.94	1	0

DATA	ORA	INCONTRI		1	X	2	1X2	U/O
INGHILTERRA 4								
14/12	16:00	Carlisle	Grimsby	2.17	3.40	3.33	X	U
14/12	16:00	Cheltenham	Cambridge Utd	2.13	3.40	3.40	1	U
14/12	16:00	Crawley Town	Port Vale	2.50	3.23	2.88	2	0
14/12	16:00	Crewe	Mansfield	2.05	3.40	3.55	1	0
14/12	16:00	Leyton Orient	Bradford	3.05	3.30	2.33	2	0
14/12	16:00	Newport County	Stevenage	1.83	3.40	4.63	1	U
14/12	16:00	Northampton	Forest Green	2.27	3.27	3.20	1	U
14/12	16:00	Plymouth	Morecambe	1.58	4.00	5.75	1	0
14/12	16:00	Salford City	Exeter	2.70	3.30	2.60	2	U
14/12	16:00	Scunthorpe	Colchester	2.38	3.23	3.05	X	U
14/12	16:00	Swindon Town	Oldham	1.65	3.85	5.13	1	0
14/12	16:00	Walsall	Macclesfield				X	U

DATA	ORA	INCONTRI		1	X	2	1X2	U/O
INGHILTERRA 5								
14/12	14:00	Maccabi Tel Aviv	Sektzya Ness Ziona	1.13	6.75	14.50	1	0
14/12	16:30	Hapoel Kiryat Shmona	Bnei Yehuda	2.66	3.10	2.48	2	U
14/12	17:30	Hapoel Haifa	Hapoel Kfar Saba	1.65	3.58	4.60	1	U
14/12	18:50	Hapoel Raanana	Maccabi Haifa	10.75	4.95	1.25	2	0
15/12	18:00	Ashdod	Hapoel Hadera	2.04	3.17	3.35	X	U
15/12	19:15	Maccabi Netanya	Hapoel Tel Aviv	2.08	3.15	3.27	1	U
16/12	19:15	Hapoel Beer Sheva	Beitar Gerusalemme	2.29	3.15	2.88	1	U

DATA	ORA	INCONTRI		1	X	2	1X2	U/O
IRLANDA DEL NORD								
14/12	16:00	Ballymena Utd	Dungannon Swifts	1.80	3.80	3.60	1	0
14/12	16:00	Cliftonville	Carrick Rangers	1.40	4.50	6.50	1	0
14/12	16:00	Glentoran	Crusaders	2.87	3.75	2.10	2	0
14/12	16:00	Institute	Glenavon	3.25	3.80	1.90	X	U
14/12	16:00	Larne	Coleraine	2.50	3.60	2.40	2	U
14/12	16:00	Warrenpoint Town	Linfield	17.00	9.00	1.08	2	0

DATA	ORA	INCONTRI		1	X	2	1X2	U/O
OLANDA 1								
13/12	20:00	Heerenveen	Willem II	2.11	3.65	3.25	1	0
14/12	18:30	ADO Den Haag	Groningen	3.03	3.47	2.25	X	U
14/12	19:45	Fortuna Sittard	RKC Waalwijk	2.13	3.80	3.03	1	0
14/12	19:45	VVV Venlo	PEC Zwolle	2.13	3.68	3.10	X	U
14/12	20:45	Twente	Vitesse	3.00	3.78	2.15	2	0
15/12	12:15	Emmen	Sparta Rotterdam	2.68	3.77	2.37	X	U
15/12	14:30	Feyenoord	PSV Eindhoven	2.48	3.75	2.55	1	0
15/12	16:45	AZ Alkmaar	Ajax	3.35	3.83	1.98	2	0
15/12	16:45	Heracles	Utrecht	2.63	3.73	2.41	1	U

DATA	ORA	INCONTRI		1	X	2	1X2	U/O
OLANDA 2								
13/12	20:00	Cambuur	Jong Ajax	2.08	3.63	3.23	1	0
13/12	20:00	De Graafschap	Telstar	1.43	5.05	6.00	1	U
13/12	20:00	Helmond Sport	Go Ahead Eagles	4.80	4.15	1.61	2	0
13/12	20:00	Jong PSV	Dordrecht	1.95	3.75	3.42	1	0
13/12	20:00	Jong Utrecht	FC Eindhoven	2.07	3.60	3.25	X	U
13/12	20:00	MAC Breda	Den Bosch	1.58	4.15	5.13	1	0
13/12	20:00	NEC Nijmegen	Almere City	1.81	3.90	3.80	1	0
13/12	20:00	Roda JC	Jong AZ	1.73	4.00	4.12	1	U
13/12	20:00	TOP Oss	Excelsior	3.13	3.60	2.13	2	0
13/12	20:00	Volendam	MVV Maastricht	1.58	4.15	5.03	1	0

DATA	ORA	INCONTRI		1	X	2	1X2	U/O
POLONIA 1								
13/12	18:00	Arka Gdynia	Zaglebie Lubin	2.55	3.20	2.73	X	U
13/12	20:30	Wisla Cracovia	Pogon Szczecin	3.63	3.40	2.00	2	U
14/12	15:00	Rakow Czesochowa	Gornik Zabrze	2.00	3.40	3.63	X	U
14/12	17:30	Slask Wroclaw	Lech Poznan	2.25	3.23	3.15	1	0
14/12	20:00	Legia Varsavia	Wisla Plock	1.26	5.50	9.75	1	0
15/12	12:30	Piast Gliwice	LKS Lodz	1.75	3.73	4.38	1	0
15/12	15:00	Korona Kielce	Cracovia Krakow	2.95	3.15	2.38	2	U
15/12	17:30	Jagiellonia Bialystok	Lechia Gdansk	2.30	3.27	3.05	1	U

DATA	ORA	INCONTRI		1	X	2	1X2	U/O
PORTOGALLO 1								
13/12	21:30	Portimonense	Rio Ave	2.70	3.20	2.61	X	U
14/12	16:30	Maritimo	Boavista	2.52	2.98	2.98	X	U
14/12	19:00	Benfica	Famalicao	1.22	6.58	10.83	1	0
14/12	21:30	Vitoria Setubal	Aves	1.98	3.30	3.85	1	U
15/12	16:00	Moreirense	Belenenses	2.05	3.30	3.60	X	U
15/12	18:30	Gil Vicente	Vitoria Guimaraes	3.73	3.45	1.98	2	U
15/12	21:00	Braga	Pacos Ferreira	1.38	4.50	8.25	1	U
16/12	20:00	Santa Clara	Sporting Lisbona	4.10	3.50	1.86	2	0
16/12	21:15	Porto	Tondela	1.18	6.83	13.67	1	0

DATA	ORA	INCONTRI		1	X	2	1X2	U/O
PORTOGALLO 2								
13/12	16:00	Academico Viseu	Cova da Piedade	1.75	3.60	4.75	1	U
13/12	18:15	Porto B	Chaves	2.75	3.30	2.45	2	U
13/12	19:00	Benfica B	Varzim	2.40	3.25	2.90	2	U
14/12	12:00	Estoril	Nacional	2.20	3.40	3.20	1	0
14/12	16:00	Casa Pia	Mafra	3.40	3.40	2.15	2	0
14/12	18:15	Vilafranquense	Leixoes	3.75	3.50	2.00	X	U
15/12	12:15	Oliveirense	Penafiel	2.37	3.25	3.00	X	U
15/12	16:00	Feirense	Feirense	2.05	3.30	3.60	1	0
15/12	16:00	Sporting Covilha	Academica	2.40	3.20	3.00	1	U

DATA	ORA	INCONTRI		1	X	2	1X2	U/O
REPUBBLICA CECA								
13/12	18:00	Mlada Boleslav	Jablonec	2.10	3.43	3.20	X	U
14/12	14:30	Pribram	Slovacko	2.72	3.17	2.52	2	U
14/12	14:30	Sigma Olomouc	Bohemians 1905	1.73	3.53	4.55	1	U
14/12	14:30	Slovan Liberec	Karvina	1.45	3.87	7.50	1	0
14/12	14:30	Zlín	Opava	1.83	3.53	3.97	1	U
14/12	17:00	Banik Ostrava	Sparta Praga	3.13	3.47	2.12	X	U
15/12	14:30	Viktoria Plzen	Teplice	1.35	4.52	9.00	1	0
15/12	17:00	Slavia Praga	Ceske Budejovice	1.16	7.08	12.00	1	0



TUTTI I CAMPIONATI

QUOTE

PRONOSTICI

DATA	ORA	INCONTRI		1	X	2	1X2	U/O
ROMANIA								
13/12	19:30	Dinamo Bucarest	Sepsi Sfantu Gheorghe	1.63	3.60	5.75	1	U
14/12	12:00	Academica Clinceni	Botosani	3.38	3.30	2.14	1	0
14/12	14:00	Politehnica Iasi	Gaz Metan Medias	2.80	3.15	2.52	X	U
14/12	19:00	Universitatea Craiova	Voluntari	1.34	4.67	9.50	1	0
15/12	17:00	Chindia Targoviste	Hermannstadt	2.55	3.10	2.83	1	0
15/12	19:30	Viitorul Constanta	FCSB Steaua Bucarest	2.70	3.15	2.63	2	U
16/12	19:00	CFR Cluj	Astra Giurgiu	1.58	3.58	6.38	1	U

DATA	ORA	INCONTRI		1	X	2	1X2	U/O
SCOZIA 1								
14/12	16:00	Aberdeen	Hamilton Academical	1.44	4.50	6.50	1	0
14/12	16:00	Hearts	St Johnstone	1.83	3.50	4.33	1	0
14/12	16:00	Ross County	Kilmarnock	2.80	3.40	2.40	X	U
14/12	16:00	St Mirren	Livingston	2.45	3.30	2.80	1	U
15/12	13:00	Motherwell	Rangers	7.00	4.75	1.40	2	0
15/12	16:00	Celtic	Hibernian	1.20	7.00	11.00	1	0

DATA	ORA	INCONTRI		1	X	2	1X2	U/O
SCOZIA 2								
14/12	16:00	Arbroath	Dundee Utd	3.70	3.52	1.83	2	0
14/12	16:00	Ayr Utd	Alloa Athletic	1.72	3.63	4.05	1	0
14/12	16:00	Dundee FC	Dunfermline	2.30	3.45	2.65	X	U
14/12	16:00	Morton	Queen of the South	2.26	3.52	2.66	1	U
14/12	16:00	Partick Thistle	Inverness	2.75	3.45	2.24	2	0

DATA	ORA	INCONTRI		1	X	2	1X2	U/O
SCOZIA 3								
14/12	16:00	Airdrieonians	Peterhead					

ICE[®]
LONDON

4 - 6 February 2020
ExCeL London, UK



Leap Into The Future.

INTO THE FUTURE
ICE LONDON, UK
4 - 6 FEB 2020
ICE
ICE LONDON, UK
#INTOTHEFUTURE